はしがき

平成28年度の県税収入は、前年度比0.9%減、約10億円減の約1,095 億円となりました。

個人県民税については、平成28年上半期の円高の影響により配当割が減少し、 前年度比1.9%(約5億円)の減収となりました。

また、法人二税については、事業税の税率引上げ影響の通年化により、前年度比 6.0%(約18億円)の増収となり、地方消費税については、税率引上げ影響の 平準化により、前年度比7.8%(約17億円)の減収となりました。

核燃料税については、価額割の皆減、搬出促進割の新設により、前年度比7.0% (約5億円)の減収となりました。

収入率については、前年度を0.2ポイント上回る98.4%となりました。個人県民税について、特別徴収義務者の強制指定の開始および福井県地方税滞納整理機構の徴収強化により、前年度を0.7ポイント上回る94.8%となりました。また、個人事業税、不動産取得税、自動車税について、福井県税事務所および嶺南振興局税務部の徴収強化により、それぞれ前年度比0.5ポイント、1.2ポイント、0.2ポイント上回り、96.6%、97.1%、98.8%となりました。本書は平成28年度の賦課徴収状況の実績を中心に、関係資料を取りまとめたものです。本書を通じて県税に対する理解を深めていただければ幸いに存じます。

平成29年11月

福井県総務部税務課

目 次

第一	l 則	大 政	
1	4	成28年度一般会計歳入歳出予算額および決算額	
	(1)	歳 入	
	(2)	歳 出	1
2	<u> </u>	般会計歳入歳出決算額累年比較	
	(1)	歳 入	2
	(2)	歳 出	2
3	県	税・地方譲与税収入額と基準財政収入額との比較	3
4	地	方譲与税	
	(1)	地方道路讓与税	4
	(2)	石油ガス譲与税	4
	(3)	航空機燃料譲与税	4
	(4)	地方揮発油譲与税	4
	(5)	地方法人特別讓与税	5
5	交	付金等に関する調	
	(1)	ゴルフ場利用税市町交付金	6
	(2)	自動車取得税市町交付金	7
	(3)	個人県民税徴収取扱費市町交付金	8
	(4)	利子等に係る県民税市町交付金	9
	(5)	配当に係る県民税市町交付金1	0
	(6)	株式等の譲渡所得に係る県民税市町交付金1	1
	(7)	地方消費税市町交付金1	2
第 2	2	· 收入	
1	景	気の動向と県税1	3
	(1)	経済成長率と県税の伸び率・・・・・・1	3
2	平	成28年度県税決算額	
	(1)	主要税目の概要1	4
	(2)	構 成 比1	4
	(3)	総 括 表1	5
	(4)	事務所別調定収入状況 1	7
	(5)	月別調定収入状況	
	ア	当月分1	
	1	累 計 分2	1
	(6)	県税調定収入状況累年比較	

	ア	税 目 別2	3
	イ	事 務 所 別2	3
3	3 県	税に係る税外収入の決算額	
	(1)	科 目 別	5
	(2)	事務所別	7
第:	3	牧 収 状 況	
-	1 県	税収入状況	8
2	2 県	税収入未済額の整理状況	
	(1)	税 目 別	1
	(2)	事務所別	1
3	3 収	入未済額の推移	3
2	1 差	押処分の状況調	
	(1)	税 目 別	4
	(2)	事務所別	4
	(3)	差押財産別	6
5	5 不	納欠損処分理由別調	
	(1)	税 目 別	7
	(2)	事務所別	7
6	5 徴	収猶予額調 3	8
-	7 金	融機関別納付(納入)状況調	9
8	3 不	服申立	0
Ç	9 訴	訟	1
第4	4	界税状况	
-	1 個	人県民税	
	(1)	市町別課税状況4	2
	(2)	市町別調定収入状況	3
	(3)	県民税配当割	4
	(4)	県民税株式等譲渡所得割	4
2	2 法	人県民税	5
3	3 県	民税利子割	
	(1)	利子割の特別徴収義務者等に関する調4	7
	(2)	利子割額に関する調	8
4	1 個	人事業税	
	(1)	分割個人の所得金額に関する調4	9
	(2)	事業専従者に関する調	0
	(3)	業種別課税状況に関する調	1

(4)	所得階層別人員に関する調
5 法	人事業税
(1)	事業税額等に関する調
(2)	事業税額等に関する調(外形対象法人分)56
(3)	業種別および分割基準別に関する調(外形対象法人分を除く。)58
(4)	業種別および分割基準別に関する調(外形対象法人分)59
(5)	業種別等の法人数に関する調
ア	´ 普通法人 ·······60
イ	· 特別法人 ·······61
ウ	7 公益法人等62
(6)	資本金別法人数に関する調63
(7)	資本金別および所得階層別に関する調64
(8)	収入金額課税法人に関する調65
(9)	法人事業税の業種別調定状況調66
6 地	2方消費税
(1)	調定額に関する調67
(2)	清算金収入額、清算金支出額等に関する調68
7 不	動産取得税
(1)	家屋に関する調69
(2)	土地に関する調71
(3)	課税標準の特例の適用状況に関する調73
	łたばこ税74
9 =	『ルフ場利用税75
10 ੬	計動車取得税
(1)	新車に関する調76
(2)	中古車に関する調77
(3)	取得価格段階別に関する調(新車)78
(4)	取得価格段階別に関する調(中古車)79
11 軽	経油引取税
(1)	軽油の引取数量等に関する調80
(2)	課税対象とならない軽油に関する調82
	計動車税
	5別課税状況に関する調83
	区税85
	『猟税86
	は免に関する調87
	宇定地域等振興条例に基づく課税免除等に関する調88
17 地	2方法人特別税 ······89

第5 納税奨励
1 納税貯蓄組合に対する補助金交付額90
(1) 地区納税貯蓄組合連合会90
(2) 県納税貯蓄組合総連合会90
2 間税関係報償金交付額90
(1) ゴルフ場利用税90
(2) 軽油引取税90
第6 税 率
第6 税 率 平成28年度県税の課税標準および税率一覧表91
十成20十度宗代の硃代宗平わより悦学 見衣91
第7 税務機構等
1 税務機構
2 税務職員数
(1) 税務課106
(2) 出先機関106
(3) 税務職員年齡別職員数107
(4) 税務職員税務経験年数調108
3 事務分掌
(1) 税務課109
(2) 福井県税事務所および嶺南振興局税務部110
4 税務機構と管轄区域等の変遷等
5 北陸三県徴税費調113
第8 そ の 他
1 租税負担の推移114
(1) 福井県114
(2) 全国
2 平成28年度都道府県税決算(見込)額

第1 財 政

1 平成28年度一般会計歳入歳出予算額および決算額

(1) 歳 入 (単位:千円)

			予 算 額	決 算 額	決算額の対	予算比較	構质	戈 比
1	7	Ħ	(A)	(B)	増減額 (B-A)	増減率(B/A)	予算額	決算額
県		税	108,968,025	109,519,857	551,832	100.5%	21.7%	23.4%
地方消	肖費 税	清 算 金	28,554,538	28,552,611	-1,927	100.0%	5.7%	6.1%
地 方	譲	与 税	13,280,658	13,228,705	-51,953	99.6%	2.6%	2.8%
地 方	特例を	文 付 金	259,830	259,830	0	100.0%	0.1%	0.1%
地 方	交	付 税	129,697,710	129,769,346	71,636	100.1%	25.9%	27.8%
交通安全	全対策特	別交付金	300,000	220,897	-79,103	73.6%	0.1%	0.0%
分担金	および	負担金	11,515,374	9,650,145	-1,865,229	83.8%	2.3%	2.1%
使用料	および	手数料	5,580,306	5,619,996	39,690	100.7%	1.1%	1.2%
国 庫	支	出 金	95,005,139	76,613,915	-18,391,224	80.6%	18.9%	16.4%
財	産	又入	836,923	844,355	7,432	100.9%	0.2%	0.2%
寄	付	金	333,908	358,329	24,421	107.3%	0.1%	0.1%
繰	入	金	13,361,940	12,065,026	-1,296,914	90.3%	2.7%	2.6%
繰	越	金	6,571,535	6,571,535	0	100.0%	1.3%	1.4%
諸	収	入	20,507,042	17,984,310	-2,522,732	87.7%	4.1%	3.8%
県		債	66,868,000	56,010,000	-10,858,000	83.8%	13.3%	12.0%
合		計	501,640,928	467,268,857	-34,372,071	93.1%	100.0%	100.0%

(2) 歳 出 (単位:千円)

	科		目		予 算 額	決 算 額	決算額の対	予算比較	構质	戈 比
	17		Ħ		(A)	(B)	増減額 (B-A)	増減率(B/A)	予算額	決算額
議		会		費	1,017,734	971,816	-45,918	95.5%	0.2%	0.2%
総		務		費	43,523,026	38,354,261	-5,168,765	88.1%	8.7%	8.3%
民		生		費	45,846,626	44,390,175	-1,456,451	96.8%	9.1%	9.6%
衛		生		費	22,475,051	21,747,549	-727,502	96.8%	4.5%	4.7%
労		働		費	1,215,670	1,160,251	-55,419	95.4%	0.2%	0.3%
農	林	水	産	費	43,801,728	34,324,463	-9,477,265	78.4%	8.7%	7.5%
商		工		費	18,996,135	17,178,545	-1,817,590	90.4%	3.8%	3.7%
土		木		費	86,268,768	69,197,545	-17,071,223	80.2%	17.2%	15.0%
警		察		費	22,514,844	22,281,892	-232,952	99.0%	4.5%	4.8%
教		育		費	101,479,988	97,664,001	-3,815,987	96.2%	20.2%	21.2%
災	害	復	旧	費	1,239,739	753,640	-486,099	60.8%	0.2%	0.2%
公		債		費	77,233,465	77,177,708	-55,757	99.9%	15.4%	16.8%
諸	支		出	費	35,357,731	35,347,719	-10,012	100.0%	7.0%	7.7%
予		備		費	670,423	0	-670,423	0.0%	0.1%	0.0%
合				計	501,640,928	460,549,565	-41,091,363	91.8%	100.0%	100.0%

2 一般会計歳入歳出決算額累年比較

(1) 歳 入 (単位:千円)

科 目	平成 25	年 度	平 成 26	年 度	平 成 27	年 度	平成 28	年 度
	決 算 額	構成比						
県税	91,802,827	19.3%	95,029,222	20.6%	110,501,567	23.2%	109,519,857	23.4%
地方消費税清算金	15,693,925	3.3%	19,014,492	4.1%	31,817,714	6.7%	28,552,611	6.1%
地 方 譲 与 税	14,438,868	3.0%	16,867,897	3.6%	15,542,805	3.3%	13,228,705	2.8%
地方特例交付金	268,014	0.1%	253,136	0.1%	250,876	0.1%	259,830	0.1%
地 方 交 付 税	130,765,622	27.5%	134,619,843	29.1%	131,397,393	27.6%	129,769,346	27.8%
交通安全対策特別交付金	261,299	0.1%	227,264	0.0%	237,349	0.0%	220,897	0.0%
分担金および負担金	4,686,850	1.0%	4,179,653	0.9%	4,444,055	0.9%	9,650,145	2.1%
使用料および手数料	3,873,659	0.8%	4,432,468	1.0%	5,032,329	1.1%	5,619,996	1.2%
国 庫 支 出 金	87,696,912	18.4%	81,999,490	17.7%	78,274,702	16.4%	76,613,915	16.4%
財 産 収 入	1,421,493	0.3%	1,210,735	0.3%	949,341	0.2%	844,355	0.2%
寄 付 金	62,178	0.0%	49,438	0.0%	322,098	0.1%	358,329	0.1%
繰 入 金	23,359,014	4.9%	18,357,872	4.0%	11,661,856	2.4%	12,065,026	2.6%
繰 越 金	4,797,252	1.0%	6,235,095	1.3%	7,254,026	1.5%	6,571,535	1.4%
諸 収 入	32,299,697	6.8%	22,994,333	5.0%	19,961,661	4.2%	17,984,310	3.8%
県 債	64,178,000	13.5%	56,673,000	12.3%	58,505,000	12.3%	56,010,000	12.0%
合 計	475,605,610	100.0%	462,143,938	100.0%	476,152,772	100.0%	467,268,857	100.0%

(2) 歳 出

	科		目		平 成 25	年 度	平 成 26	年 度	平 成 27	年 度	平 成 28	年 度
					決 算 額	構成比						
議		숲		費	901,680	0.2%	933,947	0.2%	937,209	0.2%	971,816	0.2%
総		務		費	43,086,001	9.2%	40,022,455	8.8%	43,196,900	9.2%	38,354,261	8.3%
民		生		費	37,887,489	8.1%	40,814,398	9.0%	42,021,184	8.9%	44,390,175	9.6%
衛		生		費	25,159,317	5.4%	22,580,381	5.0%	23,114,525	4.9%	21,747,549	4.7%
労		働		費	3,271,547	0.7%	2,141,791	0.5%	2,457,924	0.5%	1,160,251	0.3%
農	林	水	産	費	40,234,536	8.6%	34,663,084	7.6%	35,439,096	7.5%	34,324,463	7.5%
商		工		費	30,724,048	6.5%	21,025,392	4.6%	18,576,896	4.0%	17,178,545	3.7%
土		木		費	64,963,554	13.8%	64,876,756	14.3%	58,586,313	12.5%	69,197,545	15.0%
警		察		費	21,816,658	4.6%	21,991,321	4.8%	22,279,579	4.7%	22,281,892	4.8%
教		育		費	86,904,622	18.5%	95,011,344	20.9%	97,910,938	20.9%	97,664,001	21.2%
災	害	復	旧	費	3,997,113	0.9%	3,960,277	0.9%	1,748,126	0.4%	753,640	0.2%
公		債		費	89,626,101	19.1%	83,014,189	18.2%	83,859,979	17.9%	77,177,708	16.8%
諸	支		出	費	20,797,849	4.4%	23,854,577	5.2%	39,452,568	8.4%	35,347,719	7.7%
予		備		費	0	0.0%	0	0.0%	0	0.0%	0	0.0%
合				計	469,370,515	100.0%	454,889,912	100.0%	469,581,237	100.0%	460,549,565	100.0%

3 県税・地方譲与税収入額と基準財政収入額との比較

<平成28年度> (単位:千円)

	、17%20 1 及 2	-					(1 = 1 1 1
	区分	県税収入 決算額	市町 交付金	基準財政 収入額	特定地域等振興 条例による 課税免除等の額	標準税収入額(概算)	比較
科		(A)	(B)	(C)	(参考)	(D)=(C) \times 100/75	(A)-(B)-(D)
	県 民 税	30,946,082	790,353	25,948,186		34,597,583	-4,441,854
	個 人	25,761,497		22,098,050		29,464,067	-3,702,570
	法人	3,811,082		2,930,534		3,907,379	-96,297
	利 子 割	281,833	142,819	91,076		121,435	17,579
	配当割	683,239	404,777	503,933		671,911	-393,449
	譲渡所得割	408,431	242,757	324,593		432,791	-267,117
普	事 業 税	28,151,480		22,908,401	30,054	30,544,535	-2,393,055
	個 人	875,278		638,063	0	850,751	24,527
	法人	27,276,202		22,270,338	30,054	29,693,784	-2,417,582
	地方消費税	19,770,856	14,338,010	13,153,479		17,537,972	-12,105,126
	譲 渡 割	18,927,610		9,360,709		12,480,945	
	貨 物 割	843,246		3,792,770		5,057,027	
通	不動産取得税	1,694,186		1,016,017	26,193	1,354,689	339,497
	県 た ば こ 税	889,535		670,857		894,476	-4,941
	ゴルフ場利用税	251,846	177,089	55,355		73,807	950
	自動車取得税	1,053,776	693,862	180,594		240,792	119,122
	軽 油 引 取 税	7,663,490		5,713,070		7,617,427	46,063
税	自 動 車 税	11,898,056		8,533,190		11,377,587	520,469
	鉱 区 税	1,886		1,375		1,833	53
	県固定資産税	0		0		0	0
	核 燃 料 税	6,620,610				0	6,620,610
目的	狩 猟 税	12,602					
税	軽油引取税(旧法)	0				0	0
	県 税 計	108,954,405	15,999,314	78,180,524	56,247	104,240,701	-11,298,212
	地方法人特別讓与税	11,400,451		9,664,692		9,664,692	1,735,759
	所得讓 与税	0				0	0
譲	地方道路譲与税	0				0	0
譲与税	地方揮発油譲与税	1,728,981		1,694,169		1,694,169	34,812
	石油ガス譲与税	98,925		102,223		102,223	-3,298
	航空機燃料讓与税	348		327		327	21
	譲与税計	13,228,705		11,461,411		11,461,411	1,767,294
	合 計	122,183,110	15,999,314	89,641,935	56,247	115,702,112	-9,530,918
		-			•		

¹ 県税収入決算額は、現年課税分である。

² 基準財政収入額は、特定地域等振興条例による課税免除等の額を控除した後の額を記載している。

³ 譲与税は基準財政収入額=標準税収入額(収入見込額)であるので、(C)=(D)としている。

4 地方讓与税

(1) 地方道路讓与税 (単位:円、m、m²、%)

	_									
区 分	平成24年度	前年比	平成25年度	前年比	平成26年度	前年比	平成27年度	前年比	平成28年度	前年比
6月 譲与額	8,307	417.0	9	0.1	16	177.8	19	118.8	0	0.0
11月 譲与額	374	6.7	16	4.3	32	200.0	32	100.0	0	0.0
3月 譲与額	36	5.0	13	36.1	25	192.3	25	100.0	0	0.0
譲与金計	8,717	105.2	38	0.4	73	192.1	76	104.1	0	0.0
全国分譲与金合計	761,412	104.9	3,367	0.4	6,441	191.3	6,728	104.5	10	0.1
本県の全国に 占める割合	1.14485		1.12860		1.13336		1.12961		-	
道路延長 本県	2,343,140	100.0	2,345,406	100.1	2,360,653	100.7	2,398,340	101.6	2,398,342	100.0
道路面積 本県	23,814,275	100.2	23,859,570	100.2	23,923,409	100.3	24,070,544	100.6	24,075,215	100.0

⁽注)1 全国分譲与金合計は、指定都市分を含む。

(2) 石油ガス譲与税 (単位:千円、m、m²、%)

区 分	平成24年度	前年比	平成25年度	前年比	平成26年度	前年比	平成27年度	前年比	平成28年度	前年比
6月 譲与額	30,139	95.7	28,223	93.6	27,211	96.4	28,127	103.4	25,132	89.4
11月 譲与額	49,196	93.2	47,901	97.4	45,059	94.1	40,665	90.2	41,313	101.6
3月 譲与額	38,639	92.0	37,787	97.8	32,264	85.4	35,730	110.7	32,480	90.9
譲 与 金 計	117,974	93.4	113,911	96.6	104,534	91.8	104,522	100.0	98,925	94.6
全国分譲与金合計	10,916,680	96.2	10,377,017	95.1	9,586,821	92.4	9,509,929	99.2	8,839,007	92.9
本県の全国に 占める割合	1.08068		1.09772		1.09039		1.09908		1.11919	
道路延長 本県	4,142,672	100.6	4,153,714	100.3	4,114,618	99.1	4,086,771	99.3	3,978,849	97.4
道路面積 本県	30,158,040	101.2	29,915,820	99.2	30,003,953	100.3	30,179,376	100.6	30,339,851	100.5

⁽注)1全国分譲与金合計は、指定都市分を含む。

(3)航空機燃料讓与税 (単位:千円、%)

区分	平成24年度	前年比	平成25年度	前年比	平成26年度	前年比	平成27年度	前年比	平成28年度	前年比
9月 譲与額	49	86.0	60	122.4	177	295.0	184	104.0	126	68.5
3月 譲与額	81	124.6	87	107.4	199	228.7	154	77.4	222	144.2
譲与金計	130	106.6	147	113.1	376	255.8	338	89.9	348	103.0

(4)地方揮発油譲与税 (単位:千円、m、m²、%)

区 分	平成24年度	前年比	平成25年度	前年比	平成26年度	前年比	平成27年度	前年比	平成28年度	前年比
6月 譲与額	547,240	100.9	530,004	96.9	520,591	98.2	567,324	109.0	501,066	88.3
11月 譲与額	767,964	100.4	675,182	87.9	652,680	96.7	573,144	87.8	731,625	127.7
3月 譲与額	562,560	100.3	624,454	111.0	510,715	81.8	665,682	130.3	496,290	74.6
譲与金計	1,877,764	100.5	1,829,640	97.4	1,683,986	92.0	1,806,150	107.3	1,728,981	95.7
全国分譲与 金合計	164,019,199	100.1	160,449,247	97.8	150,083,209	93.5	159,322,386	106.2	151,400,790	95.0
本県の全国に 占める割合	1.14484		1.14032		1.12203		1.13364		1.14199	
道路延長 本県	2,343,140	100.0	2,345,406	100.1	2,360,653	100.7	2,398,340	101.6	2,398,342	100.0
道路面積 本県	23,814,275	100.2	23,859,570	100.2	23,923,409	100.3	24,070,544	100.6	24,075,215	100.0

⁽注)1 全国分譲与金合計は、指定都市分を含む。

² 道路延長、面積は、補正後の数値である。

² 道路延長、面積は、補正後の数値である。

² 道路延長、面積は、補正後の数値である。

(5)地方	法人特別認	襄与税								(単位:千円、	人、%)
区	分	平成24年度	前年比	平成25年度	前年比	平成26年度	前年比	平成27年度	前年比	平成28年度	前年比
5月	譲与額	485,928	90.6	559,813	115.2	748,393	133.7	837,790	111.9	664,112	79.3
8月	譲与額	1,943,913	96.0	2,404,558	123.7	2,158,455	89.8	2,242,840	103.9	2,064,055	92.0
11月	譲与額	3,635,737	103.3	4,517,205	124.2	6,191,087	137.1	6,206,733	100.3	4,182,952	67.4
2月	譲与額	4,270,301	108.2	5,013,594	117.4	5,981,066	119.3	4,344,432	72.6	4,489,332	103.3
讓与	金計	10,335,879	103.1	12,495,170	120.9	15,079,001	120.7	13,631,795	90.4	11,400,451	83.6
全国分詞	譲与金合計	1,670,940,849	108.3	1,980,260,251	118.5	2,387,881,613	120.6	2,102,677,845	88.1	1,777,606,978	84.5
	の全国に める割合	0.61857		0.63099		0.63148		0.64831		0.64134	
人	口 本県	806,314	100.0	806,314	100.0	806,314	100.0	806,314	100.0	786,740	97.6
従業者	首数 本県	420,983	100.0	420,983	100.0	420,983	100.0	408,503	97.0	408,503	100.0

5 交付金等に関する調

(1)ゴルフ場利用税市町交付金 (単位:円)

県	合	計	200,065,994	192,774,007	188,317,388	71,409,475	72,792,183	32,886,960	177,088,618	
AA (17) 106	- 30 MP		2.1001,001	25/072/000	22,010,000	. 5,000,000	. 5,207,220	.,000,000	2.,979,100	
嶺南税	海部等	許内	37,537,537	35,672,605	33,810,965	13,305,663	10,237,206	7,536,630	31,079,499	
若	狭	町	19,840,733	19,496,585	20,217,455	7,339,010	5,426,526	5,136,778	17,902,314	わかさカントリー倶楽部
おお	3 V)	町	0	0	0	0	0	0	0	
高	浜	町	53,550	48,300	44,100	15,540	15,960	7,560	39,060	舞鶴カントリークラブ
美	浜	町	0	0	0	0	0	0	0	
小	浜	市	0	0	0	0	0	0	0	
敦	賀	市	17,643,254	16,127,720	13,549,410	5,951,113	4,794,720	2,392,292	13,138,125	敦賀国際ゴルフ倶楽部
福井県	果税 1	内	162,528,457	157,101,402	154,506,423	58,103,812	62,554,977	25,350,330	146,009,119	
越	前	町	0	0	0	0	0	0	0	
南 越	前	町	0	0	0	0	0	0	0	
池	田	町	0	0	0	0	0	0	0	
永 平	李	町	0	0	0	0	0	0	0	
坂	井	市	31,388,416	29,013,981	30,025,603	11,434,195	11,696,279	4,936,949	28,067,423	フクイカントリークラブ
越	前	市	12,098,730	12,710,509	11,624,991	4,712,561	5,485,200	2,092,846	12,290,607	越前武生カントリークラブ
Ø 42	, 6	Illi	76,043,301	76,008,333	13,083,304	20,729,055	29,380,102	12,114,854	08,224,009	芦原ゴルフクラブ 福井国際カントリークラブ 越前カントリークラブ 村山津ゴルフ倶楽部西コース ジャパンセントラルゴルフ倶楽部
鯖 あわ	江	市市	720,905 76,045,501	729,312 76,008,999	690,950 73,085,504	274,510 26,729,653	287,367 29,380,102	120,635 12,114,854	682,512 68,224,609	杉の木台ゴルフクラブ
	川	市	0	0	0	0	0	0	0	
	野	市	0	0	0	0	0	0	0	
										をの不らコルフタブラフォーレスト福井ゴルフクラブ ゴールド福井カントリークラブ
	井	市	42,274,905	38,638,601	39,079,375	14,952,893	15,706,029	6,085,046	36,743,968	杉の木台ゴルフクラブ
市町名			平成25年度	平成26年度	平成27年度	8月交付	12月交付	3月交付	交付額計	所在ゴルフ場の名称
(1)ゴルフ		区分	1 > 11 7/2				平成	28年度		(単位:円)

(2)自動車取得税市町交付金

区 分	補正後の	補正後の	平成27年度		平成28年	E 度 交 付 額	
市町名	市町道の 延長	市町道の 面積	交付額	8月交付	12月交付	3月交付	交付額計
	m	m²	千円	千円	千円	千円	千円
福 井 市	2,791,424	19,446,885	190,209	53,861	61,243	81,601	196,705
大 野 市	588,197	3,863,449	38,554	10,875	12,514	16,674	40,063
勝 山 市	513,630	2,906,366	31,279	8,736	10,151	13,525	32,412
鯖 江 市	851,816	5,005,408	52,682	14,863	17,143	22,842	54,848
あわら市	397,015	2,590,915	25,975	7,261	8,419	11,218	26,898
越 前 市	1,131,968	6,051,834	67,033	18,745	21,784	29,024	69,553
坂 井 市	1,086,903	6,665,945	68,906	19,240	22,338	29,765	71,343
永 平 寺 町	241,115	1,433,022	16,267	4,524	4,879	6,501	15,904
池 田 町	77,942	506,115	5,085	1,425	1,648	2,195	5,268
南 越 前 町	254,925	1,635,238	16,498	4,625	5,358	7,139	17,122
越 前 町	377,569	2,424,665	24,251	6,875	7,940	10,580	25,395
福井県税管内	8,312,504	52,529,842	536,739	151,030	173,417	231,064	555,511
敦 賀 市	658,405	3,976,763	41,457	11,550	13,429	17,894	42,873
小 浜 市	486,829	2,907,560	30,380	8,580	9,875	13,158	31,613
美 浜 町	196,552	1,051,735	11,668	3,260	3,783	5,041	12,084
高 浜 町	176,868	952,736	10,533	2,955	3,415	4,550	10,920
おおい町	206,268	1,272,532	13,162	3,656	4,251	5,664	13,571
若 狭 町	431,933	2,442,490	25,803	7,387	8,533	11,370	27,290
嶺南税務部管内	2,156,855	12,603,816	133,003	37,388	43,286	57,677	138,351
県 合 計	10,469,359	65,133,658	669,742	188,418	216,703	288,741	693,862

(3)個人県民税徵収取扱費市町交付金

市町	[名	区分	納税義務者 の数に係る 金額	過誤納 還付金	過誤納金 に対する還付 加算金額	納期前納付 による 報奨金	配当割、株式譲渡 所得割の控除額に かかる金額	18年度以前 課税分にかかる 徴収金による金額	交付金額計
			円	円	円	円	円	円	円
福	井	市	407,781,000	13,241,939	91,854	0	8,338,063	173,329	429,626,185
大	野	市	51,969,000	1,537,821	4,712	0	646,657	0	54,158,190
勝	Щ	市	38,706,000	957,407	17,902	0	401,494	10,520	40,093,323
鯖	江	市	108,915,000	2,757,433	4,957	0	1,037,614	120,401	112,835,405
あ	わ ら	市	46,464,000	1,198,868	0	0	1,013,489	31,325	48,707,682
越	前	市	139,251,000	8,078,143	5,075	0	2,823,270	80,487	150,237,975
坂	井	市	145,896,000	4,722,166	31,243	0	1,575,480	91,554	152,316,443
永	平寺	町	30,300,000	557,930	10,947	0	881,739	6,543	31,757,159
池	田	町	5,226,000	22,147	0	0	5,592	0	5,253,739
南	越前	町	17,163,000	371,142	7,523	0	556,445	2	18,098,112
越	前	町	36,747,000	1,139,505	8,714	0	302,734	12,916	38,210,869
福力	井県税	管 内	1,028,418,000	34,584,501	182,927	0	17,582,577	527,077	1,081,295,082
敦	賀	市	101,448,000	2,152,553	34,458	0	1,189,072	439,437	105,263,520
小	浜	市	44,091,000	2,660,659	0	0	781,084	3,473	47,536,216
美	浜	町	14,982,000	193,034	0	0	71,247	27,366	15,273,647
高	浜	町	15,444,000	625,240	4,125	0	241,522	5,777	16,320,664
お	おい	町	12,360,000	343,576	0	0	0	2	12,703,578
若	狭	町	23,025,000	105,665	0	0	198,670	0	23,329,335
横南	有税務部	管内	211,350,000	6,080,727	38,583	0	2,481,595	476,055	220,426,960
県	合	計	1,239,768,000	40,665,228	221,510	0	20,064,172	1,003,132	1,301,722,042

(4)利子等に係る県民税市町交付金

区分		交 付	基 準		77.4	-45				
		個人県民	税収入額		平成 27年度 交付額		平成28年	度交付額		
市町名	平成24年度	平成25年度	平成26年度	平成27年度	人口服	8月交付	12月交付	3月交付	計	
	円	円	円	円	千円	千円	千円	千円	千円	
福 井 市	9,376,952,193	9,476,087,722	9,581,956,179	9,647,060,513	85,651	14,470	18,955	20,144	53,569	
大 野 市	886,825,687	868,827,003	887,244,980	823,421,087	7,992	1,344	1,703	1,810	4,857	
勝山市	681,674,332	680,589,761	672,823,407	666,588,410	6,161	1,035	1,333	1,417	3,785	
鯖 江 市	1,991,688,906	1,995,989,451	2,078,306,568	2,112,329,693	18,164	3,086	4,085	4,341	11,512	
あわら市	871,706,419	850,615,041	851,491,910	860,670,613	7,823	1,309	1,692	1,798	4,799	
越前市	2,514,065,815	2,526,061,072	2,546,620,005	2,598,105,265	22,834	3,860	5,065	5,383	14,308	
坂 井 市	2,869,016,589	2,852,685,172	2,810,952,738	2,860,191,101	25,769	4,342	5,628	5,981	15,951	
永 平 寺 町	581,431,893	575,589,884	579,569,483	587,439,146	5,251	883	1,150	1,222	3,255	
池 田 町	67,985,284	67,115,764	66,138,112	66,636,759	607	102	132	140	374	
南越前町	316,215,183	313,027,883	302,546,337	300,689,607	2,825	474	605	643	1,722	
越前町	624,047,912	616,409,982	617,065,453	623,012,206	5,625	945	1,225	1,302	3,472	
福井県税管内	20,781,610,213	20,822,998,735	20,994,715,172	21,146,144,400	188,702	31,850	41,573	44,181	117,604	
敦 賀 市	2,418,891,936	2,364,363,845	2,315,392,713	2,337,852,525	21,523	3,612	4,634	4,924	13,170	
小 浜 市	889,706,728	873,859,447	872,157,821	866,869,949	7,982	1,341	1,725	1,833	4,899	
美 浜 町	316,175,612	301,674,989	291,584,097	287,398,145	2,786	462	581	618	1,661	
高 浜 町	324,907,764	313,449,422	303,834,397	307,539,138	2,869	479	610	649	1,738	
お お い 町	255,597,199	254,946,963	246,306,377	244,618,424	2,302	385	492	523	1,400	
若 狭 町	421,896,110	424,193,414	417,498,006	410,364,052	3,810	643	826	878	2,347	
横南税務部管内	4,627,175,349	4,532,488,080	4,446,773,411	4,454,642,233	41,272	6,922	8,868	9,425	25,215	
県 合 計	25,408,785,562	25,355,486,815	25,441,488,583	25,600,786,633	229,974	38,772	50,441	53,606	142,819	

(5)配当に係る県民税市町交付金

	×	. 分		交 付	基準		77.A				
				個人県民	税収入額		平成 27年度 交付額		平成28年	F度交付額	
市町	名		平成24年度	平成25年度	平成26年度	平成27年度	文門帳	8月交付	12月交付	3月交付	計
			円	円	円	円	千円	千円	千円	千円	千円
福	井	市	9,376,952,193	9,476,087,722	9,581,956,179	9,647,060,513	268,207	44,357	7,294	100,136	151,787
大	野	市	886,825,687	868,827,003	887,244,980	823,421,087	24,969	4,122	655	8,999	13,776
勝	Щ	市	681,674,332	680,589,761	672,823,407	666,588,410	19,236	3,174	513	7,047	10,734
鯖	江	市	1,991,688,906	1,995,989,451	2,078,306,568	2,112,329,693	57,078	9,462	1,571	21,580	32,613
あ	わら	市	871,706,419	850,615,041	851,491,910	860,670,613	24,367	4,015	651	8,940	13,606
越	前	市	2,514,065,815	2,526,061,072	2,546,620,005	2,598,105,265	71,536	11,834	1,949	26,758	40,541
坂	井	市	2,869,016,589	2,852,685,172	2,810,952,738	2,860,191,101	80,569	13,310	2,165	29,735	45,210
永	平 寺	町	581,431,893	575,589,884	579,569,483	587,439,146	16,406	2,708	442	6,078	9,228
池	田	町	67,985,284	67,115,764	66,138,112	66,636,759	1,900	313	50	697	1,060
南	越前	町	316,215,183	313,027,883	302,546,337	300,689,607	8,811	1,453	232	3,196	4,881
越	前	町	624,047,912	616,409,982	617,065,453	623,012,206	17,560	2,897	471	6,476	9,844
福井	+ 県税1	方内	20,781,610,213	20,822,998,735	20,994,715,172	21,146,144,400	590,639	97,645	15,993	219,642	333,280
敦	賀	市	2,418,891,936	2,364,363,845	2,315,392,713	2,337,852,525	67,140	11,073	1,783	24,481	37,337
小	浜	市	889,706,728	873,859,447	872,157,821	866,869,949	24,916	4,111	663	9,115	13,889
美	浜	町	316,175,612	301,674,989	291,584,097	287,398,145	8,638	1,418	223	3,072	4,713
高	浜	町	324,907,764	313,449,422	303,834,397	307,539,138	8,927	1,469	235	3,226	4,930
お	おい	町	255,597,199	254,946,963	246,306,377	244,618,424	7,167	1,180	189	2,602	3,971
若	狭	町	421,896,110	424,193,414	417,498,006	410,364,052	11,926	1,971	318	4,368	6,657
横南	税務部	管内	4,627,175,349	4,532,488,080	4,446,773,411	4,454,642,233	128,714	21,222	3,411	46,864	71,497
県	合	計	25,408,785,562	25,355,486,815	25,441,488,583	25,600,786,633	719,353	118,867	19,404	266,506	404,777

(6)株式等の譲渡所得に係る県民税市町交付金

	×	3 分		交 付 基 準								
				個人県民	税収入額		平成 27年度 交付額	平成 28年度 交付額				
市町	丁名		平成24年度	平成25年度	平成26年度	平成27年度	又口识	文门帜				
			円	円	円	円	千円	千円				
福	井	市	9,376,952,193	9,476,087,722	9,581,956,179	9,647,060,513	235,000	91,213				
大	野	市	886,825,687	868,827,003	887,244,980	823,421,087	21,841	8,197				
勝	Щ	市	681,674,332	680,589,761	672,823,407	666,588,410	16,819	6,419				
鯖	江	市	1,991,688,906	1,995,989,451	2,078,306,568	2,112,329,693	50,131	19,657				
あ	わら	市	871,706,419	850,615,041	851,491,910	860,670,613	21,271	8,143				
越	前	市	2,514,065,815	2,526,061,072	2,546,620,005	2,598,105,265	62,700	24,374				
坂	井	市	2,869,016,589	2,852,685,172	2,810,952,738	2,860,191,101	70,518	27,085				
永	平 寺	町	581,431,893	575,589,884	579,569,483	587,439,146	14,352	5,537				
池	田	町	67,985,284	67,115,764	66,138,112	66,636,759	1,663	635				
南	越前	町	316,215,183	313,027,883	302,546,337	300,689,607	7,700	2,911				
越	前	町	624,047,912	616,409,982	617,065,453	623,012,206	15,351	5,899				
福	井県税(管 内	20,781,610,213	20,822,998,735	20,994,715,172	21,146,144,400	517,346	200,070				
敦	賀	市	2,418,891,936	2,364,363,845	2,315,392,713	2,337,852,525	58,667	22,300				
小	浜	市	889,706,728	873,859,447	872,157,821	866,869,949	21,782	8,303				
美	浜	町	316,175,612	301,674,989	291,584,097	287,398,145	7,516	2,798				
高	浜	町	324,907,764	313,449,422	303,834,397	307,539,138	7,786	2,938				
お	おい	町	255,597,199	254,946,963	246,306,377	244,618,424	6,255	2,370				
若	狭	町	421,896,110	424,193,414	417,498,006	410,364,052	10,443	3,978				
嶺南	有税務部	管内	4,627,175,349	4,532,488,080	4,446,773,411	4,454,642,233	112,449	42,687				
県	合	計	25,408,785,562	25,355,486,815	25,441,488,583	25,600,786,633	629,795	242,757				

(7)地方消費税市町交付金

		区分	人口	従業者数	平成27年度		平月	成28年度 交付額	į	
市町名			(平成27年調査)	(平成26年調査)	交付額計	6月交付	9月交付	12月交付	3月交付	交付額計
			人	人	千円	千円	千円	千円	千円	千円
福	井	市	265,904	162,048	5,596,299	1,243,723	1,600,948	942,267	1,265,380	5,052,318
大	野	市	33,109	15,205	668,949	148,617	191,293	107,863	144,827	592,600
勝	山	市	24,125	9,465	467,973	103,397	133,084	75,523	101,396	413,400
鯖	江	市	68,284	31,595	1,308,806	290,513	373,938	222,907	299,298	1,186,656
あわ) b	市	28,729	14,198	578,917	129,549	166,751	95,505	128,239	520,044
越	前	市	81,524	44,163	1,708,772	379,107	487,980	278,387	373,824	1,519,298
坂	井	市	90,280	37,896	1,722,026	382,676	492,556	287,335	385,785	1,548,352
永 平	本 寺	町	19,883	9,079	383,330	87,416	112,518	64,676	86,839	351,449
池	田	町	2,638	1,055	55,022	12,169	15,664	8,296	11,137	47,266
南 越	堂前	町	10,799	3,049	198,896	43,724	56,276	31,545	42,346	173,891
越	前	町	21,538	7,955	418,505	92,368	118,887	66,482	89,256	366,993
福井り	県税管	許内	646,813	335,708	13,107,495	2,913,259	3,749,895	2,180,786	2,928,327	11,772,267
敦	賀	市	66,165	36,072	1,356,169	302,902	389,893	226,376	303,982	1,223,153
小	浜	市	29,670	14,917	616,805	135,587	174,525	99,116	133,090	542,318
美	浜	町	9,914	5,186	209,118	46,102	59,342	33,502	44,987	183,933
高	浜	町	10,596	5,199	211,128	47,689	61,383	35,153	47,201	191,426
おお	à V	町	8,325	4,861	176,066	39,102	50,333	29,096	39,072	157,603
若	狭	町	15,257	6,560	299,319	66,835	86,027	48,854	65,594	267,310
嶺南税	務部	管内	139,927	72,795	2,868,605	638,217	821,503	472,097	633,926	2,565,743
県	合	計	786,740	408,503	15,976,100	3,551,476	4,571,398	2,652,883	3,562,253	14,338,010

1 景気の動向と県税

「23年度]

我が国の経済は、東日本大震災発生前までは、エコカー減税や家電エコポイント制度などの政策効果の浸透、海外需要の増加などにより企業業績の回復が順調であったことから、本県においては、法人二税が10.3%の増、22年10月の税率引き上げの影響でたばこ税が16.0%の増収となったものの、県内全ての原子力発電所において定期検査を継続していたことから核燃料税が86.4%の減、消費低迷により地方消費税が4.9%の減少となり、県税全体の収入額としては前年度と比べ5.4%の減と、4年連続の減収となりました。

「24年度]

我が国の経済は、東日本大震災、欧州政府債務危機、円高、タイの洪水被害などの影響により厳しい状況が続いていたことから、本県においては、法人二税が5.0%の減収となったものの、扶養控除の見直しなどにより個人県民税が6.0%の増、出力割が初めて1年を通して課税されたことなどにより核燃料税が665.4%の増、エコカー補助金効果により自動車取得税が22.9%の増収となり、県税全体の収入額としては前年度と比べ8.0%の増と、5年ぶりの増収となりました。

[25年度]

我が国の経済は、政府の経済政策や日本銀行の金融政策を受け、円安、金利低下、株価の上昇など景気の回復基調が続いたことから、本県においては、企業業績の回復・株高により法人二税が3.2%の増、個人県民税が5.6%の増収となったものの、原子力発電所の定期検査継続により核燃料税が21.6%の減収、税制改正により県たばこ税の一部が市町に移譲されたことにより40.9%の減収となり、県税全体の収入額としては前年度と比べ0.9%の減と、2年ぶりの減収となりました。

「26年度]

我が国の経済は、消費税率引上げ後の駆け込み需要の反動減の影響はあったものの、政府の経済政策「アベノミクス」の「金融・財政政策と成長戦略」の一体的推進や日本銀行による大胆な「量的・質的金融緩和の拡大」により緩やかな回復基調が続いたことから、本県においては、企業業績の伸長により法人二税が10.0%の増、地方消費税が17.0%の増、個人県民税が1.6%の増収となり、県税全体の収入額としては前年度と比べ3.5%の増と、2年ぶりの増収となりました。

[27年度]

我が国の経済は、前年度から引き続き「金融・財政政策と成長戦略」を一体的に推進したことにより、雇用・所得環境が改善し、原油価格の低下等により交易条件が改善する中で緩やかな回復基調が続いたことから、本県においては、企業業績の伸長により法人二税が22.6%の増、地方消費税が70.2%の増、核燃料税が16.8%の増収となり、県税全体の収入額としては前年度と比べ16.3%の増と、2年連続の増収となりました。

[28年度]

我が国の経済は、前年度から引き続き緩やかな回復基調が続いたものの、年度前半には海外経済で弱さがみられたほか、国内の個人消費および民間設備投資が力強さを欠いたことから、本県においては、法人二税が6.0%の増となったものの、税率引上げ影響の平準化により地方消費税が7.8%の減、核燃料税が7.0%の減、個人県民税が1.9%の減となり、県税全体の収入額としては前年度と比べ0.9%の減と、3年ぶりの減収となりました。

(1)経済成長率と県税の伸び率(平成18年度~平成26年度)

	県税収入額	対前年	経済成長	率(名目)	経済成長率(実質)		
年度	(百万円)	伸び率	玉	県	玉	県	
18	104,052	7.3%	0.7%	1.7%	1.8%	4.0%	
19	119,386	14.7%	0.8%	0.9%	1.8%	2.2%	
20	113,871	-4.6%	-4.6%	-3.9%	-3.7%	-2.2%	
21	92,807	-18.5%	-3.2%	-2.1%	-2.0%	-2.5%	
22	90,688	-2.3%	1.4%	1.5%	3.5%	3.7%	
23	85,797	-5.4%	-1.3%	-2.0%	0.4%	-0.4%	
24	92,657	8.0%	0.0%	-3.8%	0.9%	-3.7%	
25	91,803	-0.9%	1.7%	0.5%	2.0%	0.4%	
26	95,029	3.5%	1.5%	-1.1%	-1.0%	-2.3%	

(経済成長率は平成17年基準改定に準拠)

資料: 県政策統計・情報課ホームページ(http://www.pref.fukui.lg.jp/doc/toukei-jouhou/kenmin.html)

2 平成28年度県税決算額

(1)主要税目の概要

○個人県民税

平成28年上半期の円高の影響により配当割が減少し、前年度比1.9%の減収となった。

○法人二税

事業税の税率引上げ影響の通年化により、前年度比6.0%の増収となった。

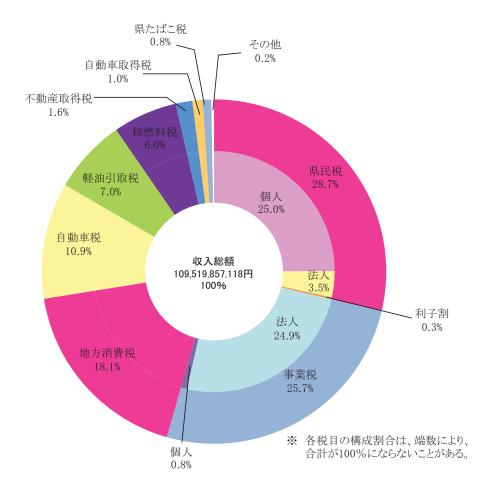
○地方消費税

税率引上げ影響の平準化により、前年度比7.8%の減収となった。

○核燃料税

価額割の皆減、搬出促進割の新設により、前年度比7.0%の減収となった。

(2)構成比



(3) 総括表

(単位:円、%) 調 定 額 収入率 予 算 額 不納欠損額 収入未済額 区 分 収入済額 税 件数 対予算 対調定 額 現 25,535,345,000 26,098,049,701 25,761,496,727 0 336,552,974 100.9 98.7 485,808,000 1,645,389,406 72,355,130 1,092,144,664 99.0 29.2 滞 480,889,612 県 民 税 計 26,021,153,000 27,743,439,107 26,242,386,339 72.355.130 1,428,697,638 100.9 94.6 101.0 現 3,811,081,619 99.8 3,774,046,000 3,817,615,300 26,800 199,402 6,334,279 滯 5,269,000 22,930,402 822 6,108,509 2,437,338 14,384,555 1159 26.6 県民税 2,636,740 計 3,779,315,000 3,840,545,702 27,622 3,817,190,128 20,718,834 101.0 99.4 現 250,303,000 281,833,537 281,833,537 0 0 112.6 100.0 4,331 県 民 税 滯 0 0 0 0 0 0 0.0 0.0 利 子 割 計 250,303,000 281,833,537 4,331 281,833,537 0 0 112.6 100.0 現 1,092,033,000 0 0 100.0 683,239,041 6,685 683,239,041 62.6 県 民 税 滞 0 0 () 0 0 0.00.0 配当割 計 1,092,033,000 0 683,239,041 683,239,041 0 62.6 100.0 6,685 現 0 100.0 595,611,000 408,431,010 220 408,431,010 0 68.6 民 滞 等 0 0 0 0 0 0 0.0 0.0 譲渡所得割 計 220 595,611,000 408,431,010 408,431,010 0 0 68.6 100.0 現 99.1 870,198,000 883,661,000 12,369 875,277,652 0 8,383,348 100.6 個 滞 8,579,000 31,574,034 8,396,475 722,911 22,454,648 26.6 510 97.9 事業税 計 878,777,000 915,235,034 12,879 883,674,127 722,911 30,837,996 100.6 96.6 現 26,981,044,000 27,295,697,300 27,276,202,266 0 19,495,034 101.1 99.9 13,673 滞 8,617,000 23,104,971 116 9,310,466 1,698,975 12,095,530 108.0 40.3 事 業税 計 26,989,661,000 27,318,802,271 13,789 27,285,512,732 1,698,975 31,590,564 101.1 99.9 現 18,619,848,000 18,927,609,661 12 18,927,609,661 0 0 101.7 100.0 地 消 費 税 滞 0 0 0 0 0.0 0.0 渡 割 譲 計 18,619,848,000 18,927,609,661 12 18,927,609,661 0 0 101.7 100.0 現 799,510,000 843,246,323 843,246,323 0 0 105.5 100.0 地 力 費 税 滞 消 0 0 0 0 0 0.0 0.0 物 割 貨 799,510,000 843,246,323 12 843,246,323 0 0 105.5 100.0 現 1,657,972,000 1,699,769,300 8,736 1,694,185,959 25,400 5,557,941 102.2 99.7 滞 11,014,000 57,197,498 12,204,543 3,406,639 41,586,316 21.3 取得税 計 1,668,986,000 1,756,966,798 8,958 1,706,390,502 3,432,039 47,144,257 102.2 97.1 現 890,769,000 889,534,538 889,534,538 100.0 437 0 0 99.9 県たばこ 滞 0 0 0.0 0 0.0 計 890,769,000 889,534,538 437 889,534,538 0 0 99.9 100.0

(単位:円、%)

		-							(<u> 単似:ド</u>	1, /0/
—			and total start	調定		額	des et Selection		de et els Nederler	収フ	(率
区	分		予算額	税 額		件数	収入済額	不納欠損額	収入未済額	対予算	対調定
		現	240,986,000	251,845,9	940	151	251,845,940	0	0	104.5	100.0
コ`ル 利 月	フ場 税	滞	0		0	0	0	0	0	0.0	0.0
		計	240,986,000	251,845,	940	151	251,845,940	0	0	104.5	100.0
. . .	a →	現	1,024,056,000	1,053,776,	100	68,318	1,053,776,100	0	0	102.9	100.0
自動取得	助 車 幕 税	滯	0		0	0	0	0	0	0.0	0.0
		計	1,024,056,000	1,053,776,	100	68,318	1,053,776,100	0	0	102.9	100.0
#4	2645	現	7,580,732,000	7,663,490,	415	1,605	7,663,490,415	0	0	101.1	100.0
軽引 耳	油 D 税	滞	65,000	1,103,0	025	7	115,000	430,980	557,045	176.9	10.4
		計	7,580,797,000	7,664,593,	440	1,612	7,663,605,415	430,980	557,045	101.1	100.0
		現	11,852,120,000	11,937,638,	458	362,275	11,898,055,939	32,300	39,550,219	100.4	99.7
自動	車税	滞	49,204,000	149,677,	716	4,631	48,427,586	15,583,151	85,666,979	98.4	32.4
		計	11,901,324,000	12,087,316,	174	366,906	11,946,483,525	15,615,451	125,217,198	100.4	98.8
		現	1,823,000	1,886,	100	33	1,886,100	0	0	103.5	100.0
鉱 ▷	区 税	滞	0		0	0	0	0	0	0.0	0.0
		計	1,823,000	1,886,	100	33	1,886,100	0	0	103.5	100.0
E I	孛	現	0		0	0	0	0	0	0.0	0.0
固 資 盾	定	滞	0		0	0	0	0	0	0.0	0.0
		計	0		0	0	0	0	0	0.0	0.0
		現	6,620,609,000	6,620,610,	200	81	6,620,610,200	0	0	100.0	100.0
核燃	料税	滞	0		0	0	0	0	0	0.0	0.0
		計	6,620,609,000	6,620,610,	200	81	6,620,610,200	0	0	100.0	100.0
		現	12,464,000	12,601,9	900	1,478	12,601,900	0	0	101.1	100.0
狩 ¾	鼡 税	滞	0		0	0	0	0	0	0.0	0.0
		計	12,464,000	12,601,	900	1,478	12,601,900	0	0	101.1	100.0
旧法に	こよる税	現	0		0	0	0	0	0	0.0	0.0
料理飲消費	飲食等	滞	0		0	0	0	0	0	0.0	0.0
		計	0		0	0	0	0	0	0.0	0.0
旧法に	こよる税	現	0		0	0	0	0	0	0.0	0.0
特 別 消 費	地方	滞	0		0	0	0	0	0	0.0	0.0
		計	0		0	0	0	0	0	0.0	0.0
旧法に	よる税	現	0		0	0	0	0	0	0.0	0.0
軽引 耳	油取税	滞	0		0	0	0	0	0	0.0	0.0
ા ત	170	計	0		0	0	0	0	0	0.0	0.0
		現	108,399,469,000	109,370,535,8			108,954,404,927	257,102	415,873,795	100.5	99.6
言	+	滞	568,556,000	1,930,977,0		6,308	565,452,191	96,635,124	1,268,889,737	99.5	29.3
		計	108,968,025,000	111,301,512,	876	513,524	109,519,857,118	96,892,226	1,684,763,532	100.5	98.4

(4) 事務所別調定収入状況

(単位:円、%) 定 調 額 収入率 X 分 収入済額 不納欠損額 収入未済額 27年度 28年度 件数 税 額 福井 22,875,636,328 21,744,200,478 46,273,793 1,085,162,057 94.1 95.1 個人県民税 嶺南 4,867,802,779 4,498,185,861 26,081,337 343,535,581 91.6 92.4 税務課 0 0 0 0 0.0 0.0 26,242,386,339 計 27,743,439,107 72,355,130 1,428,697,638 93.6 94.6 3,453,935,856 福井 3,466,377,952 23,090 1,845,616 10,596,480 99.6 99.6 法人県民税 嶺南 374,167,750 4,532 363,254,272 791,124 10,122,354 98.0 97.1 税務課 0 0 0 \cap 0 0.0 0.0 計 3,840,545,702 27,622 3,817,190,128 2,636,740 20,718,834 99.4 99.4 福井 264,490,723 264,490,723 100.0 100.0 3,663 () 0 県民税利子割 0 嶺南 17,342,814 668 17,342,814 0 100.0 100.0 0 税務課 0 0 0.0 () () 0.00 計 281,833,537 4,331 281,833,537 0 100.0 100.0 福井 683,239,041 6,685 683,239,041 0 0 100.0 100.0 県民税配当割 嶺南 0 0 0 0 0 0.0 0.0 税務課 0 0 0 0 0 0.0 0.0 計 683,239,041 6,685 683,239,041 0 0 100.0 100.0 福井 408,431,010 220 408,431,010 100.0 100.0 () () 県民税株式等 嶺南 0 0 0 0 0 0.0 0.0 譲渡所得割税務課 0 () 0 0 0 0.0 0.0 計 408,431,010 220 408,431,010 0 0 100.0 100.0 福井 791,744,895 10,914 768,912,385 422,111 22,410,399 96.9 97.1 個人事業税 嶺南 123,490,139 1,965 114,761,742 300,800 8,427,597 91.9 92.9 0.0 0.0 税務課 0 0 0 計 915,235,034 12,879 883,674,127 722,911 30,837,996 96.1 96.6 19,032,359,783 100.0 福井 19,040,698,786 11,650 1,542,575 6,796,428 99.9 法人事業税 8,278,103,485 2,139 8,253,152,949 156,400 24,794,136 99.8 99.7 嶺南 0.0 0.0 税務課 () 計 27,318,802,271 13,789 27,285,512,732 1,698,975 31,590,564 99.9 99.9 地方消費税 譲渡割 税務課 18,927,609,661 12 18,927,609,661 0 100.0 100.0 貨物割 税務課 843,246,323 843,246,323 100.0 100.0 12 計 計 19.770.855.984 24 19.770.855.984 100.0 100.0 42,497,258 福井 1,465,324,699 7,435 1,419,837,802 2,989,639 95.7 96.9 不動産取得税 嶺南 291,642,099 1,523 286,552,700 442,400 4,646,999 97.2 98.3 税務課 () () 0 0.0 0.0 計 8,958 3,432,039 47,144,257 1,756,966,798 1,706,390,502 95.9 97.1 0.0 福井 0 0 0 () () 0.0 県たばこ税 嶺南 0 0 0 0 () 0.0 0.0 437 0 税務課 889,534,538 889,534,538 0 100.0 100.0 計 889,534,538 889,534,538 0 0 100.0 100.0 437 福井 208,704,485 117 208,704,485 0 0 100.0 100.0 ゴルフ 嶺南 43,141,455 34 43,141,455 0 0 100.0 100.0 利 用 税税務課 0 0 () 0.0 0.0 計 251,845,940 151 251,845,940 0 0 100.0 100.0 福井 1,053,776,100 68,318 1,053,776,100 0 100.0 100.0 0 嶺南 0 0 0.0 0.0 0 0 0 自動車取得税 税務課 0 0 0.0 0.0 () () 0

1.053,776,100

0

100.0

100.0

1.053.776.100

68.318

	区				調	定	額	収入済額	不納欠損額	収入未済額	収力	
						領	件数					28年度
				福井	7,664,59	3,440	1,612	7,663,605,415	430,980	557,045	100.0	100.0
軽	油引	取	税	嶺南		0	0	0	0	0	0.0	0.0
1-1-1	3		,,,	税務課		0	0	0	0	0	0.0	0.0
				計	7,664,59		1,612	7,663,605,415	430,980	557,045	100.0	100.0
			~).	福井	10,172,40		311,880	10,060,115,474	12,851,507	99,440,991	98.7	98.9
自	動	車	税		1,914,90		55,026	1,886,368,051	2,763,944	25,776,207	98.2	98.5
				税務課		0	0	0	0	0	0.0	0.0
				計	12,087,31		366,906	11,946,483,525	15,615,451	125,217,198	98.6	98.8
ملی			T24	福井		5,600	6	935,600	0	0	100.0	100.0
鉱	X	-	税		95	0,500	27	950,500	0	0	100.0	100.0
				税務課		0	0	0	0	0	0.0	0.0
				計	1,88	36,100	33	1,886,100	0	0	100.0	100.0
п	<i>→ </i>		124	福井		0	0	0	0	0	0.0	0.0
山	定資	圧	忱			0	0	0	0	0	0.0	0.0
				税務課		0	0	0	0	0	0.0	0.0
				計 福井		0	0	0	0	0	0.0	0.0
核	燃	料	税			0		0	_			
佟	深冷	什	化	税務課	6,620,61	0 000 0	0 81	6,620,610,200	0	0	0.0 100.0	0.0
				計	6,620,61		81	6,620,610,200	0	0	100.0	100.0
-				福井		6,700	1,035	10,206,700	0	0	100.0	100.0
狩	猟	i	税			5,200	443	2,395,200	0	0	100.0	100.0
2.1	3/1	4	176	税務課	2,00	0,200	0	2,000,200	0	0	0.0	0.0
				計	12.60	1,900	1,478	12,601,900	o o	o 0	100.0	100.0
(旧	法に	よる	税)	福井	,	0	0	0	0	0	0.0	0.0
	理飲		等	嶺南		0	0	0	0	0	0.0	0.0
消	費		税			0	0	0	0	0	0.0	0.0
				計		0	0	0	0	0	0.0	0.0
(旧	法に	よる	税)	福井		0	0	0	0	0	0.0	0.0
特		地	方	嶺南		0	0	0	0	0	0.0	0.0
消	費	5	税	税務課		0	0	0	0	0	0.0	0.0
				計		0	0	0	0	0	0.0	0.0
(旧	法に	よる	税)	福井		0	0	0	0	0	0.0	0.0
市又	油引	一時	私	嶺南		0	0	0	0	0	0.0	0.0
平土	1四 刀	I HX	17C	税務課		0	0	0	0	0	0.0	0.0
				計		0	0	0	0	0	0.0	0.0
				福井	68,106,56			66,772,750,852	66,356,221	1,267,460,658	97.7	98.0
	計	-		嶺南	15,913,94		66,357	15,466,105,544	30,536,005	417,302,874	96.8	97.2
				税務課	27,281,00		542	27,281,000,722	0	0	100.0	100.0
				計	111,301,51	2,876	513,524	109,519,857,118	96,892,226	1,684,763,532	98.2	98.4

(5)月別調定収入状況

ア. 当月分

月別	4,	月	5,	月	6月			
税目	調定額	収入額	調定額	収入額	調定額	収入額		
個人県民税	2,973,407	0	0	235,735	22,760,275	1,628,760		
法人県民税	127,110	58,152	1,147,989	634,893	328,003	991,178		
県民税利子割	21,520	21,521	10,914	10,920	14,442	14,486		
県民税配当割	19,954	19,961	4,644	4,637	11,695	11,695		
県民税株式等譲渡所得割	163	163	236	236	145	145		
個 人 事 業 税	10,502	5,102	1,050	4,252	185	774		
現法人事業税	582,319	278,264	9,768,194	6,478,068	1,833,087	6,013,500		
地方消費税譲渡割	2,476,647	2,476,647	950,583	950,583	1,655,596	1,655,596		
地方消費税貨物割	90,386	90,386	82,059	82,059	9,879	9,879		
不動産取得税	364,382	225,502	-3,742	122,792	25,067	28,003		
県 た ば こ 税	81,518	21	71,132	152,650	73,960	73,897		
課ゴルフ場利用税	15,452	15,452	25,062	25,062	32,125	32,125		
自動車取得税	66,633	0	62,522	66,633	87,952	62,522		
軽油引取税	695,344	58,988	615,821	343,040	571,415	335,402		
税自動車税	12,350,563	117,889	-16,239	6,605,160	-379,680	3,498,767		
鉱 区 税	0	0	1,790	841	0	948		
分固定資産税	0	0	0	0	0	0		
核 燃 料 税	0	0	1,523,749	1,318,469	0	205,280		
狩 猟 税	0	0	0	0	0	0		
(旧法)軽油引取税	0	0	0	0	0	0		
小計	19,875,898	3,368,048	14,245,764	17,036,030	27,024,146	14,562,958		
滞納繰越分	1,406,721	36,213	0	21,317	529,157	113,052		
県 税 合 計	21,282,619	3,404,261	14,245,764	17,057,346	27,553,302	14,676,009		

月別	11	月	12	月	1,	月
税目	調定額	収入額	調定額	収入額	調定額	収入額
個 人 県 民 税	0	1,911,538	0	2,408,148	0	1,778,809
法 人 県 民 税	1,101,414	517,775	68,075	692,948	66,164	58,506
県 民 税 利 子 割	19,558	19,539	19,023	19,128	41,345	41,221
県 民 税 配 当 割	3,646	3,646	39,790	40,818	400,350	400,348
県民税株式等譲渡所得割	460	460	220	220	406,021	406,021
個 人 事 業 税	3,707	136,221	4,750	262,773	9,457	20,973
現法人事業税	10,011,299	6,106,090	68,395	4,189,800	324,621	277,128
地方消費税譲渡割	1,455,444	1,455,444	1,222,214	1,222,214	2,303,818	2,303,818
地方消費税貨物割	70,861	70,861	82,491	82,491	56,352	56,352
不動産取得税	155,246	175,757	79,661	88,819	102,964	118,967
県 た ば こ 税	73,384	73,382	72,135	15	80,723	152,842
課ゴルフ場利用税	33,408	30,184	27,784	31,009	11,848	11,848
自動車取得税	81,809	79,983	80,851	81,809	80,381	80,851
軽油引取税	664,958	656,046	675,808	574,466	699,715	720,841
自動車税	-305	58,473	-975	54,038	-346	21,924
鉱 区 税	0	0	0	0	0	0
分固定資産税	0	0	0	0	0	0
核燃料税	1,523,749	1,318,469	507,733	273,676	0	439,337
狩 猟 税	9,635	2,346	421	9,635	168	421
(旧法)軽油引取税	0	0	0	0	0	0
小計	15,208,272	12,616,214	2,948,376	10,032,006	4,583,581	6,890,206
滞納繰越分	-259	40,836	-178	15,563	-115	63,143
県 税 合 計	15,208,013	12,657,051	2,948,198	10,047,569	4,583,466	6,953,349

(単位:千円)

7)	月	8,	月	9,	月	10	月
調定額	収入額	調定額	収入額	調定額	収入額	調定額	収入額
0	2,900,278	0	3,017,966	0	1,964,215	0	2,327,586
209,216	95,633	212,315	135,095	91,213	161,743	136,873	124,225
16,656	16,609	22,821	22,774	32,812	33,298	30,104	29,701
158,700	158,700	5,176	5,176	8,656	8,656	15,187	15,186
166	166	197	197	181	181	122	122
12,642	5,321	832,549	134,183	4,636	270,329	4,763	15,571
1,077,666	425,391	1,071,578	591,604	405,266	785,424	635,560	594,271
2,956,267	2,956,267	219,936	219,936	788,417	788,417	2,606,783	2,606,783
49,329	49,329	79,395	79,395	60,445	60,445	100,731	100,731
426,233	254,425	226,383	319,094	144,993	169,004	193,129	158,428
75,340	15	77,434	152,767	80,787	80,812	75,767	75,774
26,209	26,209	25,156	25,156	24,170	24,170	24,479	24,479
78,972	87,952	64,981	78,972	99,470	64,981	79,983	99,470
611,294	609,753	637,687	712,023	636,128	558,450	645,369	680,924
4,882	898,498	-7,035	408,578	2,953	130,765	-6,081	65,842
0	0	0	0	33	0	0	33
0	0	0	0	0	0	0	0
0	0	1,523,749	1,318,469	0	205,280	0	0
0	0	0	0	0	0	2,346	0
0	0	0	0	0	0	0	0
5,703,572	8,484,545	4,992,323	7,221,385	2,380,162	5,306,170	4,545,115	6,919,127
-46	67,855	1,370	46,946	-3,549	43,880	-19	43,755
5,703,526	8,552,400	4,993,692	7,268,332	2,376,614	5,350,050	4,545,095	6,962,882

2)	F	3,	月	4)	F	5,	月
調定額	収入額	調定額	収入額	調定額	収入額	調定額	収入額
0	2,045,699	0	2,123,805	364,368	1,933,355	0	1,485,603
218,763	130,415	110,480	202,024	0	15,916	0	-7,422
32,477	32,490	20,161	20,217	0	-69	0	0
8,517	7,494	6,925	6,924	0	-2	0	0
399	399	121	121	0	0	0	0
-579	12,191	0	4,825	0	1,016	0	1,747
1,018,786	571,808	498,927	960,532	0	40,825	0	-36,502
898,076	898,076	1,393,827	1,393,827	0	0	0	0
52,685	52,685	108,635	108,635	0	0	0	0
-9,315	30,788	-5,232	-3,183	0	5,048	0	742
63,435	63,438	63,919	63,918	0	4	0	0
4,125	4,125	2,027	2,027	0	0	0	0
105,532	80,381	164,691	105,532	0	164,691	0	0
576,392	630,912	633,559	704,920	0	535,618	0	542,107
548	14,194	-10,647	13,913	0	3,663	0	6,351
63	0	0	63	0	0	0	0
0	0	0	0	0	0	0	0
1,541,630	1,313,733	0	227,896	0	0	0	0
33	168	0	33	0	0	0	0
0	0	0	0	0	0	0	0
4,511,567	5,888,994	2,987,393	5,936,030	364,368	2,700,065	0	1,992,626
245	32,346	-2,351	40,546	0	0	0	0
4,511,812	5,921,341	2,985,042	5,976,576	364,368	2,700,065	0	1,992,626

イ. 累計分

月別	4)	FI .	5,	月	6,	月
税目	調定額	収入額	調定額	収入額	調定額	収入額
個 人 県 民 税	2,973,407	0	2,973,407	235,735	25,733,682	1,864,495
法人県民税	127,110	58,152	1,275,099	693,046	1,603,103	1,684,224
県 民 税 利 子 割	21,520	21,521	32,434	32,441	46,877	46,927
県 民 税 配 当 割	19,954	19,961	24,598	24,598	36,293	36,293
県民税株式等譲渡所得割	163	163	399	399	544	544
個 人 事 業 税	10,502	5,102	11,551	9,354	11,737	10,128
現法 人事業税	582,319	278,264	10,350,512	6,756,332	12,183,599	12,769,832
地方消費税譲渡割	2,476,647	2,476,647	3,427,230	3,427,230	5,082,826	5,082,826
_年 地方消費税貨物割	90,386	90,386	172,444	172,444	182,323	182,323
不動産取得税	364,382	225,502	360,640	348,293	385,707	376,297
県 た ば こ 税	81,518	21	152,649	152,670	226,609	226,567
課ゴルフ場利用税	15,452	15,452	40,515	40,515	72,639	72,639
自 動 車 取 得 税	66,633	0	129,155	66,633	217,106	129,155
軽油引取税税点数据	695,344	58,988	1,311,165	402,028	1,882,580	737,430
自動 車税	12,350,563	117,889	12,334,323	6,723,049	11,954,644	10,221,816
鉱 区 税	0	0	1,790	841	1,790	1,790
分固定資産税	0	0	0	0	0	0
核 燃 料 税	0	0	1,523,749	1,318,469	1,523,749	1,523,749
狩 猟 税	0	0	0	0	0	0
(旧法)軽油引取税	0	0	0	0	0	0
小計	19,875,898	3,368,048	34,121,661	20,404,078	61,145,807	34,967,035
滞納繰越分	1,406,721	36,213	1,406,721	57,530	1,935,878	170,582
県税合計	21,282,619	3,404,261	35,528,383	20,461,607	63,081,685	35,137,617

月別	11	月	12	月	1,	月
税目	調定額	収入額	調定額	収入額	調定額	収入額
個 人 県 民 税	25,733,682	13,986,078	25,733,682	16,394,226	25,733,682	18,173,035
法人県民税	3,354,134	2,718,695	3,422,209	3,411,643	3,488,373	3,470,148
県 民 税 利 子 割	168,828	168,848	187,851	187,976	229,196	229,196
県 民 税 配 当 割	227,658	227,657	267,447	268,476	667,797	668,823
県民税株式等譲渡所得割	1,670	1,670	1,890	1,890	407,911	407,911
個 人 事 業 税	870,033	571,753	874,783	834,526	884,240	855,499
現 法 人 事 業 税	25,384,968	21,272,612	25,453,363	25,462,412	25,777,984	25,739,540
地方消費税譲渡割	13,109,674	13,109,674	14,331,888	14,331,888	16,635,706	16,635,706
_年 地方消費税貨物割	543,084	543,084	625,575	625,575	681,927	681,927
不動産取得税	1,531,691	1,453,004	1,611,352	1,541,823	1,714,316	1,660,790
県 た ば こ 税	609,322	609,318	681,457	609,332	762,180	762,174
課ゴルフ場利用税	206,062	202,838	233,846	233,846	245,694	245,694
自動車取得税	622,321	540,512	703,172	622,321	783,554	703,172
軽油 引取税	5,078,016	3,954,626	5,753,824	4,529,092	6,453,539	5,249,933
税 自 動 車 税	11,949,058	11,783,972	11,948,083	11,838,010	11,947,737	11,859,935
鉱 区 税	1,823	1,823	1,823	1,823	1,823	1,823
分固定資産税	0	0	0	0	0	0
核 燃 料 税	4,571,248	4,365,967	5,078,981	4,639,644	5,078,981	5,078,981
狩 猟 税	11,980	2,346	12,401	11,980	12,569	12,401
(旧法)軽油引取税	0	0	0	0	0	0
小計	93,975,251	75,514,476	96,923,627	85,546,482	101,507,207	92,436,688
滞納繰越分	1,933,376	413,854	1,933,198	429,417	1,933,083	492,560
県税合計	95,908,626	75,928,331	98,856,824	85,975,900	103,440,290	92,929,248

(単位:千円)

7,	月	8,	月	9,	月	10	月
調定額	収入額	調定額	収入額	調定額	収入額	調定額	収入額
25,733,682	4,764,773	25,733,682	7,782,740	25,733,682	9,746,954	25,733,682	12,074,540
1,812,319	1,779,857	2,024,634	1,914,952	2,115,847	2,076,694	2,252,720	2,200,920
63,533	63,536	86,354	86,310	119,166	119,607	149,270	149,308
194,993	194,993	200,169	200,169	208,825	208,825	224,011	224,011
710	710	907	907	1,088	1,088	1,210	1,210
24,379	15,449	856,927	149,633	861,563	419,961	866,326	435,532
13,261,265	13,195,223	14,332,843	13,786,827	14,738,109	14,572,251	15,373,669	15,166,522
8,039,093	8,039,093	8,259,030	8,259,030	9,047,447	9,047,447	11,654,230	11,654,230
231,651	231,651	311,047	311,047	371,492	371,492	472,223	472,223
811,940	630,721	1,038,324	949,815	1,183,317	1,118,820	1,376,446	1,277,247
301,949	226,582	379,383	379,349	460,170	460,161	535,938	535,935
98,849	98,849	124,004	124,004	148,175	148,175	172,654	172,654
296,078	217,106	361,059	296,078	460,529	361,059	540,512	460,529
2,493,874	1,347,182	3,131,560	2,059,206	3,767,689	2,617,656	4,413,058	3,298,580
11,959,525	11,120,314	11,952,491	11,528,892	11,955,444	11,659,657	11,949,363	11,725,499
1,790	1,790	1,790	1,790	1,823	1,790	1,823	1,823
0	0	0	0	0	0	0	0
1,523,749	1,523,749	3,047,498	2,842,218	3,047,498	3,047,498	3,047,498	3,047,498
0	0	0	0	0	0	2,346	0
0	0	0	0	0	0	0	0
66,849,379	43,451,580	71,841,702	50,672,966	74,221,864	55,979,136	78,766,979	62,898,262
1,935,832	238,437	1,937,202	285,383	1,933,653	329,263	1,933,634	373,018
68,785,212	43,690,017	73,778,904	50,958,349	76,155,517	56,308,398	80,700,613	63,271,280

2,	月	3,	月	4.	月	5,	月
調定額	収入額	調定額	収入額	調定額	収入額	調定額	収入額
25,733,682	20,218,734	25,733,682	22,342,538	26,098,050	24,275,893	26,098,050	25,761,497
3,707,136	3,600,564	3,817,616	3,802,588	3,817,616	3,818,504	3,817,616	3,811,082
261,673	261,686	281,833	281,903	281,833	281,833	281,833	281,833
676,314	676,317	683,239	683,241	683,239	683,239	683,239	683,239
408,310	408,310	408,431	408,431	408,431	408,431	408,431	408,431
883,661	867,689	883,661	872,515	883,661	873,530	883,661	875,278
26,796,770	26,311,348	27,295,697	27,271,879	27,295,697	27,312,705	27,295,697	27,276,202
17,533,783	17,533,783	18,927,610	18,927,610	18,927,610	18,927,610	18,927,610	18,927,610
734,612	734,612	843,246	843,246	843,246	843,246	843,246	843,246
1,705,001	1,691,578	1,699,769	1,688,396	1,699,769	1,693,444	1,699,769	1,694,186
825,616	825,612	889,535	889,530	889,535	889,535	889,535	889,535
249,819	249,819	251,846	251,846	251,846	251,846	251,846	251,846
889,086	783,554	1,053,776	889,086	1,053,776	1,053,776	1,053,776	1,053,776
7,029,931	5,880,845	7,663,490	6,585,765	7,663,490	7,121,383	7,663,490	7,663,490
11,948,285	11,874,128	11,937,638	11,888,041	11,937,638	11,891,705	11,937,638	11,898,056
1,886	1,823	1,886	1,886	1,886	1,886	1,886	1,886
0	0	0	0	0	0	0	0
6,620,610	6,392,714	6,620,610	6,620,610	6,620,610	6,620,610	6,620,610	6,620,610
12,602	12,569	12,602	12,602	12,602	12,602	12,602	12,602
0	0	0	0	0	0	0	0
106,018,775	98,325,683	109,006,168	104,261,713	109,370,536	106,961,778	109,370,536	108,954,405
1,933,328	524,906	1,930,977	565,452	1,930,977	565,452	1,930,977	565,452
107,952,102	98,850,589	110,937,145	104,827,165	111,301,513	107,527,231	111,301,513	109,519,857

(6) 県税調定収入状況累年比較 ア. 税目別

	年度	平成2	4年度	平成2	5年度	平成2	6年度
	税目	調定額	収入額	調定額	収入額	調定額	収入額
	個 人 県 民 税	25,464,197	24,968,106	25,325,000	24,860,156	25,397,941	24,987,671
	法 人 県 民 税	4,490,125	4,479,376	4,071,178	4,063,783	4,492,743	4,486,620
	県 民 税 利 子 割	647,348	647,348	520,887	520,887	501,738	501,738
	県 民 税 配 当 割	363,060	363,060	763,627	763,627	1,476,510	1,476,510
	県民税株式等譲渡所得割	102,680	102,680	1,201,362	1,201,362	848,475	848,475
	個 人 事 業 税	718,289	709,588	726,272	718,169	765,731	751,002
現	法 人 事 業 税	16,589,749	16,581,998	17,681,420	17,678,839	19,424,761	19,422,027
	地方消費税譲渡割	10,412,654	10,412,654	10,346,812	10,346,812	11,656,322	11,656,322
	地方消費税貨物割	359,088	359,088	420,845	420,845	939,086	939,086
年	不 動 産 取 得 税	1,626,212	1,617,612	1,677,204	1,668,344	1,540,049	1,524,228
	県 た ば こ 税	1,754,459	1,754,459	1,037,049	1,037,049	930,824	930,824
⊐ m	ゴルフ場利用税	283,397	283,397	287,992	287,992	271,390	271,390
課	自 動 車 取 得 税	1,554,821	1,554,821	1,400,238	1,400,238	596,383	596,383
	軽 油 引 取 税	8,189,461	8,142,327	7,953,341	7,884,752	7,895,584	7,873,536
税	自 動 車 税	12,376,401	12,279,126	12,259,639	12,191,426	12,081,100	12,025,746
100	鉱 区 税	2,753	2,753	2,440	2,440	2,376	2,376
	固 定 資 産 税	0	0	0	0	0	0
分	核 燃 料 税	7,774,234	7,774,234	6,094,997	6,094,997	6,094,997	6,094,997
	狩 猟 税	18,683	18,683	17,451	17,451	17,290	17,290
	(旧法)自動車取得税	0	0	0	0	0	0
	(旧法)軽油引取税	37	37	0	0	0	0
	小 計	92,727,647	92,051,346	91,787,753	91,159,167	94,933,298	94,406,220
	滞納繰越分	2,660,147	605,717	2,530,565	643,659	2,335,556	623,001
	県 税 合 計	95,387,794	92,657,063	94,318,318	91,802,827	97,268,854	95,029,222

イ. 事務所別(納税証明手数料を除く)

				年度	平成24	4年度	平成2	5年度	平成26年度		
事務	听名				調定額	収入額	調定額	収入額	調定額	収入額	
福	井		県	税	60,831,877	58,675,224	62,142,265	60,184,852	63,161,153	61,448,183	
嶺	南	税	務	部	14,255,482	13,681,404	14,276,349	13,718,271	14,486,474	13,959,811	
税		務		課	20,300,435	20,300,435	17,899,703	17,899,703	19,621,228	19,621,228	
	合		計		95,387,794	92,657,063	94,318,318	91,802,827	97,268,854	95,029,222	

(単位:千円、%)

平成2	7年度	平成2	8年度		調定額	質の対前	年比				収入率		
調定額	収入額	調定額	収入額	24	25	26	27	28	24	25	26	27	28
25,608,095	25,181,518	26,098,050	25,761,497	106.2	99.5	100.3	100.8	101.9	98.1	98.2	98.4	98.3	98.7
4,735,668	4,725,702	3,817,616	3,811,082	85.9	90.7	110.4	105.4	80.6	99.8	99.8	99.9	99.8	99.8
427,570	427,570	281,833	281,833	75.7	80.5	96.3	85.2	65.9	100.0	100.0	100.0	100.0	100.0
1,206,666	1,206,666	683,239	683,239	104.1	210.3	193.4	81.7	56.6	100.0	100.0	100.0	100.0	100.0
1,059,806	1,059,806	408,431	408,431	119.8	1,170.0	70.6	124.9	38.5	100.0	100.0	100.0	100.0	100.0
831,412	817,604	883,661	875,278	102.0	101.1	105.4	108.6	106.3	98.8	98.9	98.1	98.3	99.1
24,622,257	24,596,633	27,295,697	27,276,202	98.0	106.6	109.9	126.8	110.9	100.0	100.0	100.0	99.9	99.9
20,461,132	20,461,132	18,927,610	18,927,610	100.8	99.4	112.7	175.5	92.5	100.0	100.0	100.0	100.0	100.0
974,930	974,930	843,246	843,246	97.3	117.2	223.1	103.8	86.5	100.0	100.0	100.0	100.0	100.0
1,648,055	1,638,802	1,699,769	1,694,186	86.1	103.1	91.8	107.0	103.1	99.5	99.5	99.0	99.4	99.7
918,078	918,078	889,535	889,535	97.0	59.1	89.8	98.6	96.9	100.0	100.0	100.0	100.0	100.0
269,132	269,132	251,846	251,846	97.7	101.6	94.2	99.2	93.6	100.0	100.0	100.0	100.0	100.0
993,145	993,145	1,053,776	1,053,776	122.9	90.1	42.6	166.5	106.1	100.0	100.0	100.0	100.0	100.0
7,648,355	7,648,355	7,663,490	7,663,490	99.2	97.1	99.3	96.9	100.2	99.4	99.1	99.7	100.0	100.0
11,973,897	11,923,853	11,937,638	11,898,056	99.2	99.1	98.5	99.1	99.7	99.2	99.4	99.5	99.6	99.7
2,189	2,189	1,886	1,886	93.6	88.6	97.4	92.1	86.2	100.0	100.0	100.0	100.0	100.0
0	0	0	0	_	_	_	_	_	_	_	_	_	_
7,117,136	7,117,136	6,620,610	6,620,610	765.4	78.4	100.0	116.8	93.0	100.0	100.0	100.0	100.0	100.0
12,857	12,857	12,602	12,602	95.4	93.4	99.1	74.4	98.0	100.0	100.0	100.0	100.0	100.0
0	0	0	0	_	_	_	_	-	_	_	_	_	_
0	0	0	0	3.7	0.0	_	_	_	100.0	_	_	_	_
110,510,383	109,975,109	109,370,536	108,954,405	108.0	99.0	103.4	116.4	99.0	99.3	99.3	99.4	99.5	99.6
2,064,326	526,458	1,930,977	565,452	100.6	95.1	92.3	88.4	93.5	22.8	25.4	26.7	25.5	29.3
112,574,709	110,501,567	111,301,513	109,519,857	107.8	98.9	103.1	115.7	98.9	97.1	97.3	97.7	98.2	98.4

(単位:千円、%)

平成2	7年度	平成2	調定額の対前年比					収入率					
調定額	収入額	調定額	収入額	24	25	26	27	28	24	25	26	27	28
67,856,992	66,265,521	68,106,568	66,772,751	101.1	102.2	101.6	107.4	100.4	96.5	96.9	97.3	97.7	98.0
15,246,441	14,764,769	15,913,944	15,466,106	96.2	100.1	101.5	105.2	104.4	96.0	96.1	96.4	96.8	97.2
29,471,276	29,471,276	27,281,001	27,281,001	150.1	88.2	109.6	150.2	92.6	100.0	100.0	100.0	100.0	100.0
112,574,709	110,501,567	111,301,513	109,519,857	107.8	98.9	103.1	115.7	98.9	97.1	97.3	97.7	98.2	98.4

3 県税に係る税外収入の決算額 (1)科目別 (単位:円、%)

科目	区分		調定額	収入済額	不納欠損額		入未済額)-②-③	収入率
		件数	金額①	2	3	件数	金額	
(a) 延 滞 金	現	10,157	55,737,164	55,737,164	0	0	0	100.0
	現	56	611,638	611,638	0	0	0	100.0
過少申告加算金	滞	0	0	0	0	0	0	0.0
	計	56	611,638	611,638	0	0	0	100.0
	現	94	1,803,718	1,619,970	6,146	27	177,602	89.8
不申告加算金	滞	39	340,480	8,121	41,735	30	290,624	2.4
	計	133	2,144,198	1,628,091	47,881	57	468,226	75.9
	現	308	12,948,425	11,797,792	0	9	1,150,633	91.1
重加算金	滞	29	6,360,778	1,213,253	577,124	15	4,570,401	19.1
	計	337	19,309,203	13,011,045	577,124	24	5,721,034	67.4
	現	458	15,363,781	14,029,400	6,146	36	1,328,235	91.3
(b) 加算金合計	滞	68	6,701,258	1,221,374	618,859	45	4,861,025	18.2
	計	526	22,065,039	15,250,774	625,005	81	6,189,260	69.1

【科目別内訳】 (単位:円、%)

	科目		Ī	調定額	収入済額	不納欠損額	収	入未済額 D-2-3	収入率	
		区分	件数	金額①	2	3	件数	金額		
		現	0	0	0	0	0	0	0.0	
	過少申告加算金	滞	0	0	0	0	0	0	0.0	
県		計	0	0	0	0	0	0	0.0	
民		現	2	195,300	195,300	0	0	0	100.0	
税 配	不申告加算金	滞	0	0	0	0	0	0	0.0	
当割		計	2	195,300	195,300	0	0	0	100.0	
割		現	0	0	0	0	0	0	0.0	
	重 加 算 金	滞	0	0	0	0	0	0	0.0	
		計	0	0	0	0	0	0	0.0	
		現	0	0	0	0	0	0	0.0	
	過少申告加算金	滞	0	0	0	0	0	0	0.0	
株式		計	0	0	0	0	0	0	0.0	
式譲		現	1	730,300	730,300	0	0	0	100.0	
渡	不申告加算金	滞	0	0	0	0	0	0	0.0	
所		計	1	730,300	730,300	0	0	0	100.0	
得割		現	0	0	0	0	0	0	0.0	
,	重 加 算 金	滞	0	0	0	0	0	0	0.0	
		計	0	0	0	0	0	0	0.0	
		現	56	611,638	611,638	0	0	0	100.0	
	過少申告加算金	滞	0	0	0	0	0	0	0.0	
N.L.		計	56	611,638	611,638	0	0	0	100.0	
法人		現	42	541,718	508,770	6,146	4	26,802	93.9	
事	不申告加算金	滞	36	290,580	8,121	19,335	28	263,124	2.8	
人事業税		計	78	832,298	516,891	25,481	32	289,926	62.1	
化		現	308	12,948,425	11,797,792	0	9	1,150,633	91.1	
	重 加 算 金	滞	29	6,360,778	1,213,253	577,124	15	4,570,401	19.1	
		計	337	19,309,203	13,011,045	577,124	24	5,721,034	67.4	
		現	0	0	0	0	0	0	0.0	
	過少申告加算金	滞	0	0	0	0	0	0	0.0	
軽		計	0	0	0	0	0	0	0.0	
油 引	┃ 不申告加算金	現滞	49 3	336,400 49,900	185,600 0	0 22,400	23 2	150,800 27,500	55.2 0.0	
取		計	52	386,300	185,600	22,400	25	178,300	48.0	
税		現	0	0	0	0	0	0	0.0	
	重 加 算 金	滞	0	0	0	0	0	0	0.0	
		計	0	0	0	0	0	0	0.0	

(2) 事務所別(納税証明手数料を除く)

(単位:円、%)

事務所名	調	定額	収 入 額	不納欠損額	収入	、 未 済 額	収入率
事務別名	件数	金額 ①	2	3	件数	金額 ①-②-③	以八竿
福 井 県 税	8,758	60,638,947	57,434,704	621,308	53	2,582,935	94.7
嶺南税務部	1,924	17,160,456	13,550,434	3,697	28	3,606,325	79.0
税 務 課	1	2,800	2,800	0	0	0	100.0
合 計	10,683	77,802,203	70,987,938	625,005	81	6,189,260	91.2

第3 徵 収 状 況

1 県税収入状況

_	ポルルノハル								
			調定額①	納其	用内収入額②		滞納額③		
	区分	区分		(うち証紙徴収に係るもの)				うち徴収猶予に係るもの	
		件数	税額	件数	税額	件数	税額	件数	税額
	法人県民税	26,800	3,817,615,300	23,451	3,727,416,568	3,349	90,198,732	0	0
	県 民 税 利 子 割	4,331	281,833,537	4,141	281,718,183	190	115,354	0	0
	県 民 税 配 当 割	6,685	683,239,041	6,631	679,922,107	54	3,316,934	0	0
	県民税株式等譲渡所得割	220	408,431,010	217	393,823,308	3	14,607,702	0	0
現	個 人 事 業 税	12,369	883,661,000	10,305	770,229,920	2,064	113,431,080	0	0
	法 人 事 業 税	13,673	27,295,697,300	11,722	27,016,470,405	1,951	279,226,895	0	0
	不動産取得税	8,736	1,699,769,300	7,416	1,533,014,525	1,320	166,754,775	9	979,100
年	県 た ば こ 税	437	889,534,538	436	889,534,078	1	460	0	0
	ゴルフ場利用税	151	251,845,940	149	248,616,340	2	3,229,600	0	0
課	自動車取得税	68,318	1,053,776,100	68,318 (68,318)	1,053,776,100 (1,053,776,100)	0	0	0	0
	軽 油 引 取 税	1,605	7,663,490,415	1,257	3,844,154,766	348	3,819,335,649	217	3,804,285,682
税	自 動 車 税	362,275	11,937,638,458	292,381 (25,688)	9,396,121,796 (443,065,100)	69,894	2,541,516,662	0	0
	鉱 区 税	33	1,886,100	33	1,886,100	0	0	0	0
	固定資産税	0	0	0	0	0	0	0	0
分	核燃料税	81	6,620,610,200	81	6,620,610,200	0	0	0	0
	狩 猟 税	1,478	12,601,900	1,478 (1,478)	12,601,900 (12,601,900)	0	0	0	0
	軽油引取税(旧)	0	0	0	0	0	0	0	0
	(計)	507,192	63,501,630,139	428,016 (95,484)	56,469,896,296 (1,509,443,100)	79,176	7,031,733,843	226	3,805,264,782
滞(個	納 繰 越 分人県民税を除く)	6,308	285,587,646	0	0	6,308	285,587,646	10	623,880
	小計 (A)	513,500	63,787,217,785	428,016	56,469,896,296	85,484	7,317,321,489	236	3,805,888,662
	現年課税分	_	26,098,049,701	_	_	_	_	_	_
個 県」	大 滞納繰越分	_	1,645,389,406	_	_	_	_	_	_
	小計 (B)	_	27,743,439,107	_	_	_	_	_	_
	合計 (A)+(B)	513,500	91,530,656,892	428,016	56,469,896,296	85,484	7,317,321,489	236	3,805,888,662

⁽注)個人事業税で納期を2期に分けているものについては、2件として計上した。

				のうち整理済額	滞納額③				
		納処分に係るもの	滞終					T-001.0	
等による配当)	(交付要求	たは配当によるもの⑥	任	猶予に係るもの	うち徴収	任意徴収④			
税額	件数	税額	件数	税額	件数	税額	件数	税額	件数
237,8	19	582,345	33	320,164	9	0	0	82,762,542	3,111
	0	0	0	0	0	0	0	115,354	190
	0	0	0	0	0	0	0	3,316,934	54
	0	0	0	0	0	0	0	14,607,702	3
	0	1,285,340	22	1,107,460	11	0	0	102,654,932	1,925
176,4	1	336,500	3	0	0	0	0	259,395,361	1,906
	0	160,700	4	60,099	2	0	0	160,950,635	1,255
	0	0	0	0	0	0	0	460	1
	0	0	0	0	0	0	0	3,229,600	2
		0	0	0	0	0	0	0	0
		0	0	0	0	3,804,285,682	217	3,819,335,649	348
491,6	12	16,695,008	401	6,591,023	174	0	0	2,478,648,112	68,201
101,0	12	0	0	0	0	0	0	0	0
		0	0	0	0	0	0	0	0
		0	0	0	0	0	0	0	0
		0	0	0	0	0	0	0	0
		0	0	0	0	0	0	0	0
905,82	32	19,059,893	463	8,078,746	196	3,804,285,682	217	6,925,017,281	76,996
554,2	19	17,921,349	272	11,780,875	194	0	0	54,860,355	1,342
1,460,1	51	36,981,242	735	19,859,621	390	3,804,285,682	217	6,979,877,636	78,338
_	-	_	_	_	_	_	_	_	-
_	-	_	_	_	_	_	_	_	_
_	-	_	_	_	_	_	_	_	-
1,460,1	51	36,981,242	735	19,859,621	390	3,804,285,682	217	6,979,877,636	78,338

(単位:円)

未 済 額	収 入	欠損処分 ⑧		収入済額 ②+④+⑤+⑥=⑦	
税額	件数	税額	件数	税額	件数
6,334,279	187	199,402	9	3,811,081,619	26,604
0	0	0	0	281,833,537	4,331
0	0	0	0	683,239,041	6,685
0	0	0	0	408,431,010	220
8,383,348	106	0	0	875,277,652	12,263
19,495,034	42	0	0	27,276,202,266	13,631
5,557,941	58	25,400	1	1,694,185,959	8,677
0	0	0	0	889,534,538	437
0	0	0	0	251,845,940	151
0	0	0	0	1,053,776,100	68,318
0	0	0	0	7,663,490,415	1,605
39,550,219	1,115	32,300	3	11,898,055,939	361,157
0	0	0	0	1,886,100	33
0	0	0	0	0	0
0	0	0	0	6,620,610,200	81
0	0	0	0	12,601,900	1,478
0	0	0	0	0	0
79,320,821	1,508	257,102	13	63,422,052,216	505,671
176,745,073	3,831	24,279,994	669	84,562,579	1,808
256,065,894	5,339	24,537,096	682	63,506,614,795	507,479
336,552,974	_	0	_	25,761,496,727	_
1,092,144,664	_	72,355,130	_	480,889,612	_
1,428,697,638	_	72,355,130	_	26,242,386,339	_
1,684,763,532	5,339	96,892,226	682	89,749,001,134	507,479

2 県税収入未済額の整理状況 (1) <u>税目別</u>

7元日7月	理由	別	則	産差押 ①	換価	新猶予 ②	滞納処分の停止 ③		徴	収猶予 ④
税目			件数	税額	件数	税額	件数	税額	件数	税額
		現	_	-	_	-	-	_	-	_
個 人 県	民 税	滞	_	_	_	_	-	_	-	_
		計	_	_	_	-	_	_	-	_
		現	10	326,500	0	0	0	0	0	0
法人県	民 税	滞	15	471,710	0	0	89	2,265,517	0	0
		計	25	798,210	0	0	89	2,265,517	0	0
/m 1 -t-	الد حالا	現	10	2,242,100	0	0	0	0	0	0
個 人 事	業税	滞	26	4,536,828	6	956,900	33	2,062,198	0	0
		<u>計</u>	36	6,778,928	6	956,900	33	2,062,198	0	0
法人事	光 玩	現	5	1,368,500	0	0	0	0	0	0
伝 八 爭	業税	滞	6	75,079	0	0	19	1,353,040	0	0
		計	11	1,443,579	0	•	19	1,353,040	0	120,400
不動産取	9 但 稻	現滞	0	0 25 002 256	4	1,005,400	0	2 404 000	2	432,400
/下 期 /生 印	* 1寸 1九	計	14 14	25,902,356 25,902,356	0 4	1,005,400	6 6	2,494,000 2,494,000	13 15	1,700,580 2,132,980
		<u>司</u> 現	()	25,902,356	0	1,005,400	0	2,494,000	0	2,132,980
ゴルフ場和	田穏	滞	0	0	0	0	0	0	0	0
/ e / *///	1.1 / 11 / 12/2	計	0	0	0	0	0	0	0	0
		 現	0	0	0	0	0	0	0	0
軽油引	取 税	滞	4	489,167	0	0	0	0	0	0
1 IH 31	77 776	計	4	489,167	Ö	ŏ	0	ő	ő	ő
		現	51	1,908,721	0	0	5	101,400	0	0
自 動	車 税	滞	112	3,286,289	ő	0	186	5,617,393	0	0
	, ,,,	計	163	5,195,010	Ö	Ő	191	5,718,793	ő	ő
		現	0	0	0	0	0	0	0	0
鉱 区	税	滞	0	0	0	0	0	0	0	0
		計	0	0	0	0	0	0	0	0
旧料抽	飲食等	現	0	0	0	0	0	0	0	0
法	队及守 消費税	滞	0	0	0	0	0	0	0	0
	行其忧	計	0	0	0	0	0	0	0	0
よる特	別地方	現	0	0	0	0	0	0	0	0
4月 1/1	消費税	滞	0	0	0	0	0	0	0	0
	ii 4 모기/L	計	0	0	0	0	0	0	0	0
		現	76	5,845,821	4	1,005,400	5	101,400	2	432,400
県 税	計	滞	177	34,761,429	6	956,900	333	13,792,148	13	1,700,580
		計	253	40,607,250	10	1,962,300	338	13,893,548	15	2,132,980
VI .I. H. 4-	he siste s	現	0	0	0	0	0	0	0	0
過少申告	加算金	滞	0	0	0	0	0	0	0	0
		計	0	0	0	0	0	0	0	0
T 由 # +	11 公人	現	0	0	0	0	0	0	0	0
不申告加	早 金	滞	3	25,017	0	0	14	185,949	0	0
		<u>計</u> 現	0	25,017 0	0	0	14 0	185,949	0	0
重加 2	算 金	現滞	0		0	0	3	· ·	- 1	v I
里 川 :	好 並	滑 計	0	0 0	0	0	ა 3	376,718 376,718	0 0	0 0
		<u>司</u> 現	0	0	0	0	0	3/0,/18	0	0
小	計	滞	3	25,017	0	0	17	562,667	0	0
ra .	рI	計	3	25,017 25.017	0	0	17	562,667	0	0
		現	76	5,845,821	4	1,005,400	5	101,400	2	432,400
合	計	滞	180	34,786,446	6	956,900	350	14,354,815	13	1,700,580
П	p I	計	256	40,632,267	10	1,962,300	355	14,456,215	15	2,132,980
		ПI	200	40,002,207	10	1,302,300	55	17,700,210	10	2,102,300

(2) 事務所別(本税加算金合計)

	理由別 財産差押 (1)		換価猶予 ② 湯		滞納処分の停止 ③		徴収猶予 ④			
税目			件数	税額	件数	税額	件数	税額	件数	税額
福		井	201	38,267,006	10	1,962,300	249	9,545,735	12	1,056,280
嶺		南	55	2,365,261	0	0	106	4,910,480	3	1,076,700
税	務	課	0	0	0	0	0	0	0	0
	計		256	40,632,267	10	1,962,300	355	14,456,215	15	2,132,980

(単位:円)

áthr H	双嘱託 ⑤	1	交付要求 ⑥	女+	川差押 ⑦	/\\vh	誓約 ⑧	7	たの他 ⑨	1 カオ 土 ※文字	(単位:円) 額①~⑨の計 ⑩
件数	税額	件数	税額	件数	税額	件数	税額	件数	税額	件数	税額
_	_	_	_	_	_	_	_	_	336,552,974	-	336,552,974
_	_	_	_	_	_	_	_	_	1,092,144,664	_	1,092,144,664
_			_		_		_		1,428,697,638	-	1,428,697,638
0	0	4	80,800	0	0	12	288,100	161	5,638,879	187	6,334,279
0	0	16	355,162	3	59,997	92	4,964,816	303	6,267,353	518	14,384,555
0	0	20	435,962	3	59,997	104	5,252,916	464	11,906,232	705	20,718,834
0	0	0	0	0	0	23	1,434,450	73	4,706,798	106	8,383,348
0	0	7	297,259	2	320,600	130	6,817,230	134	7,463,633	338	22,454,648
0	0	7	297,259	2	320,600	153	8,251,680	207	12,170,431	444	30,837,996
0	0	0	0	0	0	8	1,823,993	29	16,302,541	42	19,495,034
0	0	0	0	0	0	9	9,972,177	24	695,234	58	12,095,530
0	0	0	0	0	0	17	11,796,170	53	16,997,775	100	31,590,564
0	0	1	4,800	0	0	17	791,040	34	3,324,301	58	5,557,941
0	0	4	166,012	12	1,016,653	37	4,133,881	59	6,172,834	145	41,586,316
0	0	5	170,812	12	1,016,653	54	4,924,921	93	9,497,135	203	47,144,257
0	0	0	0	0	0	0	0	0	0	0	0
0	0	0	0	0	0	0	0	0	0	0	0
0	0	0	0	0	0	0	0	0	0	0	0
0	0	0	0	0	0	0	0	0	0	0	0
0	0	0	0	0	0	1	67,878	0	0	5	557,045
0	0	0	0	0	0	1	67,878	0	0	5	557,045
0	0	12	352,000	0	0	97	2,995,051	950	34,193,047	1,115	39,550,219
0	0	15	682,748	13	563,400	467	13,203,124	1,974	62,314,025	2,767	85,666,979
ő	Ő	27	1,034,748	13	563,400	564	16,198,175	2,924	96,507,072	3,882	125,217,198
0	0	0	0	0	0	0	0	0	0	0	0
0	0	0	0	0	0	0	0	0	0	0	0
0	0	0	0	0	ŏ	0	0	0	0	ŏ	ő
0	0	0	0	0	0	0	0	0	0	0	0
0	0	0	0	0	0	0	0	0	0	0	Ů
l ő l	ő	ő	ő	ő	ő	0	ő	o 0	ő	o o	ő
0	0	0	0	0	0	0	0	0	0	0	0
0	0	0	0	0	0	0	0	0	0	0	0
l ő l	0	ő	o o	0	ő	0	ő	o 0	0	o o	0
0	0	17	437,600	0	0	157	7,332,634	1,247	400,718,540	1,508	415,873,795
	0	42	1,501,181	30	1,960,650	736	39,159,106	2,494	1,175,057,743	3,831	1,268,889,737
l ő l	0	59	1,938,781	30	1,960,650	893	46,491,740	3,741	1,575,776,283	5,339	1,684,763,532
0	0	0	1,930,761	0	1,900,030	093	10,491,740	0	1,373,770,283	0,339	1,004,703,332
	0	0	0	0	0	0	0	0	0	0	0
0	0	0	0	0	0	0	0	0	0	0	0
0	0	0	0	0	0	4	26,802	23	150,800	27	177,602
0	0	0	0	0	0	3	26,802 26,595	23 10	53,063	30	290,624
0	0	0	0	0	0	3 7	26,595 53,397	33	203,863	57	468,226
0	0	0	0	0	0	5	665,152	4	485,481	9	1,150,633
	_	-	_	-	· ·					I	
0	0	0	0	0 0	0	6	3,537,717	6	655,966	15 24	4,570,401
0	0	0	0	0	0	11	4,202,869	10 27	1,141,447	36	5,721,034
0	0	0	0		- 1	9	691,954		636,281	l	1,328,235
0	0	0	0	0	0	9	3,564,312	16	709,029	45	4,861,025
0	0	0	0	0	0	18	4,256,266	43	1,345,310	81	6,189,260
0	0	17	437,600	0	0	166	8,024,588	1,274	401,354,821	1,544	417,202,030
0	0	42	1,501,181	30	1,960,650	745	42,723,418	2,510	1,175,766,772	3,876	1,273,750,762
0	0	59	1,938,781	30	1,960,650	911	50,748,006	3,784	1,577,121,593	5,420	1,690,952,792

													(117:11)
-	徴山	又嘱託	(5)		交付要求 ⑥	参加	加差押 ⑦	分納	誓約 ⑧	ž	その他 ⑨	収入未済	額①~⑨の計 ⑩
	件数	税	額	件数	税額	件数	税額	件数	税額	件数	税額	件数	税額
	0		0	26	868,890	28	1,879,950	680	28,128,626	2,943	1,188,334,806	4,149	1,270,043,593
1	0		0	33	1,069,891	2	80,700	231	22,619,380	841	388,786,787	1,271	420,909,199
1	0		0	0	0	0	0	0	0	0	0	0	0
	0		0	59	1,938,781	30	1,960,650	911	50,748,006	3,784	1,577,121,593	5,420	1,690,952,792

3 収入未済額の推移

	年度	本	平成23年度	<u> </u>	平成24年度	<u>H</u>	平成25年度	加	平成26年度	/	平成27年度	平成	(単位:円) 平成28年度
税目		件数	税額	件数	税額	件数	税額	件数	税額	件数	税額	件数	税額
			478,198,668	I	496,091,003		464,843,352	-	410,269,932		426,577,663		336,552,974
個人県民税		I	1,510,450,232	I	1,547,727,823	Τ	1,413,694,333	I	1,325,583,901	I	1,217,303,379	I	1,092,144,664
	丰	I	1,988,648,900	I	2,043,818,826	I	1,878,537,685	I	1,735,853,833	I	1,643,881,042	I	1,428,697,638
		447	10,611,609	403	10,589,650	299	7,339,066	236	5,749,377	196	9,928,792	187	6,334,279
法人県民税	#	828	22,524,690	606	21,782,335	870	20,317,325	723	16,239,375	979	14,088,110	518	14,384,555
	祌	1,305	33,136,299	1,312	32,371,985	1,169	27,656,391	929	21,988,752	822	24,016,902	705	20,718,834
	軍	186	8,920,378	203	8,700,250	189	8,103,100	191	14,729,150	142	13,808,400	106	8,383,348
個人事業税		815	38,271,704	683	31,557,306	581	27,523,255	449	19,248,258	369	17,868,234	338	22,454,648
	盂	1,001	47,192,082	988	40,257,556	770	35,626,355	640	33,977,408	511	31,676,634	444	30,837,996
		99	4,577,054	72	7,751,341	41	2,581,358	31	1,788,690	40	25,624,679	42	19,495,034
法人事業税	熊	116	14,575,043	131	12,393,818	114	7,982,160	06	4,510,476	42	4,142,292	28	12,095,530
	丰	182	19,152,097	203	20,145,159	155	10,563,518	121	6,299,166	119	29,766,971	100	31,590,564
		102	16,345,532	86	8,600,744	100	8,859,660	81	15,821,209	62	9,252,929	228	5,557,941
不動産取得税		344	107,527,223	306	101,997,759	281	96,259,178	218	59,808,202	176	49,580,669	145	41,586,316
	祌	446	123,872,755	404	110,598,503	381	105,118,838	299	75,629,411	238	58,833,598	203	47,144,257
		0	0	0	0	0	0	0	0	0	0	0	0
ゴルフ場利用税	柴	0	0	0	0	0	0	0	0	0	0	0	0
	丰	0	0	0	0	0	0	0	0	0	0	0	0
		2	50,670,277	က	47,134,041	3	68,589,138	2	22,047,473	0	0	0	0
軽油 引取税		11	1,462,450	10	1,083,450	∞	1,285,165	∞	1,179,666	7	1,103,025	ro	557,045
	盂	13	52,132,727	13	48,217,491	11	69,874,303	10	23,227,139	7	1,103,025	5	557,045
		2,825	107,734,079	2,544	97,123,114	1,938	68,144,791	1,560	55,286,423	1,365	49,881,715	1,115	39,550,219
自動車税	熊	6,249	216,016,445	5,813	206,471,997	4,504	143,825,762	3,782	118,611,437	3,297	102,635,763	2,767	85,666,979
	盂	9,074	323,750,524	8,357	303,595,111	6,442	211,970,553	5,342	173,897,860	4,662	152,517,478	3,882	125,217,198
	滑	0	0	0	0	0	0	0	0	0	0	0	0
類 区 税		0	0	0	0	0	0	0	0	0	0	0	0
	盂	0	0	0	0	0	0	0	0	0	0	0	0
:	滑	0	0	0	0	0	0	0	0	0	0	0	0
料理飲食等消費税		12	557,637	10	534,100	0	0	0	0	0	0	0	0
	盂	12	557,637	10	534,100	0	0	0	0	0	0	0	0
	猫	0	0	0	0	0	0	0	0	0	0	0	0
特別地方消費税		6	52,161	6	52,161	D.	48,321	гC	48,321	0	0	0	0
	盂	6	52,161	6	52,161	5	48,321	2	48,321	0	0	0	0
朏		3,628	677,057,597	3,323	675,990,143	2,570	628,460,465	2,101	525,692,254	1,805	535,074,178	1,508	415,873,795
粉鞣成分		8,414	1,911,437,585	7,871	1,923,600,749	6,363	1,710,935,499	5,275	1,545,229,636	4,554	1,406,721,472	3,831	1,268,889,737
		12,042	2,588,495,182	11,194	2,599,590,892	8,933	2,339,395,964	7,376	2,070,921,890	6,359	1,941,795,650	5,339	1,684,763,532

4 差押処分の状況調

(1)税目別(個人県民税を除く)

区分	前年	下度末繰越し	本年中	ロにおける差押	課税耳	取消等による解除	;	差押総額
		1		2		3	1)-	+2-3=4
税目	件数	税額	件数	税額	件数	税額	件数	税額
法人県民税	20	2,023,042	139	3,280,056	0	0	159	5,303,098
県民税利子割	0	0	0	0	0	0	0	0
県民税配当割	0	0	0	0	0	0	0	0
県 民 税 株 式 等 譲 渡 所 得 割	0	0	0	0	0	0	0	0
個 人 事 業 税	53	6,333,297	103	8,622,784	0	0	156	14,956,081
法 人 事 業 税	7	6,179,500	20	3,452,123	0	0	27	9,631,623
不動産取得税	17	30,792,329	29	1,630,008	0	57,400	46	32,364,937
ゴルフ場利用税	0	0	0	0	0	0	0	0
軽 油 引 取 税	5	604,167	0	0	0	0	5	604,167
自 動 車 税	191	6,227,850	1,165	43,212,203	11	900,281	1,345	48,539,772
鉱 区 税	0	0	0	0	0	0	0	0
料理飲食等消費税	0	0	0	0	0	0	0	0
特別地方消費税	0	0	0	0	0	0	0	0
計	293	52,160,185	1,456	60,197,174	11	957,681	1,738	111,399,678

(2)事務所別(個人県民税を除く)

区分	前	年度末繰越 ①	本年中	中における差押 ②	課税耳	页消等による解除 ③		差押総額 +②-③=④
事務所名	件数	税額	件数	税額	件数	税額	件数	税額
福 井 県 税	238	48,626,810	1,077	45,464,899	7	703,042	1,308	93,388,667
嶺南税務部	55	3,533,375	379	14,732,275	4	254,639	430	18,011,011
計	293	52,160,185	1,456	60,197,174	11	957,681	1,738	111,399,678

(単位:円)

		差	押による収入			その	他の差押解除	年度末	で現在差押中のもの
公売	三前収入 ⑤	公売に	こよる充当⑥	計 (5+6=7		8		4-7-8=9
件数	税額	件数	税額	件数	税額	件数	税額	件数	税額
24	748,901	50	2,566,175	74	3,315,076	60	1,189,812	25	798,210
0	0	0	0	0	0	0	0	0	0
0	0	0	0	0	0	0	0	0	0
0	0	0	0	0	0	0	0	0	0
36	2,563,844	38	2,170,504	74	4,734,348	46	3,442,805	36	6,778,928
1	278,256	9	6,491,746	10	6,770,002	6	1,418,042	11	1,443,579
6	4,198,800	15	1,200,471	21	5,399,271	11	1,063,310	14	25,902,356
0	0	0	0	0	0	0	0	0	0
1	115,000	0	0	1	115,000	0	0	4	489,167
322	11,954,820	572	23,092,239	894	35,047,059	288	8,297,703	163	5,195,010
0	0	0	0	0	0	0	0	0	0
0	0	0	0	0	0	0	0	0	0
0	0	0	0	0	0	0	0	0	0
390	19,859,621	684	35,521,135	1,074	55,380,756	411	15,411,672	253	40,607,250

		差:	押による収入			その	他の差押解除		現在差押中のもの
公売	き前収入 ⑤	公売り	こよる充当⑥	計(5+6=7		8	(a	1-7-8=9
件数	税額	件数	税額	件数	税額	件数	税額	件数	税額
300	15,398,169	528	29,117,128	828	44,515,297	279	10,606,364	201	38,267,006
90	4,461,452	156	6,404,007	246	10,865,459	132	4,805,308	52	2,340,244
390	19,859,621	684	35,521,135	1,074	55,380,756	411	15,411,672	253	40,607,250

(3)差押財産別

							·
区(\sim		債	権		現金	有価証券
),j	預貯金	給与	売掛債権	その他	九立	行 Ш 並分
福井	件数	643	34	1	118	0	0
田升	税額	29,240,320	1,819,800	442,410	13,100,563	0	0
嶺南	件数	113	3	0	85	0	0
刊 刊	税額	6,066,983	499,800	0	8,014,492	0	0
ᇫᆿ	件数	756	37	1	203	0	0
合 計	税額	35,307,303	2,319,600	442,410	21,115,055	0	0

区《	分	不動産	自動車	動産	電話加入権	その他	合計
福井	件数	0	0	0	0	26	822
田 开	税額	0	0	0	0	861,806	45,464,899
嶺南	件数	0	0	0	0	3	204
刊 刊	税額	0	0	0	0	151,000	14,732,275
合計	件数	0	0	0	0	29	1,026
	税額	0	0	0	0	1,012,806	60,197,174

5 不納欠損処分理由別調

(1)税目別 (単位:円)

区分	5年	時効完成分 ①		ち執行停止を こいたもの	執行停	止3年経過分 ②	即	時消滅分 ③	(合計 D+2+3
税目	件数	税額	件数	税額	件数	税額	件数	税額	件数	〕 〕 税 額
個人県民税	2,440	42,405,138	560	15,246,733	775	22,960,229	286	6,989,763	3,501	72,355,130
法人県民税	78	1,657,625	40	908,884	8	354,488	34	624,627	120	2,636,740
県民税利子割	0	0	0	0	0	0	0	0	0	0
県民税配当割	0	0	0	0	0	0	0	0	0	0
県民税株式等 譲渡所得割	0	0	0	0	0	0	0	0	0	0
個 人 事 業 税	15	563,011	6	314,100	2	29,200	3	130,700	20	722,911
法人事業税	14	277,400	11	174,800	5	1,269,700	5	151,875	24	1,698,975
不動産取得税	13	846,839	2	87,039	2	268,200	5	2,317,000	20	3,432,039
ゴルフ場利用税	0	0	0	0	0	0	0	0	0	0
軽油 引取税	0	0	0	0	0	0	1	430,980	1	430,980
自 動 車 税	445	14,186,110	70	2,301,358	14	452,900	38	976,441	497	15,615,451
鉱 区 税	0	0	0	0	0	0	0	0	0	0
料理飲食等消費税	0	0	0	0	0	0	0	0	0	0
特別地方消費税	0	0	0	0	0	0	0	0	0	0
県 税 計	3,005	59,936,123	689	19,032,914	806	25,334,717	372	11,621,386	4,183	96,892,226
過少申告加算金	0	0	0	0	0	0	0	0	0	0
不申告加算金	5	19,335	5	19,335	0	0	2	28,546	7	47,881
重 加 算 金	6	73,924	0	0	0	0	5	503,200	11	577,124
税外収入計	11	93,259	5	19,335	0	0	7	531,746	18	625,005
合 計	3,016	60,029,382	694	19,052,249	806	25,334,717	379	12,153,132	4,201	97,517,231

(2)事務所別(本税加算金合計)

区分	5年	時効完成分 ①		ち執行停止を こいたもの	執行停	止3年経過分 ②	即	時消滅分		合計 D+2+3
事務所	件数		件数	税額	件数	税額	件数	税 額	件数	ループ・G 税 額
福 井 県 税	1,385	32,968,052	98	2,880,819	738	24,164,431	331	9,845,046	2,454	66,977,529
嶺 南 税 務 部	1,631	27,061,330	596	16,171,430	68	1,170,286	48	2,308,086	1,747	30,539,702
合 計	3,016	60,029,382	694	19,052,249	806	25,334,717	379	12,153,132	4,201	97,517,231

5 卷以猫子婚舗

					(単位:日)
調定月			軽油引取税		
	三田 (十) 友百(/ /)		洲口洲子		
	则 任食(六)	納入申告額(B)	1	Aに対する割合	Bに対する割合
平成28年 4月	695,343,510	693,480,217	349,169,752	50.2%	50.4%
平成28年 5月	615,821,463	614,140,615	317,613,847	51.6%	51.7%
平成28年 6月	571,414,721	569,783,309	288,145,363	50.4%	50.6%
平成28年 7月	611,294,019	610,199,977	304,573,527	49.8%	49.9%
平成28年 8月	637,686,778	635,991,377	320,408,483	50.2%	50.4%
平成28年 9月	636,128,498	634,254,013	312,554,123	49.1%	49.3%
平成28年 10月	645,368,708	641,535,523	323,732,809	50.2%	50.5%
平成28年 11月	664,958,055	663,228,711	323,976,192	48.7%	48.8%
平成28年 12月	675,808,483	673,562,886	342,361,794	50.7%	50.8%
平成29年 1月	699,714,568	697,748,546	343,580,185	49.1%	49.2%
平成29年 2月	576,392,120	574,524,995	274,050,023	47.5%	47.7%
平成29年 3月	633,559,492	630,456,823	304,119,584	48.0%	48.2%
抽	7,663,490,415	7,638,906,992	3,804,285,682	49.6%	49.8%

7 金融機関別納付(納入)状況調

	円置さ	陝天/河東	45 別の第一次 プラー・アン・アン・イン・プラー・コング はっかい かんじょう かんしょう しょうしょう しょうしょうしょう しょうしょう しょくり しょうしょう しょく しょうしょう しょうしょく しょうしょう しょうしょく しょく しょく しょく しょく しょく しょく しょく しょく しょく												(単位:円)
Ħ	п	排	指定金融機関	収納	収納代理金融機関	県税事務	務所•税務部	À	ゆうちょ銀行	П	コンビニ	П	口座振替		수류
+	Γ	件数	税額	件数	税額	件 数	税額	件数	税額	件数	税額	作 教	税額	件数	税額
28	4	2,260	2,696,457,775	1,848	826,386,823	1,919	35,335,153	148	11,465,909	693	15,502,657			6,868	3,585,148,317
	22	50,946	14,635,711,046	44,270	2,812,275,327	4,227	129,503,564	12,126	492,230,154	76,415	2,778,422,726	14	806,200	187,998	20,848,949,017
	9	8,694	6,276,328,854	20,118	7,087,311,221	2,282	77,588,381	3,358	155,156,906	57,320	2,105,702,092	10,065	363,772,000	101,837	16,065,859,454
	2	5,377	3,954,609,860	4,381	939,556,318	1,960	73,027,425	916	49,971,676	17,276	642,015,067			29,910	5,659,180,346
	∞	3,399	5,687,910,523	3,528	1,061,816,939	1,118	46,607,621	445	27,163,940	626'6	366,094,077	12	1,604,200	18,481	7,191,197,300
	6	1,792	2,927,397,158	2,408	1,459,676,493	882	35,157,593	223	26,252,672	4,881	182,794,121	1,968	182,966,600	12,154	4,814,244,637
	10	1,799	3,404,738,781	1,896	896,492,239	602	29,158,779	149	23,506,093	2,499	82,095,970	11	477,000	7,063	4,436,468,862
	11	2,953	12,531,251,755	2,938	1,248,196,423	848	32,642,001	201	61,503,183	2,925	89,336,039			9,865	13,962,929,401
	12	1,961	5,475,024,061	2,944	4,788,894,032	751	30,993,800	146	30,501,420	3,045	92,818,294	1,917	183,924,100	10,764	10,602,155,707
29		2,219	3,462,908,126	1,511	1,174,521,760	461	23,592,148	111	45,172,071	2,121	53,799,369	∞	231,600	6,431	4,760,225,074
	23	1,703	4,257,755,883	1,639	870,536,196	464	35,750,997	69	21,337,706	983	25,259,009	23	1,564,300	4,881	5,212,204,091
	33	1,123	3,248,891,873	1,778	1,593,455,376	427	18,043,754	82	13,243,344	905	15,130,723			4,315	4,888,765,070
₫¤	志	84,226	68,558,985,695	89,259	24,759,119,147	16,048	567,401,216	17,974	957,505,074	179,042	6,448,970,144	14,018	735,346,000	400,567	102,027,327,276

0 0 0 0 0 0 0 <u>√</u>□ 翌年度への繰越 0 0 0 その街 国税の決定の 繰越に伴うもの 0 0 0 台 0 0 0 0 0 0 0 母下 部消 全取 0 部消 団 | 取 0 0 0 0 0 0 0 0 0 0 0 当上 0 0 0 台 0 0 理件 28年度 発生 処 前年度からの繰越 0 0 0 0 0 翢 斑 斑 斑 닷 疝 女 非自主決定分 尔 自主決定分 鍊 卧 6 敃 \supseteq <u>H</u> abla産 無 6 個人事業稅 重 밅 \forall 陞 W |X|賦 黙 4 籔 √□

8不服申立

						前年度	平成28年度中	1			①の事件発年度別 内 訳 (1000年)	発年度	別誤	\vdash	平成28年度中	į	(4) (5) (4) (4) (4) (4) (4) (4) (4) (4) (4) (4	(4)の完結事由別 内 計 端 部	由別票		平成28年度末		⑤の係属 審級別 内 誤	属 三语
	<u> x </u>			尔		不徐属 仟数	発件 出数	1 111 ==	7.7	23	74	52	97.	27	光件 黎 黎		THE STATE OF	聚	1 %	<u>X</u>	徐 伴属 数		2	2
						Θ	(2)	(D+2)	以治						(4)	μ_	<u> </u>	氘	政款	ኯ	(3-4)	ఱ	佈	佈
1	個人声		非自主決定分	決定分		0	0	0	0	0	0	0	0	0	0	0	0	0	0	0	0	0	0	0
至	事業税	—	自主決定分	长河		0	0	0	0	0	0	0	0	0	0	0	0	0	0	0	0	0	0	0
		ノ魚	産取	· 等	党	0	0	0	0	0	0	0	0	0	0	0	0	0	0	0	0	0	0	0
## 1111	举	無	<u> </u>	母	党	0	0	0	0	0	0	0	0	0	0	0	0	0	0	0	0	0	0	0
¥	W	6	租	6	炭	0	0	0	0	0	0	0	0	0	0	0	0	0	0	0	0	0	0	0
籢	幾	茶		処	尔	0	0	0	0	0	0	0	0	0	0	0	0	0	0	0	0	0	0	0
A	N		6		到	0	0	0	0	0	0	0	0	0	0	0	0	0	0	0	0	0	0	0
끡	,,,		汉	-/	*	0	0	0	0	0	0	0	0	0	0	0	0	0	0	0	0	0	0	0
⊲ □					 	0	0	0	0	0	0	0	0	0	0	0	0	0	0	0	0	0	0	0

9 訴 認

第4 課 税 状 況

1 個人県民税

(1) 市町別課税状況 (単位:円、人)

(1)	市町別課税	MUL			県民	 兑		(単位:円、人)
	市町名		均等割額	所得割額	税額計	納税義務者数	退職所得分離課	税分
			均等剖假	川付削領	17年(17年)	附优我伤 包 奴	税額	納税義務者数
福	井	市	203,572,100	9,601,609,900	9,805,182,000	135,715	91,626,486	580
大	野	市	26,300,600	867,261,960	893,562,560	17,322	8,462,100	93
勝	山	市	19,340,500	653,769,600	673,110,100	12,894	4,838,700	48
鯖	江	市	54,195,500	2,129,596,200	2,183,791,700	36,381	11,256,300	109
あ	わら	市	23,077,500	846,628,300	869,705,800	15,970	5,382,100	63
越	前	市	69,442,500	2,602,579,900	2,672,022,400	46,295	22,717,900	182
坂	井	市	72,911,000	2,845,246,280	2,918,157,280	48,513	18,256,196	198
永	平寺	町	15,133,500	572,361,900	587,495,400	10,089	6,599,600	43
池	田	町	2,258,400	69,175,100	71,433,500	1,506	1,083,800	6
南	越前	町	8,614,900	292,417,600	301,032,500	5,734	2,018,000	24
越	前	町	17,353,000	625,900,300	643,253,300	11,552	5,466,700	35
福	井県税管	内	512,199,500	21,106,547,040	21,618,746,540	341,971	177,707,882	1,381
敦	賀	市	50,741,500	2,280,277,310	2,331,018,810	33,775	23,804,700	153
小	浜	市	22,065,800	838,823,800	860,889,600	14,609	7,053,700	74
美	浜	町	7,452,000	301,925,690	309,377,690	5,032	1,768,600	16
高	浜	町	7,711,000	311,937,200	319,648,200	5,199	3,662,800	28
お	おい	町	6,174,000	243,475,760	249,649,760	4,116	1,051,700	17
若	狭	町	11,515,000	398,656,710	410,171,710	7,712	2,945,900	40
嶺	有税務部 1	許内	105,659,300	4,375,096,470	4,480,755,770	70,443	40,287,400	328
合		計	617,858,800	25,481,643,510	26,099,502,310	412,414	217,995,282	1,709

大沿
2
ĭ.
部計
돒
旧
\mathcal{Z}

# #		计子00年出行部									Ι.				
#		半成28年展 現年課配分	税分			平成28年	平成28年度滞納繰越分				半成28年度	現·滞計		収入率	₩.
#	調定額	収入額	収入未済額	収入率	調定額	収入額	不納欠損額	収入未済額	収入率	調定額	収入額	不納欠損額	収入未済額	本年	前年
	9,804,137,786	9,660,738,703	143,399,083	98.5	704,554,716	184,499,161	28,383,186	491,672,369	26.2	10,508,692,502	9,845,237,864	28,383,186	635,071,452	93.7	92.8
大野市	893,580,960	886,795,296	6,785,664	99.2	72,462,413	68,788,599	256,325	3,417,489	94.9	966,043,373	955,583,895	256,325	10,203,153	6.86	91.6
出盤	674,993,600	667,399,783	7,593,817	98.9	9,831,718	6,595,818	50,218	3,185,682	67.1	684,825,318	673,995,601	50,218	10,779,499	98.4	98.4
新 江 市	2,171,789,000	2,143,555,537	28,233,463	98.7	92,323,745	31,512,460	2,515,246	58,296,039	34.1	2,264,112,745	2,175,067,997	2,515,246	86,529,502	96.1	95.9
あわら市	868,402,200	860,563,735	7,838,465	99.1	33,670,269	13,931,597	1,394,469	18,344,203	41.4	902,072,469	874,495,332	1,394,469	26,182,668	6.96	9.96
越前市市	2,672,962,600	2,629,589,210	43,373,390	98.4	191,292,899	44,723,314	9,165,252	137,404,333	23.4	2,864,255,499	2,674,312,524	9,165,252	180,777,723	93.4	92.8
坂井市	2,912,943,976	2,886,542,155	26,401,821	99.1	118,734,684	37,894,011	2,990,565	77,850,108	31.9	3,031,678,660	2,924,436,166	2,990,565	104,251,929	96.5	95.9
水平寺町	591,025,200	587,864,176	3,161,024	99.5	8,349,609	5,949,711	94,830	2,305,068	71.3	599,374,809	593,813,887	94,830	5,466,092	99.1	97.2
田田	72,041,400	71,759,922	281,478	9.66	1,367,663	677,305	0	690,358	49.5	73,409,063	72,437,227	0	971,836	98.7	97.9
南越前町	301,947,688	299,111,961	2,835,727	99.1	3,473,163	2,394,732	854,789	223,642	6.89	305,420,851	301,506,693	854,789	3,059,369	98.7	98.9
越前町	642,496,800	636,330,674	6,166,126	0.66	33,254,239	16,982,618	568,913	15,702,708	51.1	675,751,039	653,313,292	568,913	21,868,834	7.96	94.1
福井東税権内 2	21,606,321,210	21,330,251,152	276,070,058	98.7	1,269,315,118	413,949,326	46,273,793	809,091,999	32.6	22,875,636,328	21,744,200,478	46,273,793	1,085,162,057	95.1	94.1
換置	2,338,312,551	2,297,001,161	41,311,390	98.2	290,092,682	43,859,318	17,150,954	229,082,410	15.1	2,628,405,233	2,340,860,479	17,150,954	270,393,800	89.1	88.1
小族市	864,069,600	854,110,028	9,959,572	98.8	46,658,643	12,843,727	3,474,250	30,340,666	27.5	910,728,243	866,953,755	3,474,250	40,300,238	95.2	94.5
美族町	307,817,790	305,235,739	2,582,051	99.2	17,879,423	3,034,184	4,629,091	10,216,148	17.0	325,697,213	308,269,923	4,629,091	12,798,199	94.6	93.4
画 茶 町	320,796,900	316,772,929	4,023,971	7.86	10,809,253	3,467,232	0	7,342,021	32.1	331,606,153	320,240,161	0	11,365,992	9.96	9.96
おおい再	249,060,940	247,905,718	1,155,222	99.5	4,286,626	1,729,549	79,496	2,477,581	40.3	253,347,566	249,635,267	79,496	3,632,803	98.5	98.3
	411,670,710	410,220,000	1,450,710	9.66	6,347,661	2,006,276	747,546	3,593,839	31.6	418,018,371	412,226,276	747,546	5,044,549	98.6	98.4
養南稅務部管内	4,491,728,491	4,431,245,575	60,482,916	98.7	376,074,288	66,940,286	26,081,337	283,052,665	17.8	4,867,802,779	4,498,185,861	26,081,337	343,535,581	92.4	91.6
#=	26,098,049,701	25,761,496,727	336,552,974	98.7	1,645,389,406	480,889,612	72,355,130	1,092,144,664	29.2	27,743,439,107	26,242,386,339	72,355,130	1,428,697,638	94.6	93.6

(3) 県民税配当割

(単位:千円)

種類	税 額	課税支払額	還付分支払額	非課税支払額
上場株式等の配当等	328,890	6,578,874		2,964,064
投資信託でその設定に係る受益権の募集が公募 により行われたものの収益の分配	21,330	427,049		5,509,298
特定投資法人の投資口の配当等	0	0		0
特定目的信託の社債的受益権の剰余金の配当 のうち公募のもの	0	0		0
特定公社債の利子・特定口座外の割引債の償還金	25,303	524,506		788,145
源泉徴収選択口座内配当等	307,716	8,853,913	134,674	18,404,021
ᆲ	683,239	16,384,342	134,674	27,665,528
合 計	683,239	16,384,342	134,674	27,665,528

⁽注) この欄は平成28年度に課税したものについて、配当割の種類別に記載した。

(4) 県民税株式等譲渡所得割

(単位・千円)

				(単位:十円)
種類	税 額	課税支払額	還付分支払額	非課税支払額
特定株式等譲渡所得	408,431	12,100,793	3,931,517	0

⁽注) この欄は平成28年度に課税したものについて記載した。

Ø

既還付請求利子割額が出土のます。	固入にある場合の	納付額	П	0	2	က	0	0	ı	0	0	0	0	3
:期限が となる 1付額		税額⑤	0	485	1,577	2,062	176	0	I	0	0	0	0	2,238
確定申告期限が 翌年度となる 見込納付額		事 年 度 数	0	3	4	7	1	0	I	0	0	0	0	80
確定申告が 翌年度になる 中間申告額		税額	195,256	392,331	426,495	1,014,082	14	0	I	0	П	0	0	1,014,097
雜店 發年, 中間		事業 年度数	208	1,150	1,970	3,328	П	0	I	0	П	0	0	3,330
確定法人税割額に 対応する前年度分 の中間申告額		税額(3)	195,216	375,457	381,163	951,836	0	0	I	0	06	0	0	951,926
権定法 対応す		申 年度数	217	1,094	1,767	3,078	0	0	I	0	9	0	0	3,084
		確定申告の ないもの ②	0	0	0	0	0	0	I	0	0	0	0	0
	税額	うち決定したもの	0	0	12	12	0	0	I	0	0	0	0	12
確定法人税割額		確定申告の あった もの①	478,266	963,638	1,054,194	2,496,098	84,875	5,125	I	191	434	0	0	2,586,723
確定法	ξ	確定申告のないもの	0	0	0	0	0	0	I	0	0	0	0	0
	事業年度数	ら決定したもの	0	0	20	20	0	0	I	0	0	0	0	20
	11,	確定申告の あった もの	639	2,298	14,954	17,891	771	414	I	108	290	0	0	19,774
	K K		分割 本 県 本 店 分	法人 他 県 本 店 分	県 内 法 人	小計	別法人	益 法 人 等	寮等のみを有する法人	人格なき社団等	算 法 人	定信託	人課税信託	ilitz
			<u> </u>			<	华	$\langle\langle$	寮	\prec	渠	华	洪	₫ □

1 この欄は、当該年度の法人税割額または均等割として調定されたものについて作成した。 2 確定法人税割額欄には、現事業年度分(平成28年2月1日から平成29年1月31日までの間に終了する事業年度分をいう。以下同じ)に係る事業年度数および確定申告税額(修正申告、更正・決定並びに確定申告および決定のない中間申告額(既還付請求利子割額が過大である場合の納付額を除く。)を含む。)を記載した。 3 事業年度数は1年、6月等の事業年度区別にかかわらず、それぞれ事業年度ごとに1件として計上した。 なお、確定法人税割額の事業年度数において、確定申告、修正申告、更正または決定の処理がなされたものについては、最終の段階で1件とした。 4 均等割の納税義務者数は、当該年度中に現事業年度分について確定申告した者および決定した者の合計により記載し、同一法人で2以上の事業年度については、一納税義務者とした。 5 「公益法人等」とは、法人税法別表第1および別表第2に掲げる法人をいう。

-円、(足人)	⑫のうち 利子割額	5242421	銀		I	ı	ı	9,403	ı	ı	ı	ı	ı	ı	I	13,653
(単位:十円	当該年度になる。	先生した。	Ž Į	(12)	I	ı	I	16,802	I	I	I	I	I	I	I	21,258
	うち当該年度に対等割に充	当した利子割	銀		I	ı	I	255	I	I	I	I	I	I	I	260
	1			(I)+(I)	558,943	1,578,159	1,526,992	3,664,094	123,845	14,432	3,720	1,897	9,628	0	0	3,817,616
			調定額	(1)	44,092	559,366	383,781	987,239	38,370	9,240	3,720	1,687	9,208	I	I	1,049,464
				左記以外	264	435	12,580	13,279	222	1,723	9	108	304	ı	I	15,997
			額	1,000万円超 1億円以下	282	781	2,212	3,275	126	0	5	0	37	I	I	3,443
	均等割	务者数	資本金等の額	1億円超 1,000万円超 10億円以下 1億円以下	29	445	102	614	41	0	0	0	2	I	I	657
		納税義務者数	資	10億円超 50億円以下	15	213	6	237	12	0	2	0	1	I	I	252
				50億円超	6	419	0	428	11	0	3	0	0	I	I	442
				総数	637	2,293	14,903	17,833	191	1,723	16	108	344	I	l	20,791
	法人税割	調作通)	(8)+(9)	514,851	1,018,793	1,143,211	2,676,855	85,475	5,192	I	210	420	0	0	2,768,152
	単単業へ	中及万謂宗箔	\\\\\\\\\\\\\\\\\\\\\\\\\\\\\\\\\\\\\\	6	7,313	10,951	15,502	33,766	410	29	I	19	က	0	0	34,265
	是 無 所 所 為 分 業	() () () ()	(1)+(2)-(3)+(4) +(5)+(6)+(7)		507,538	1,007,842	1,127,709	2,643,089	85,065	5,125	I	191	417	0	0	2,733,887
	け額 付額		当該年度に	収入したもの	0	0	0	0	ı	ı	ı	ı	I	0	0	0
	中間納付額の歳出還付額	1	三年度に収入1を表の		29,231	26,845	26,604	82,680	0	0	I	0	72	0	0	82,752

3 県民税利子割

(1)利子割の特別徴収義務者等に関する調

(単位:人、件)

区	分	特別徴収義務者数	営	業	所	数
銀 行	等	10				152
信用金庫	等	9				92
農林中央金庫	等	46				240
証 券 会	社	10				19
保険会社	等	27				36
社内預金実施企	業	117				122
その他の金融機関	事	5				5
合	計	224				666

県民税利子割

- (注)1 この欄は、平成29年3月31日現在における利子割の特別徴収義務者およびその営業所等数について作成した。
 - 2 銀行等とは、日本銀行、都市銀行、外為専門銀行、地方銀行、信託銀行、長期信用銀行、ゆうちょ銀行および外国銀行をいうものであること。
 - 3 信用金庫等とは、信金中央金庫、信用金庫、商工組合中央金庫、全国信用共同組合連合会、信用組合、労働金庫連合会および労働金庫をいうものであること。
 - 4 農林中央金庫等とは、農林中央金庫、信用農業協同組合連合会、農業協同組合、信用漁業協同組合連合会および全国共済農業協同組合連合会をいうものであること。
 - 5 保険会社等とは、生命保険会社および損害保険会社をいうものであること。
 - 6 その他の金融機関等とは、上記2~5および証券会社、社内預金実施企業以外の金融機関等をいうものであること。
 - 7 営業所数とは、地方税法第24条第8項に規定する営業所等のうち、実際に特別徴収の事務を行うものの数をいうものであること。

(2)利子割額に関する調 (単位:千円) 左 のうち 非居住者: 非課税 類 種 税 額 課税支払額 外国法人 支払額 特定公社債以外の公社債の利子 1,060 28,594 15 0 銀行預金利子 75,522 1,551,846 149,371 0 銀行以外の金融機関の預貯金利子 87,903 1,824,964 159,251 1 公社債 勤務先預金等の利子 17,773 0 355,647 269 合同運用信託の収益の分配 112 3,637 33 0 利 公社債投資信託のうち公募公社債投資信託以外 子等 0 10 110 の収益の分配 郵便貯金利子 82,288 1,650,596 47,300 0 国外一般公社債等の利子等 207 0 10 財形貯蓄契約に係る生命保険等の差益 585 11,696 65 0 等運私 私募公社債等運用投資信託の収益の分配 20 400 0 0 の用募 配収投公 特定目的信託の社債的受益証券の収益の分配で 0 0 0 0 等益資社 公募以外のもの の信債 分託等 国外私募公社債等運用投資信託等の収益の分配 0 0 0 0 懸賞金付預貯金等の懸賞金等 2,099 41,499 定期積金の給付補てん金 7,730 160,454 掛金の給付補てん金 0 0 融 類似 抵当証券の利息 0 0 貴金属等の売戻し条件付売買契約の利益 0 0 商 外貨建預貯金等の為替差益 0 0 品 一時払養老保険・一時払損害保険等の差益 6,731 134,711 0 小 計 16,560 336,664 141

計

281,833

281,833

5,764,261

5,764,261

0

1

0

356,456

356,456

計

その他

合

⁽注) この調は、平成28年度において課税したものについて、利子等の種類別に記載した。

4個人事業税

(1) 分割個人の所得金額に関する調

(単位:人、千円)

		本県を	本 店 分		他県	本店分
区分	課税人員		課税所得金額		課税人員	分割を受けた
	以	本県分	他県分	計	队仍入兵	課税所得金額
第一種事業	1	441	441	882	4	18,366
第二種事業	0	0	0	0	0	0
第三種事業	0	0	0	0	2	6,062
計	1	441	441	882	6	24,428

⁽注)「課税所得金額」の欄には事業主控除後の所得金額を記載した。

(2) 事業専従者に関する調

(単位:人、千円)

	E /\		青 色 申	告		白色目	自 告		計	
	区 分	納 税 者 数	専 従者 数	給 与 額 ①	納 税 者 数	専 従 者 数	控 除 額 ②	納 税 者 数	専 従者 数	給与(控除)額 ①+②
第	一種事業	4,101	333	637,663	1,167	37	28,200	5,268	370	665,863
第	二種事業	23	6	11,415	0	0	0	23	6	11,415
第三種	あん摩業等以外	837	122	288,136	93	4	2,720	930	126	290,856
種	あん摩業等	14	8	24,613	3	2	1,360	17	10	25,973
	計	4,975	469	961,827	1,263	43	32,280	6,238	512	994,107

- (注) 1「納税者数」欄は、専従者控除を受けた納税者を記載した。
 - 2 1人で2以上の業種を兼業するものについては、主たる業種に記載した。
 - 3 第三種事業中あん摩業等は、あんま、マッサージまたは指圧、はり、きゅう等標準税率3%の適用を受ける 業種を記載した。

(3) 業種別課税状況に関する調

					平 成	28 年	度	
	種別	課	税 人所得税	員	所 得 税	得	額計	事 業 主 控 除 額
		所得税 課税者	所 存 格者	計	課 税 者	大格者	T D	2
Eur :	物品販売業	588	20	608	3,048,880	68,143	3,117,023	1,724,303
第	金銭·物品貸付業	11	2	13	51,160	6,916	58,076	37,700
	不 動 産 業	1,160	24	1,184	7,913,849	110,393	8,024,242	3,407,025
_	製 造 業	501	9	510	2,736,575	34,690	2,771,265	1,458,945
	輸送倉庫業	132	1	133	559,241	3,021	562,262	385,700
種	請 負 業	2,218	41	2,259	10,931,661	138,346	11,070,007	6,485,141
	印刷出版業	17	1	18	86,263	2,945	89,208	52,200
	旅館業	56	2	58	299,316	6,956	306,272	166,992
事	料理店業	112	2	114	532,320	6,139	538,459	327,943
	飲食店業	246	1	247	1,239,988	3,373	1,243,361	699,629
業	娯楽 興 行 業	3	0	3	23,718	0	23,718	8,700
	その他の事業	119	2	121	727,229	6,633	733,862	343,410
	# 	5,163	105	5,268	28,150,200	387,555	28,537,755	15,097,688
<i>h</i>	г							
第二	畜 産 業	0	0	0	0	0	0	0
種事	水 産 業	23	0	23	217,532	0	217,532	66,700
業	薪炭製造業	0	0	0	0	0	0	0
	計	23	0	23	217,532	0	217,532	66,700
第	「 医療等	79	1	80	642,164	4,771	646,935	232,000
三	法務業等	429	5	434	3,290,466	17,814	3,308,280	1,247,002
種	環境衛生業等	272	7	279	1,208,010	25,985	1,233,995	806,926
事	その他の事業	136	3	139	712,384	10,384	722,768	401,650
, 業	あん摩業等	14	1	15	72,668	4,075	76,743	43,500
木	L Bh	930	17	947	5,925,692	63,029	5,988,721	2,731,078
	슴 計	6,116	122	6,238	34,293,424	450,584	34,744,008	17,895,466

⁽注) 1 該当年度において課税したものについて作成し、事業主控除による失格者については除外した。

^{2 1}人で2以上の業種を兼業するものについては、主たる業種に記載した。

^{3 「}所得金額」欄には、社会保険診療等に係る非課税所得分を控除した金額を記載した。

(単位:人、千円)

差引課税	平。	成 24年 度	平	成25年 度	平	成26年 度	平	成27 年 度
所 得 金 額 ① 一 ②	課 税 人 員	差引課税 所得金額	課 税人員	差 引 課 税 所 得 金 額	課 税 員	差引課税 所得金額	課 税人員	差引課税 所得金額
1,392,720	604	1,366,166	596	1,264,780	548	1,234,574	556	1,222,654
20,376	10	14,545	13	20,634	16	24,318	14	24,901
4,617,217	1,131	4,153,945	1,161	4,222,919	1,182	4,363,664	1,165	4,450,135
1,312,320	451	891,343	409	919,020	423	876,678	495	1,162,926
176,562	130	161,948	117	140,194	117	152,048	135	153,009
4,584,866	1,844	3,172,235	1,847	3,187,297	2,059	3,799,668	2,176	4,419,800
37,008	18	47,900	16	33,163	19	41,256	19	40,777
139,280	57	100,469	42	54,664	45	75,124	70	171,030
210,516	132	216,285	117	203,487	116	191,674	121	237,816
543,732	186	307,180	201	328,905	221	376,467	231	452,124
15,018	5	4,325	4	14,878	3	16,916	4	18,429
390,452	84	152,945	102	173,257	89	179,835	90	242,585
13,440,067	4,652	10,589,286	4,625	10,563,198	4,838	11,332,222	5,076	12,596,186
0	0	0	0	0	0	0	0	0
150,832	16	64,979	17	42,301	17	110,631	15	49,619
0	0	0	0	0	0	0	0	0
150,832	16	64,979	17	42,301	17	110,631	15	49,619
414,935	88	436,220	82	448,041	77	433,866	76	431,345
2,061,278	405	1,948,451	406	1,993,907	431	1,809,057	438	1,814,090
427,069	274	376,660	272	418,062	277	399,441	289	441,440
321,118	119	251,163	131	264,277	138	338,943	138	329,797
33,243	12	27,233	18	35,209	13	28,746	12	31,195
3,257,643	898	3,039,727	909	3,159,496	936	3,010,053	953	3,047,867
16,848,542	5,566	13,693,992	5,551	13,764,995	5,791	14,452,906	6,044	15,693,672

è
=
2
5
42
2
13
15
4

岩	田田田田田田田田田田田田田田田田田田田田田田田田田田田田田田田田田田田田田田田	28,150,200	387,555	28,537,755	217,532	0	217,532	5,843,812	58,954	5,902,766	81,880	4,075	85,955	5,988,721	34,293,424	450,584	34,744,008	
VII.	< ≡	5,163	105	5,268	23	0	23	914	16	930	16	-	17	947	6,116	122	6,238	
1,000万円を超えるもの	臣 免 崇 禁	5,480,285	24,571	5,504,856	149,510	0	149,510	1,901,942	0	1,901,942	11,903	0	11,903	1,913,845	7,543,640	24,571	7,568,211	
1,000万	< ≡	361	63	363	11	0	11	107	0	107	1	0	1	108	480	63	482	
700万円を超え 1,000万円以下のもの	田 田 田 田 田 田 田 田 田 田 田 田 田 田 田 田 田 田 田	4,665,710	16,536	4,682,246	25,204	0	25,204	1,047,005	0	1,047,005	7,030	0	7,030	1,054,035	5,744,949	16,536	5,761,485	
1,000	$\prec \equiv$	570	65	573	65	0	60	128	0	128	1	0	1	129	702	60	705	
600万円を超え 700万円以下のもの	臣 學 競 場	2,644,174	6,498	2,650,672	6,709	0	6,709	412,865	0	412,865	13,205	0	13,205	426,070	3,076,953	6,498	3,083,451	
7007	$\prec \equiv$	414	-	415	-	0		64	0	64	21	0	2	99	481		482	
500万円を超え 600万円以下のもの	田 等 集	3,496,175	25,244	3,521,419	16,656	0	16,656	645,890	0	645,890	11,270	0	11,270	657,160	4,169,991	25,244	4,195,235	
6007	$\prec \equiv$	651	ıo	929	60	0	69	120	0	120	23	0	- 2	122	922	ıo	781	
400万円を超え 500万円以下のもの	压 争	4,932,664	77,015	5,009,679	9,292	0	9,292	692,063	13,822	705,885	18,258	4,075	22,333	728,218	5,652,277	94,912	5,747,189	
400万 500万円具	< ≡	1,122	19	1,141	23	0	63	157	00	160	4	-	ıc	165	1,285	23	1,308	
390万円を超え 400万円以下のもの	田 等 類 等	573,663	3,908	577,571	3,987	0	3,987	94,765	3,913	98,678	0	0	0	98,678	672,415	7,821	680,236	
390 400 75	$\prec \equiv$	146	1	147	1	0	1	24	-	25	0	0	0	25	171	23	173	
380万円を超え 390万円以下のもの	田田田田田田田田田田田田田田田田田田田田田田田田田田田田田田田田田田田田田田田	493,782	7,700	501,482	•	0	0	100,151	3,805	103,956	0	0	0	103,956	593,933	11,505	605,438	
	< ≡	3 129	61	131	0	0	0	26		3 27	0	0	0	27	155		158	
370万円を超え 380万円以下のもの	旧 色	174 648,333	7,557	176 655,890	-	-	0	17 63,761	7,418	19 71,179	3,728	0	3,728	20 74,907	192 715,822	4 14,975	730,797	
	44 人国	703,535 17	18,335	721,870 17	0	0	0	120,122	7,305	127,427	3,698	0	3,698	131,125	827,355 19	25,640	852,995 196	
360万円を超え 370万円以下のもの	压 色										e e e		· 6		-			
	< ≡	26 194	29	55 199	0	0 0	0	13 33	97	10 35	0	0	0	10 36	39 228	26 7	85 235	
350万円を超え 360万円以下のもの	所金額	671,726	14,229	685,955				95,013	7,097	102,110				102,110	766,739	21,326	788,065	
	< ≡	061 9	3 4	9 194	0 0	0 0	0	7 27	0	7 29	0 0	0 0	0 0	7 29	3 217	9	6 223	4
340万円を超え 350万円以下のもの	市金等	610,496	13,933	624,429				105,977		105,977				105,977	716,473	13,933	730,406	24ch (12 de)
340.7 350.75P	<≡	178	4	182	0	0	0	31	0	31	0	0	0	31	209	4	213	1 4
330万円を超え 340万円以下のもの	压金	604,681	25,137	629,818	0	0	0	110,541	3,398	113,939	3,370	0	3,370	117,309	718,592	28,535	747,127	てた意名と
330万F 340万円J	< ≡	181	∞	189	0	0	0	33	-	34	-	0	-1	33	215	6	224	1般相 0 黎
320万円を超え 330万円以下のもの	田田田田田田田田田田田田田田田田田田田田田田田田田田田田田田田田田田田田田田田	620,756	19,575	640,331	0	0	0	122,620	0	122,620	6,495	0	6,495	129,115	749,871	19,575	769,446	10の開生、場路中間において開発したものにもいく作成した。 17人の決しでは標準を増生があるいといては、非古る機能では、これをは、 開発な過程は、単年を認めて消費なるを作るようとは、日本は、日本は、日本は、日本は、17年日はから日日、サールのでは、18年1年の日本の日本の日本の日本の日本の日本の日本の日本の日本の日本の日本の日本の日本の
	< ≡	192	9	961	0	0	0	38	0	38	2	0		40	232	9	238	に開発され
310万円を超え 320万円以下のもの	医金霉	726,990	45,126	772,116	3,153	0	3,153	97,667	0	97,667	0	0	0	97,667	827,810	45,126	872,936	h 1:
310万 320万円	$\prec \equiv$	232	15	247	1	0	1	31	0	31	0	0	0	31	264	15	279	。 記載した。 国業券フ
300万円を超え 310万円以下のもの	所 金 額	644,072	39,744	683,816	3,021	0	3,021	103,591	9,262	112,853	0	0	0	112,853	750,684	49,006	799,690	て作成した たる業績に な 日 谷屋
300万F 310万円足	< ≡	214	13	227	-	0	-	34	ю	37	0	0	0	37	249	16	265	Sのについ いては、世
300万円以下 のもの	田金田集	633,158	42,447	675,605	0	0	0	129,839	2,934	132,773	2,923	0	2,923	135,696	765,920	45,381	811,301	(注) 1 この離け、当該年度において課税したものについて作成した。2 1人で2以上の業権を業業するものについては、主たる業権に記載した。9 12名人会は、非常土地をはつぶるがです。2 1人で2の上の業権を表する
3007.	< ≡	215	15	230	0	0	0	44	П	42	-	0	-	46	260	16	276	年度におり 装種を兼業 無土物配金
4	3	所得税課稅者	所得税 失格者	市	所得稅 課稅者	所得税 失格者	#=	所得稅 課稅者	所得税 失格者	έis	所得税 課稅者	所得税 失格者	ŧ	小計	所得稅 課稅者	所得税 失格者	#	開は、当該で2以上の多
K	1	無一	羅 崇	採	無一	() ()	綵		第 II 以外の 2 解 業	# -0 C			步			4 #		(注) 1 この編 2 1人で

5 法人事業税

(1)事業税額等に関する調									
									現事業年度分
				確定額				確定事業 前年度分	確定事業税額に対応する 前年度分の中間申告額
K K	事業年度数	主教		税額		確定! 決定の7	確定申告および 決定のない中間申告	除曲	孔放百
	確定申告が あった もの	うち決定 したもの	(収入) 金 額	確定申告が あった もの ①	うち決定 したもの	事業年度数	税額 ②	年度数	77L4X (3)
	585	0	28,660,616	1,897,563	0	0	0	189	684,536
票 晋 法人 他県本店分	1,508	0	28,001,050	1,864,701	0	0	0	603	451,265
	14,647	20	65,123,927	3,855,898	85	0	0	1,671	974,045
	16,740	20	121,785,593	7,618,162	85	0	0	2,463	2,109,846
	1,075	0	9,985,547	668,039	0	0	0	П	20
法 公益法人等 C	412	0	247,625	45,799	0	0	0	0	0
人 分 人格なき社団等 D	108	0	0	1,930	0	0	0	0	0
を 除 情算法人 E	543	0	0	1,284	0	0	0	5	599
(特定信託厅	0	0	0	0	0	0	0	0	0
法人課税信託 G	0	0	0	0	0	0	0	0	0
計 A+B+C+D+E+F+G H	18,878	20	132,018,765	8,335,214	82	0	0	2,469	2,110,465
収入金額課税分Ⅰ	62	0	833,310,563	7,499,792	0	0	0	41	3,639,996
外形対象法人分J	855	0	I	10,448,754	0	0	0	202	4,593,291
合計 H+I+J	19,795	20	ı	26,283,760	85	0	0	3,215	10,343,752

(注)事業年度数は、1年、6月等の事業年度区別にかかわらず、それぞれ事業年度ごとに1件として計上した。「確定額」の欄の事業年度において、確定申告、修正申告、更正または決定の処理がなされたものについては最終の段階で1件とした。

				1		過事業年度分	年度分		
· .	確定申告 度となる別	確定申告期限が翌年 度となる見込納付額	中間納付額の歳出還付額	納付額 <i>の</i> 選付額 -	調定額	ļ	H-F	∜ □	当該年度において
**	事業年度数	税額	前年度に 収入した もの	当該年度に収入したもの	(1)+(2)-(3) +(4)+(5)+(6)	所以 令 人 額	調定領	(<u>1</u>)+(<u>8</u>)	発生した歳出還付額
		(2)	9				8		
	П	200	62,132	0	2,013,443	567,604	34,059	2,047,502	I
	0	0	44,262	0	1,985,638	314,333	18,848	2,004,486	I
1,175,619	4	12,750	177,942	0	4,248,164	1,520,286	55,593	4,303,757	I
2,441,343	2	13,250	284,336	0	8,247,245	2,402,223	108,500	8,355,745	I
0	П	1,137	0	I	669,156	90,486	2,042	671,198	I
0	0	0	0	I	45,799	7,506	291	46,090	I
0	0	0	0	I	1,930	2,808	80	2,010	I
	0	0	599	I	1,285	449	13	1,298	I
0	0	0	0	0	0	0	0	0	I
0	0	0	0	0	0	0	0	0	
2,441,344	9	14,387	284,935	0	8,965,415	2,503,472	110,926	9,076,341	I
3,775,638	0	0	122	0	7,635,556	28,987	203	7,635,759	I
4,553,780	4	14,267	89,250	0	10,512,760	I	70,837	10,583,597	I
10,770,762	10	28,654	374,307	0	27,113,731	I	181,966	27,295,697	67,510

(2) 事業税額等に関する調(外形対象法人分)

			現	Lam.		事			業			年	
,				確		闩		額	לחדי	確定事業利 前年度分	確定事業税額に対応する 前年度分の中間申告額	確定申告 なる中	確定申告が翌年度に なる中間申告額
	<u> × </u>	Œ	事業年	度数	所得金額、付加	费	額	確 定 申 告 お よ 決定のない中間申	告およびハ中間申告	秦隼	科络	維曲	科落
			確定申告 があった *の	うち決定したもの	価値額または資本を等の額を金等の額	確定申告 があった まの ①	うち決定したもの	事業年度数	税額	年度数	KH (E)	年度数	(4) (4)
-		分 本県本店分	51	0	22,130,440	715,389	0	0	0	43	386,339	44	316,085
<u></u> 后	通注	法他県本店分	758	0	108,099,355	3,415,255	0	0	0	622	1,505,439	618	1,291,197
作 副	<u>4</u> 人	1	42	0	56,378,663	1,718,235	0	0	0	38	951,058	35	868,838
尔		- 1	851	0	186,608,458	5,848,879	0	0	0	703	2,842,836	269	2,476,120
	製	算 法 人	4	0	9,480	294	0	0	0	2	70	0	0
—		V H□	855	0	186,617,938	5,849,173	0	0	0	202	2,842,906	269	2,476,120
		为 本県本店分	I	I	75,657,255	509,476	0	I	0	I	201,298	I	217,238
t T T T	通法	法 他県本店分	I	I	309,739,233	2,166,887	0	I	0	I	837,964	I	950,375
価値	<u>1</u> 人	1	I	I	93,391,714	660,578	0	I	0	I	274,819	I	325,963
=		## \\			478,788,202	3,336,941	0		0		1,314,081		1,493,576
R	渠	算 法 人	I	I	36,319	77	0	I	0	I	128	I	0
		B			478,824,521	3,337,018	0		0		1,314,209		1,493,576
<u></u>		分 本県本店分割	I	I	101,202,424	298,956	0	I	0	I	112,617	I	134,669
(大型	埋法-	法加具本店分	I	I	301,435,032	892,972	0	I	0	I	296,810	I	418,645
京尔	《	1	I	I	23,562,016	70,635	0	I	0	I	26,749	I	30,770
		C			426,199,472	1,262,563	0		0		436,176		584,084
√ □	一	A+B+C	855	0	I	10,448,754	0	0	0	705	4,593,291	269	4,553,780

_
_
Н
1.1
П
•
1
4
Ή.
ЭШ.
\sim

(単位:千円)		当該年度において	発生した歳出還付額		l	I	I				I	l	I				I	I			32,591
		4	®+(<u>L</u>)		675,125	3,293,227	1,648,261	5,616,613	225	5,616,838	530,489	2,298,302	716,912	3,545,703	-26	3,545,677	320,781	1,025,115	75,186	1,421,082	10,583,597
	度分	1	調定額	8	4,281	38,455	9,740	52,476	0	52,476	2,809	8,623	3,883	15,315	0	15,315	-227	3,234	39	3,046	70,837
	過事業年度分	11	所得金額、付加価値額または資 本金等の額 本金等の額		112,458	985,069	226,617	1,324,144	0	1,324,144	585,178	1,751,987	808,950	3,146,115	0	3,146,115	1	1,602,937	19,547	1,622,485	1
	分	調定額	(1)+(2)-(3) +(4)+(5)+(6)	2	670,844	3,254,772	1,638,521	5,564,137	225	5,564,362	527,680	2,289,679	713,029	3,530,388	-26	3,530,362	321,008	1,021,881	75,147	1,418,036	10,512,760
		類の -額	当該年度に収入したもの		0	0	0	0	0	0	0	0	0	0	0	0	0	0	0	0	0
		中間納付額の 歳出還付額	前年度に 収入した もの	(9)	25,709	47,913	2,506	76,128	1	76,129	2,264	3,272	1,307	6,843	25	6,868	0	5,762	491	6,253	89,250
	英	確定申告期限が翌年 度となる見込納付額	税額	(2)	0	5,846	0	5,846	0	5,846	0	7,109	0	7,109	0	7,109	0	1,312	0	1,312	14,267
		確定申告 度となる	事業年度数		0	4	0	4	0	4	I	I	I		ı		I	I	I		4

(3)業種別および分割基準別に関する調(外形対象法人分を除く。)

(単位:千円)

X		4.	h	法人数	事業 年度数	所得(収入)金額 ①	事業税額②	法人数	事業 年度数	所得(収入)金 額③	事業税額 ④	所得(収入)金額 ①+③	事業税額 ②+④
選	電用	固定	資産 割	-	I	105,155	945	I	ı	523,539,302	4,776,603	523,644,457	4,777,548
高额	1	定質	産	2	2	105,155	948	2	5	248,648,304	2,250,864	248,753,459	2,251,812
共給業事		刑	数割	-	ı	53,700	484	I	I	176,531	1,828	230,231	2,312
災		≁	数割	1	1	89,498	802	∞	80	182,460	1,623	271,958	2,428
بر ا کا	世	怨		0	0	0	0	0	0	0	0	0	0
徥	務	牁	数割		1	0	0	ı	ı	24,360,768	251,483	24,360,768	251,483
R 険業 従	継	神	数割	0	0	0	0	20	20	10,591,003	114,497	10,591,003	114,497
- [#	務	刑	数割	_	ı	0	0	ı	ı	15,192,227	139,586	15,192,227	139,586
保險業従	継	神		0	0	0	0	6	6	9,561,318	800,68	9,561,318	800,68
¹ <u>←</u>		ılıı	+	8	3	353,508	3,182	42	42	832,251,913	7,625,492	832,605,421	7,628,674
√m⊓	曹		継	2	2	94,779	3,822	3	3	15,327	991	110,106	4,813
鉄道事	· 継	軌道	事業	0	0	0	0	0	0	0	0	0	0
中世世世	怒	刑	数割		ı	0	0	ı	ı	2,827,420	198,114	2,827,420	198,114
=	継	神	数割	0	0	0	0	1	П	114,759	8,034	114,759	8,034
Ä	務	拒			I	0	0	ı	ı	0	0	0	0
罪 券 兼	継	≁	数割	0	0		0	1	1	0	0	0	0
1	本金1億	第円以上	この法人	7	7	94,555	9,503	24	24	1,195,847	78,602	1,290,402	88,105
※ 記 ※	資本金1億	第日 未渝	: 円未満の法人	, 145	146	16,675,091	1,198,573	240	241	4,076,647	294,065	20,751,738	1,492,638
## #	務	刑		_	I	849,254	58,591	ı	ı	3,145,810	226,228	3,995,064	284,819
e 以 来 【従	継	神	数割	62	62	1,243,658	88,103	169	171	1,755,840	121,180	2,999,498	209,283
讏	然	刑	数割		ı	341,385	28,399	I	I	765,981	58,378	1,107,366	86,777
通信業従	継	神] 24	24	476,188	38,899	102	102	412,753	31,256	888,941	70,155
	崧	刑	数割	1	ı	2,037,571	143,826	I	I	3,586,368	261,929	5,623,939	405,755
小 米、 飲 食 店 業 (従	継	≁	数割	181	182	2,899,312	208,870	459	463	3,003,367	214,590	5,902,679	423,460
	務	牁	数割	1	ı	1,958	969	ı	ı	87,271	5,646	89,229	6,242
条業様	継	种	数割	2	2	3,425	172	21	21	51,450	3,432	54,875	3,604
不動産事	務	刑	数割		ı	27,005	1,668	I	I	468,317	34,808	495,322	36,476
業 流	継	种	数割	13	13	45,778	2,819	29	29	293,107	23,516	338,885	26,335
ا رز	崧	所	数割		ı	1,378,780	91,045	I	I	3,732,441	265,368	5,111,221	356,413
7 業 従	継	种	数割	122	122	2,356,340	163,872	426	428	2,224,790	161,241	4,581,130	325,113
中 品 6	務	刑	数割		ı	49,631	3,180	I	I	127,995	9,405	177,626	12,582
** *** ***	継	种	数割	8	∞	85,906	5,564	24	24	115,560	7,706	201,466	13,270
1 <u></u>		盂	+	583	585	28,660,616	2,047,502	1,499	1.508	28 001 050	2 004 486	56.661.666	4.051.988
•										00,00	11:1:	0000000	00000

(注) この調は、平成28年度において調定した普通法人(清算社人を除る。)のうち分割法人について作成した。 2 「所得 (以入) 金額1欄は、平成28年度において確定した法人の事業税額(中間申告に係る税額を除る。また、減免があった場合には減免後の税額をいう。)に対応する収入金額(法第72条の24の4の規定に基づく特例による課 税標準額を含む。) 又は所得金額(当該都道所県において課税標準として用いた金額をいう。)のつち現事業年度分について計上した。 3 「法人数」及び「事業年度数」欄には、平成28年度において確定申告又は決定を行った法人(火損法人を含む。)のうち現事業年度分について計上した。(「法人数」欄は、事業年度が年2回の法人については2事業年度をもっ て1納税義務者とし、事業年度数」欄は、1年、6ヶ月等の区分にかみわらず、それぞれ事業年度ごとに1件として計上した。)。 4 「事業税額」欄には、平成28年度において調定した事業税額(現事業年度分及び過事業年度分の合計額をいう。)を計上した。

(4) 業種別および分割基準別に関する調(外形対象法人分)

(47世代) (47年代) (47世代)	(4) 楽権	(4) 楽懂別および分割 基準別に関する調 (外形対象法人分)	別に関する調(外形对泰拉人		本県本店分					(明)	他県本店分				<u></u> 4□	4	(単位:千円)
19 19 19 19 19 19 19 19			浩人数	事業 年度数	所得金額①	付加価値額②	資本金等の額 ③	事業税額	法人数	事業 年度数	所得金額 ⑤	付加価値額 ⑥	資本金等の額⑦	事業税額 (8)	所得金額 ①+⑤	付加価値額 ②+⑥	資本金等の額 ③+⑦	事業税額 ④+®
	€		1	1	6,510	200,825	131,970	1,772	2	2	64,127	132,007	175,107	5,694	70,637	332,832	307,077	7,466
	浬	・軌温車	0	0		0	0	0	6	8	4,195,885	12,247,407	5,623,163	257,130	4,195,885	12,247,407	5,623,163	257,130
		事務所数	1	1	264,967	4,081,944	13,761,046	54,416	ı	ı	3,181,018	5,785,149	12,629,317	216,315	3,445,985	9,867,093	26,390,363	270,731
11		従業者数	2	2	291,221	4,502,607	15,116,657	59,534	∞	∞	1,665,971	3,270,040	8,714,989	125,006	1,957,192	7,772,647	23,831,646	184,540
1	*	事務所数	ı	ı	0	0	0	0	ı	ı	1,170,996	2,863,863	5,984,133	73,239	1,170,996	2,863,863	5,984,133	73,239
上	k	従業者数	0	0		0	0	0	7	7	956,526	2,122,958	4,082,031	58,183	956,526	2,122,958	4,082,031	58,183
 (本業者製鋼 (本業者製鋼 (本業者製製 (本業者製鋼 (本業者製) (本業者) (本業者) (本業者) (本業者) (本業) (本業) <l< td=""><td>蘇</td><td></td><td>29</td><td>29</td><td></td><td>46,618,244</td><td>60,378,896</td><td>997,932</td><td>204</td><td>204</td><td>39,707,086</td><td>104,299,336</td><td>134,145,379</td><td>2,423,609</td><td>53,610,074</td><td>150,917,580</td><td>194,524,275</td><td>3,421,541</td></l<>	蘇		29	29		46,618,244	60,378,896	997,932	204	204	39,707,086	104,299,336	134,145,379	2,423,609	53,610,074	150,917,580	194,524,275	3,421,541
	L fi	事務所数	1	ı	458,680		642,827	23,872	ı	ı	8,256,320	26,038,601	17,780,776	560,761	8,715,000	27,106,665	18,423,603	584,633
業 業務所數制 - - 484.977 1.564.917 345.779 25.872 - - 1.490.742 27.287.553 182.98.298 647.942 17.430.710 27.287.553 18.144 2.761.264 1.790.772 25.872 - 1.743.773 4.180.535 118.144 2.761.264 2.761.264 2.778.943 94.590 - - 4.180.535 118.144 2.761.264 2.761.264 2.778.943 94.590 - - 8.689.497 3.1340.685 2.276.264 1.140.778 9.4390 - - 8.689.497 3.1340.685 6.107.894 - - 2.848.935 1.181.486 6.107.894 - - 2.848.935 1.181.486 6.107.894 - - 2.848.935 1.181.486 1.191.486 - - 2.848.935 1.181.486 - - - - - - - - - - - - - - - - - - - - -	瓦	従業者数	2	2			952,700	39,453	116	116	4,853,310	15,938,434	8,966,898	309,568	5,543,345	17,968,127	9,919,598	349,021
1	響	羧	1	ı	484,977		345,279	25,872	I	I	17,430,710	27,287,553	18,298,296	647,942	17,915,687	28,852,470	18,643,575	673,814
作業所成制 - - 1,722,738 4,645,999 2,078,943 94,590 - - 8,660,497 31,349,688 23,715,896 610,430 10,392,255 32,715,896 610,430 10,392,255 32,715,896 610,430 10,392,255 32,315,896 610,430 10,392,255 32,315,896 610,430 10,392,255 32,315,896 610,430 10,392,255 32,315,896 610,430 10,392,255 32,315,896 610,430 10,392,255 32,432,896 87,05,372 32,433,398 87,05,372 32,433,389 87,05,372 32,433,389 87,05,372 32,433,389 87,05,372 32,433,389 87,05,372 32,439,38 87,05,372 37,584 47,804,12 37,11,11,12 47,11,11,12 47,11,11,12 47,11,11 47,11,11 47,11,11 47,11,11 47,11,11 47,11,11 47,11,11 47,11,11 47,11,11 47,11,11 47,11,11 47,11,11 47,11,11 47,11,11 47,11,11 47,11,11 47,11,11 47,11,11 47,11,11 47,11,11 47,11,11 47,11,11 47,11,11	ψıπ	従業者数	4	4			587,554	45,220	20	51	1,903,742	6,334,127	4,180,525	118,144	2,761,264	8,982,991	4,768,079	163,364
業務 (業務 数) 7 3,208,730 7,065,301 4,589,213 162,258 191 194 5,497,242 23,999,832 28,255,121 400,019 8,705,972 企業 (業務 数) 一 0 0 0 0 0 28,493,832 748,761 885,561 18,205 284,933 企業 (業務 数) 0 0 0 0 0 0 0 0 0 8,705,972 18,205 284,933 748,761 885,561 18,205 284,933 748,761 885,561 18,205 284,933 748,761 885,561 18,205 284,933 748,761 885,561 18,205,908 88,765 18,205,908 88,765 18,205,908 88,765 18,205,908 88,712 11,382,908 88,765,700 11,719,423 41,349 701,165 1 1 1 1 1 1 1 1 1 1 1 1 1 1 1 1 1 1 1 1 1 1	姐:	事務所数	1	ı	1,722,758	4,645,999	2,078,943	94,590	I	I	8,669,497	31,349,685	23,715,896	610,430	10,392,255	35,995,684	25,794,839	705,020
事務所數制 一 一 0 0 0 0 0 284,933 748,761 883,561 18,206 284,933 企業 企業者数制 0 0 0 0 0 0 1,326,244 3,033,939 3,568,500 5,458 105,346 動態 事務所数制 1 1,1863 8,204 20,125 6,076 0 1,326,244 3,033,939 3,568,500 55,458 105,346 事務所数制 0 0 0 0 0 0 0 1,719,423 41,349 701,165 事務所数制 0 1 1,863 8,204 202,735 8,23 135 1,360,244 3,033,939 3,568,500 85,127 1,382,908 事務 市務所數則 2 187,470 703,191 25,738 8,835 135 13,66,102 1,719,423 4,1349 701,165 37,364 4,890,412 37,364 4,890,412 37,364 4,890,412 37,364 37,364 37,364 37,364 <td>小 飲 完 食 ※ 相</td> <td>従業者数</td> <td>7</td> <td>7</td> <td></td> <td>7,065,301</td> <td>4,589,213</td> <td>162,258</td> <td>191</td> <td>194</td> <td>5,497,242</td> <td>23,999,832</td> <td>28,255,121</td> <td>400,019</td> <td>8,705,972</td> <td>31,065,133</td> <td>32,844,334</td> <td>562,277</td>	小 飲 完 食 ※ 相	従業者数	7	7		7,065,301	4,589,213	162,258	191	194	5,497,242	23,999,832	28,255,121	400,019	8,705,972	31,065,133	32,844,334	562,277
職業 (2.2.2.2.2.2.2.2.2.2.2.2.2.2.2.2.2.2.2.	6 4	事務所数	1	1	0	0	0	0	ı	I	284,933	748,761	883,561	18,205	284,933	748,761	883,561	18,205
動態 事務所数制 一 一 13,664 60,163 1,926,726 6,076 一 1,369,244 3,033,939 3,568,500 85,127 1,382,908 (業業者数制 1 1 1,863 4,584 4,804,725 1,580,700 1,719,423 41,349 701,165 1 1 1 1,863 4,584 1,926,726 1,580,700 1,719,423 41,349 701,165 1 1 1 1 1 1 169,195 5,738 8,835 135 135 2,191,253 14,355,729 4,531,264 187,398 2,228,723 1 1 5 137,470 703,919 258,883 8,835 135 2,191,253 14,355,729 4,531,264 187,398 2,228,723 1 1 1 1 1 1 1 1 1 1 1 1 1 1 1 1 1 1 1 1 1 1 1 1 <td< td=""><td>E H 個</td><td>従業者数</td><td>0</td><td>0</td><td></td><td>0</td><td>0</td><td>0</td><td>∞</td><td>∞</td><td>105,346</td><td>214,209</td><td>150,692</td><td>5,458</td><td>105,346</td><td>214,209</td><td>150,692</td><td>5,458</td></td<>	E H 個	従業者数	0	0		0	0	0	∞	∞	105,346	214,209	150,692	5,458	105,346	214,209	150,692	5,458
業 従業者数削 1 1,863 8,204 262,735 827 15 15 1,580,700 1,719,423 41,349 701,165 701,165 「業者数削 2 2 137,470 703,919 258,683 8,835 135 2,191,253 14,355,729 4,531,264 187,398 2,328,723 ** ** ** ** ** ** ** ** ** ** ** ** ** ** ** ** ** ** ** ** ** ** ** ** ** ** ** ** ** ** ** ** ** ** ** ** ** ** ** ** ** ** ** ** ** ** ** ** ** ** ** ** ** ** ** ** ** ** ** ** ** ** ** ** ** ** ** **	备	事務所数	1	1	13,664	60,163	1,926,726	6,076	ı	I	1,369,244	3,033,939	3,568,500	85,127	1,382,908	3,094,102	5,495,226	91,203
事務所數制 - 89,055 458,511 169,195 5,738 - 4,801,357 24,861,027 11,085,772 375,848 4,890,412 375,848 4,890,412 375,848 4,890,412 375,848 4,890,412 375,848 4,890,412 375,848 4,890,412 375,848 4,890,412 375,848 4,890,412 375,848 4,890,412 375,848 4,890,412 375,848 4,890,412 375,848 4,890,412 375,848 4,890,412 375,848 4,890,412 375,848 4,890,412 375,848 4,890,412 375,878 375,878 375,878 375,878 375,878 375,878 375,878 375,878 375,878 375,878 375,878 375,878 375,878 375,878 375,878 375,878 375,878 375,878 375,878 375,878 375,878 375,878 375,878 375,878 375,878 375,878 375,878 375,878 375,878 375,878 375,878 375,878 375,878 375,878 375,878 375,878 375,878 375,878 <th< td=""><td></td><td>業者数</td><td></td><td>-</td><td>1,863</td><td>8,204</td><td>262,735</td><td>827</td><td>15</td><td>15</td><td>699,302</td><td>1,580,700</td><td>1,719,423</td><td>41,349</td><td>701,165</td><td>1,588,904</td><td>1,982,158</td><td>42,176</td></th<>		業者数		-	1,863	8,204	262,735	827	15	15	699,302	1,580,700	1,719,423	41,349	701,165	1,588,904	1,982,158	42,176
業 企業者 数割 2 137,470 703,919 258,683 8,835 135 135 2,191,253 14,355,729 4,531,264 187,398 2,328,723 事 事務所 数割	1	事務所数	1	1	89,055	458,511	169,195	5,738	ı	ı	4,801,357	24,861,027	11,085,772	375,848	4,890,412	25,319,538	11,254,967	381,586
外の 変化業者数制 中の 変化業者数制 の の の の の の の の の の の の の の の の の の の		従業者数	2	2			258,683	8,835	135	135	2,191,253	14,355,729	4,531,264	187,398	2,328,723	15,059,648	4,789,947	196,233
作業者数割 1 51 51 51 51 51 51 51 51 52,130,440 75,657,255 101,202,424 1,526,396 757 757 108,099,355 309,739,233 301,435,032 6,616,644 130,229,795	3	事務所数	1	1	0	0	0	0	ı	I	454,601	1,496,995	2,287,537	37,361	454,601	1,496,995	2,287,537	37,361
# 51 51 51 75,657,255 101,202,424 1,526,385 753 757 108,099,355 309,739,233 301,435,032 6,616,644 130,229,795	<u></u>	従業者数	0	0		0	0	0	14	14	640,889	1,778,881	4,656,652	59,858	640,889	1,778,881	4,656,652	59,858
	4 □	幸	51	51	22,130,440	75,657,255	101,202,424	1,526,395	753	757	108,099,355	309,739,233	301,435,032	6,616,644	130,229,795	385,396,488	402,637,456	8,143,039

1 この調は、平成28年度において調定した法人のうち普通法人で分形酵型課程対象である法人(背算法人及70以入金額課程分を除く。)のうち分割法人について作成した。 2 「所得金額」「付加価値額」および「資本金等の額」欄は、平成28年度において確定した法人の事業税額(中間中台に係る税額を除く。また、減免があった場合には減免後の税額をいる。)に対応する所得金額(付加価値額及び資本金等の額のうち男事業年度分について計上した。 3 「本人表別よるだけ事業年度数・機能はは、平成28年度において確定申告または決定を行った法人(依損法人を含む。)のうち現事業年度分について計上した「強人数・機に、事業年度が年2回の法人については2事業年度をもって1 法人とし、事業年度数・欄は、1年、6ヶ月等の区分によっかからが、オーズやお事業年度とには仕上して計上した。)。 3 かかわらず、オーズやお事業年度とには代として計上した。)。 4 「事業税額」欄には、平成28年度において調定した事業税額(現事業年度分の毎事業年度分の毎書額をいう。)を計上した。

⁵⁹

(5)業種別法人数に関する調

ア 普通法人																		
				県内に	県内に本店を有する法人	る法人				県外に	県外に本店を有する法人	る法人		<u>√</u> п		左記のう	左記のうち下記該当のもの	90f0
業種業		単独法人			分割法人			1111111		其	1 1 1 1 1 1 1 1 1 1 1 1 1 1 1 1 1 1 1	111	其	1 5	111	- +2####################################		所在不明
	1年決算	半年決算	1111111	1年決算	半年決算	1111111	1年決算	半年決算	111111111111111111111111111111111111111	I 牛沃 –	十年 大学 十二 十二 十二 十二 十二 十二 十二 十二 十二 十二	1—	I平沃淖	卡牛沃	1— 111111	清 异 法人	の法人	の法人
農林水産業	282	0	282	П	0		283	0	283	5	0	5	288	0	288	11	7	0
鉄業	19	0	19	0	0	0	19	0	19	0	0	0	19	0	19	0	1	0
建設業	3,283	0	3,283	98	0	98	3,369	0	3,369	302	0	302	3,671	0	3,671	121	70	0
製品業業	3,433	0	3,433	183	0	183	3,616	0	3,616	488	0	488	4,104	0	4,104	177	101	0
卸小売業	4,395	0	4,395	196	0	196	4,591	0	4,591	629	0	629	5,270	0	5,270	241	130	
金融保険業	252	0	252	4	0	4	256	0	256	22	0	75	331	0	331	11	10	0
不動産業	066	0	066	18	0	18	1,008	0	1,008	47	0	47	1,055	0	1,055	37	24	0
運輸・通信業	525	0	525	31	0	31	556	0	556	164	0	164	720	0	720	15	20	0
電気・ガス業	14	0	14	23	0	23	16	0	16	9	0	9	22	0	22	8	П	0
サービス業	3,069	0	3,069	129	0	129	3,198	0	3,198	296	0	296	3,794	0	3,794	125	116	0
からあ	133	0	133	2	0	7	140	0	140	34	0	34	174	0	174	4	9	0
和	16,395	0	16,395	657	0	657	17,052	0	17,052	2,396	0	2,396	19,448	0	19,448	745	486	-

イ 特別法人

* ×		H H 24	11	左記の	左記のうち下記該当のもの	\$0\$0
種別	异內在入	异外在人	<u> </u>	清算法人	休業中 の法人	所在不明 の法人
農業協同組合等	149	1	150	3	2	0
消費生活協同組合等	6	4	13	0	0	0
信用金庫業	2	3	8	0	0	0
中小企業協同組合業	463	9	469	42	15	0
漁業組合業	31	0	31	0	1	0
森林組合業	160	0	160	14	39	0
農林中金•商工中金	2	0	2	0	0	0
医療 法 人	228	33	231	6	1	0
みの	40	4	44	3	П	0
福	1,087	21	1,108	71	59	0

(注)種別は、法第72条の24の7第5項各号に掲げる法人の種別により分類した。 ただし、同項第5号および第6号に掲げる法人については、「その他」として分類した。

ウ 公益法人等

	公				左記の	左記のうち下記該当のもの	のもの
種 別		県内法人	県内法人 県外法人	-1- 11111111	清算法人	休業中 の法人	所在不明 の法人
* * * *	- 収益事業を 行うもの	386	33	419	0	0	0
(A) (A) (A) (A) (A) (A) (A) (A) (A) (A)	収益事業を行わないもの	1,303	32	1,335	13	8	0
	収益事業を行うもの	114	1	115	2	2	0
大帝の元 小上 中	# 収益事業を 行わないもの _	0	0	0	0	0	0
ά π	並	1,803	99	1,869	15	5	0

(6) 資本金別法人数に関する調

/	 X				分割法人					県内法人			4			その他	油	
			利益法人			欠損法人		44/	- ************************************	1 + 40 + 1		7 7 7 7 7 7 7 7 7 7 7 7 7 7 7 7 7 7 7 7		11	1 1	1		1
i i		NN	3以上の 県にまた ※73.00	iii. (にる	3以上の 県にまた ジズュの	iii ((A) + (B)	 		(6)	利益法人 ①+④	ス損筬人 ②+⑤	00+ 00+ 00+	ト 田 大 大	大業 の法人	が海中の第人	JAA 大人 大人
其个年別	1	60	かるもの	∋	60	772560	3)	9	4	9	9							
	300万円未満	2		∞	6		10	18	380	814	1,194	388	824	1,212	133	86	40	0
300万円以上	1,000万円未満	33	ιC	38	09	∞	89	106	2,111	4,878	6,989	2,149	4,946	7,095	338	242	212	1
1,000	1,000万円	45	37	82	20	14	64	146	1,377	2,781	4,158	1,459	2,845	4,304	134	87	134	0
1,000万円超	5,000万円未満	83	49	132	52	15	29	199	847	995	1,842	626	1,062	2,041	36	53	20	0
5,000万円以上	1億円未満	24	37	61	27	15	42	103	123	146	269	184	188	372	വ	4	4	0
1億	1億円	73	က	ъ	П	ഥ	9	111	12	12	24	17	18	35	0	П	0	0
1億円超	10億円未満	9	19	25	63	9	∞	33	59	∞	37	54	16	7.0	П	П	73	0
10	10億円	0	0	0	0	0	0	0	0	0	0	0	0	0	0	0	0	0
10億円超	50億円未満	0	10	10	П	П	73	12	4	0	4	14	73	16	0	0	0	0
50	50億円	0	-	П	0	0	0	1	0	0	0		0	П	0	0	0	0
50億円超	100億円未満	0	73	7	0	0	0	73	0	0	0	73	0	2	0	0	0	0
100億円以上		0	ಣ	ಣ	0	0	0	ಣ	0	0	0	ಣ	0	ಣ	0	0	0	0
4 □	丰	200	167	367	202	65	267	634	4,883	9,634	14,517	5,250	9,901	15,151	647	462	442	-

(注) 1 この調は、平成28年2月1日から平成29年1月31日までの間に事業年度が終了し、かつ、当該事業年度までに申告納付期限の到来した普通法人(収入金額課税の法人を除く。)について確定申告の段階で作成した。

[:]上期または下期のいずれかに利益がある場合には利益法人とし、上期および下期ともに欠損の場合には欠損法人とした。

なお、不申告法人か否かについても、上期または下期のいずわかに申告があれば不申告法人とはせず、上期および下期ともに不申告である場合に不申告法人とした。 不申告法人について、上期または下期のいずれか、または上期および下期とも決定があったときは、不申告の欄に記載していない。

³ 資本金の区分については、最終事業年度の期末現在における資本金の額による。

⁴ 分割法人については、当該法人の主たる事務所又は事業所が県内に所在するものについて記載した。

(7) 資本金別および所得階層別に関する調

	所得階層	欠損法人	去人	年所得4	年所得400万円以下	年所得400万P 800万円以7	-400万円超 5円以下	年所得 1,000〕	年所得800万円超 1,000万円以下	年所得 5,000	年所得1,000万円超 5,000万円以下	年所得: 1億	年所得5,000万円超 1億円以下	年所4 10億	年所得1億円超 10億円以下	年所得	年所得10億円超	4 □	表
資本金別		法人数	うち連結 申告法人数	法人数	所得金額 (千円)	法人数	所得金額 (千円)	法人数	所得金額 (千円)	法人数	所得金額 (千円)	法人数	所得金額 (千円)	法人数	所得金額 (千円)	法人数	所得金額 (千円)	法人数	所得金額 (千円)
	300万円未満	824	0	296	343,236	25	326,533	12	105,122	22	363,100	1	57,376	0	0	0	0	1,212	1,195,367
300万円以上 1,	1,000万円未満	4,946	61	1,413	1,805,747	339	1,919,994	85	748,542	281	5,264,834	20	1,252,640	11	2,352,209	0	0	7,095	13,343,966
1,000万円	可用	2,845	П	726	991,853	229	1,320,143	74	667,665	334	7,482,784	54	3,914,830	41	8,459,915	1	1,014,844	4,304	23,852,034
1,000万円超 5,	5,000万円未満	1,062	23	298	466,609	158	914,187	53	468,387	299	7,139,685	83	5,696,705	87	20,208,521	1	1,066,404	2,041	35,960,498
5,000万円以上	1億円未満	188	23	37	51,312	12	69,849	63	24,569	46	1,324,325	32	2,298,719	52	13,452,953	23	13,372,141	372	30,593,868
1億円	г	18	П	60	6,094	1	5,868	67	17,466	က	77,849	4	260,157	4	865,156	0	0	35	1,232,590
1億円超	10億円未満	0	0	0	0	0	0	0	0	0	0	0	0	0	0	0	0	0	0
10億円	E	0	0	0	0	0	0	0	0	0	0	0	0	0	0	0	0	0	0
10億円超	50億円未満	0	0	0	0	0	0	0	0	0	0	0	0	0	0	0	0	0	0
20億円	E	0	0	0	0	0	0	0	0	0	0	0	0	0	0	0	0	0	0
50億円超	100億円未満	0	0	0	0	0	0	0	0	0	0	0	0	0	0	0	0	0	0
100億円以上		0	0	0	0	0	0	0	0	0	0	0	0	0	0	0	0	0	0
₫Œ	#	9,883	œ	2,773	3,664,851	796	4,556,574	229	2,031,751	985	21,652,577	194	13,480,427	195	45,338,754	4	15,453,389	15,059	106,178,323

この調は、平成28年2月1日から平成29年1月31日までの間に事業年度(同日後に終了する事業年度分で平成29年3月31日までに申告書の提出があったものを含む。)が終了した普通法人で外形標準限的対象外の法人について作成した。 資本をの区分については、最終事業年度の期末現在における資本金の額による。ただし、事業年度が年2回で、外形標準票税対象できる事業年度と対象では、事業年度がある法人については、対象でない最終事業年度の期末現在における資本金の額による。 たた数・側部には、対路年度の最終処理の段階におけるから記載した。 方間と大については、当該法人の主たる事務所または事業所が現内に所在するものについて記載した。 事業年度が2回の法人の所得については、「年所得400万円以下」の欄には、200万円以下のもの表記載し、他の所得区分についても同様とした。 - 2 6 4 6 (H

64

(8) 収入金額課税法人に関する調

12	长	電	郑	\prec	当	K	洪	\prec	竹
	法人数	事業年度数	収入金額	所得金額	法人数	事業年度数 収入金額	収入金額	所得金額	元
電気供給業	8	3	353,508	149,159	14	14	119,666	16,303	7,036,026
ガス供給業	0	0	0	0	2	7	583,542	3,794	5,159
生命保險業	0	0	0	0	0	0	0	0	365,980
損害保險業	0	0	0	0	0	0	0	0	228,594
合計	3	3	353,508	149,159	16	16	703,208	20,097	7,635,759

(注) この調は、当該年度において確定したもののうち、本県本店法人の現事業年度分について作成した。

ただし、「税額」については、他県本店法人分も含めた総額を記載した。

(9) 法人事業税の業種別調定状況調

(単位:千円、%)

業種		平成27年度			平成28年度		対前年比
未 性	件数	調定税額	構成比	件数	調定税額	構成比	刈削平瓦
農林水産業	404	13,813	0.1	439	23,962	0.1	173.5
鉱 業	16	1,295	0.0	15	0	0.0	0.0
建 設 業	3,560	1,994,314	8.1	3,568	2,328,551	8.5	116.8
製 造 業	4,232	7,955,258	32.3	4,116	8,513,229	31.2	107.0
繊維	947	772,377	3.1	988	1,008,634	3.7	130.6
木材	160	73,005	0.3	161	56,629	0.2	77.6
パルプ・紙	101	70,303	0.3	100	62,895	0.2	89.5
化 学	184	1,797,204	7.3	193	1,694,724	6.2	94.3
非 鉄 金 属	32	242,379	1.0	31	179,078	0.7	73.9
金属製品	249	318,139	1.3	238	471,466	1.7	148.2
一般機械製造	279	229,113	0.9	275	319,392	1.2	139.4
電気機械器具	254	2,478,213	10.1	230	2,499,097	9.2	100.8
眼鏡	409	126,752	0.5	409	117,536	0.4	92.7
その他	1,617	1,847,773	7.5	1,491	2,103,777	7.7	113.9
卸 小 売 業	5,286	2,849,884	11.6	5,196	3,098,713	11.4	108.7
繊 維 卸	210	95,697	0.4	225	74,435	0.3	77.8
その他	5,076	2,754,187	11.2	4,971	3,024,278	11.1	109.8
金融保険業	421	1,849,623	7.5	378	1,563,468	5.7	84.5
銀行	22	994,503	4.0	18	661,419	2.4	66.5
証券	25	139,299	0.6	22	140,306	0.5	100.7
保 険 業	66	527,273	2.1	50	608,695	2.2	115.4
その他	308	188,548	0.8	288	153,048	0.6	81.2
不動産業	1,078	284,689	1.2	1,096	413,515	1.5	145.3
運輸・通信業	753	1,188,768	4.8	762	1,522,391	5.6	128.1
電気・ガス業	23	6,291,120	25.6	26	7,116,686	26.1	113.1
サービス業	4,774	2,105,338	8.6	4,731	2,611,452	9.6	124.0
旅館	240	51,081	0.2	224	79,957	0.3	156.5
協同組合	510	246,528	1.0	508	524,798	1.9	212.9
その他	4,024	1,807,729	7.3	3,999	2,006,697	7.4	111.0
て の 他	1,864	88,155	0.4	1,889	103,730	0.4	117.7
合 計	22,411	24,622,257	100.0	22,216	27,295,697	100.0	110.9

⁽注) この調は、調定税額により作成した。

6 地方消費税

(1)調定額に関する調 (単位:千円)

			前年度2、3月調定額	調定額合計	左のうち当年度 2、3月調定額
譲	渡	割	2,074,669	18,927,610	2,291,904
貨	物	割	137,101	843,246	161,319
合		計	2,211,770	19,770,856	2,453,223

⁽注)この調は、平成28年度に調定したものについて作成した。

(2)清算金収入額、清算金支出額等に関する調

(単位:千円)

区 分	I期収入	Ⅱ期収入	Ⅲ期収入	IV期収入	収入·支出額
<u> </u>	支出額等	支出額等	支出額等	支出額等	等合計
清算対象額	4,764,158	5,691,026	3,838,110	5,178,489	19,471,783
清 算 金 収 入 額 (a)	2,779,897	3,755,750	1,844,610	2,425,081	10,805,338
清 算 金 支 出 額 (b)	441,069	303,952	376,935	479,026	1,600,982
差 引 (a) - (b)	2,338,828	3,451,798	1,467,675	1,946,055	9,204,356
地方消費税交付金額	3,551,476	4,571,398	2,652,883	3,562,253	14,338,010

- (注) 1 この調べは、平成28年度において調定した地方消費税額のうち当該年度において清算の対象となる ものについて作成した。
 - 2 清算および交付の時期の区分は次による。
 - I期・・・対象期間 前年度 2月~ 4月 清算月 5月 交付金交付月 6月
 - Ⅱ期・・・対象期間 前年度 5月~ 7月 清算月 8月 交付金交付月 9月
 - Ⅲ期・・・対象期間 前年度 8月~10月 清算月11月 交付金交付月12月
 - IV期···対象期間 前年度11月~ 1月 清算月 2月 交付金交付月 3月
 - 3 「清算対象額」欄については、国から払い込まれた地方消費税額から徴収取扱費の額を差し引いたものである。
 - 4 「清算金収入額」欄および「清算金支出額」欄については、他の都道府県から支払いを受けた額の合計及び他の道府県に支払った額の合計である。
 - 5 「地方消費税交付金額」欄については、市町に交付した額である。

7 不動産取得税

		_															
	X 公	取得価格 5の2に規 いもの	の全額が法]定する免税	取得価格の全額が法第73条の1 5の2に規定する免税点に満たな いもの		の14第1項(注 12項による読者 及び第5項に と額がこれらの ひもの	法第73条の14第1項 (法財則第11条第9 項及び第12項による読替えを含む。)から 第3項まで及び第5項に該当するものでそ の価格の全額がこれらの規定に規定する 金額以下のもの	法第73条の②に該当す	3から第73条の′ る以外のもの	法第73条の3から第73条の7まで及び法附則第10条並びに①。 ②に該当する以外のもの		法第73条の び第10項から 第11条等の 第11条第9項 数当するもの 係ぐ。)	14第6項から ら第14項まで 課税標準の 1及び第12項)(②⑤に該	法第73条の14第6項から第8項まで及び第10項から第14項まで並びに附則 第11条等の課稅標準の特例(法附則 第11条等の課稅標準の特例(法附則 第11条第9項及び第12項を除く。)に 該当するもの(②⑤に該当するものを 除、。)	法第73条の14第1項 及び第12頃による 3項まで及び第5項 該当するものを除く)	14第1項 (注 パエよる 読替 ア第5項 に診 ワを除く)	法第73条の14第1項 (法附則第11条第9項 及び第12項による監替えを含む。) から第 3項まで及び第5項に該当するもの(②に 該当するものを除く)
				Θ			0				6			4			9
		39	ì	重整	3	í	自泰	件数	ě	自恭	1㎡当たり評価額	件数	3	控除額	件数	数	控除額
		件数	面積(m)	(千円)	件数	面積(㎡)	(千円)	3	面積(㎡)	(千円)	(田)	適用件数	全額控除 のもの(ロ)	(千円)	適用件数	全額控除 のもの(ハ)	(千円)
	事用住宅	分 2	9	452	32	2,492	191,981	945	143,169	12,896,022	90,076	4	0	8,384	731	1	8,965,929
	年 築 併用住宅 分		0	0	0	0	0	51	9,026	740,605	82,052	ಣ	0	16,734	41	0	435,842
\	4 E	8 0	0	0	0	0	0	270	24,545	1,476,140	60,140	ಣ	0	6,047	0	0	0
	<u></u>	7 ###	9	452	32	2,492	191,981	1,266	176,740	15,112,767	85,508	10	0	31,165	772	П	9,401,771
-	事用住宅		0	0	171	21,101	505,303	928	137,338	1,802,229	13,123	7	e	13,064	9	0	18,820
北 本 本 本	◆ ★◆ ★ ★○ ★ ★ ★ ★ ★ ★ ★ ★ ★ ★ ★ ★ ★ ★ ★ ★ ★ ★ ★		0	0	0	0	0	43	9,587	143,879	15,008	0	0	0	∞	0	21,118
	4 E	1 1	49	84	0	0	0	120	19,585	201,932	10,311	0	0	0	0	0	0
	- -	- time	49	84	171	21,101	505,303	1,091	166,510	2,148,040	12,900	<i>L</i>	8	13,064	14	0	39,938
ı	- 1	3	55	536	203	23,593	697,284	2,357	343,250	17,260,807	50,286	17	3	44,229	786	1	9,441,709
	事用住宅	光	3	192	54	5,810	642,641	162	21,860	2,125,663	97,240	1	0	5,627	62	0	1,080,747
# #X @W_V	年 築 併用住宅 分	- 例	0	0	0	0	0	12	2,015	164,394	81,585	0	0	0	7	0	88,056
	4 6	8	0	0	0	0	0	416	215,281	15,987,364	74,263	7	0	65,616	0	0	0
+	\	1 1 1 1 1 1 1 1 1 1 1 1 1 1 1 1 1 1 1	es .	192	54	5,810	642,641	290	239,156	18,277,421	76,425	∞	0	71,243	98	0	1,168,803
	専用住宅	- 一	ວ	92	53	5,158	267,153	353	108,767	5,151,015	47,358	-	0	3,547	∞	0	57,600
2年 人 東 五	乗 継 併用住宅 分	- 例	0	0	0	0	0	68	33,200	1,238,913	37,317	0	0	0	∞	0	45,990
	4 E	6	20	94	0	0	0	318	201,342	8,046,440	39,964	0	0	0	0	0	0
	\	7 1 1 1 1	25	189	53	5,158	267,153	160	343,309	14,436,368	42,051		0	3,547	16	0	103,590
	111111	3	28	381	107	10,968	909,794	1,350	582,465	32,713,789	56,164	6	0	74,790	102	0	1,272,393
,-	4	6	60	1													

1,170,019	2,578	264,718	60	1,437,315	39,136,604	3,676	4,871	1,924	27	10,833,121	914
922,690	1,820	260,658	45	1,185,168	31,366,135	1,346	471	226	4	1,347,183	111
502,059	0	12,280	C)	514,339	14,329,231	760	0	0	0	107,137	17
309,559	0	12,280	D.	321,839	8,046,440	318	0	0	0	0	0
39,824	0	0	0	39,824	1,192,923	88	0	0	0	45,990	00
152,676	0	0	0	152,676	5,089,868	353	0	0	0	61,147	6
420,631	1,820	248,378	40	670,829	17,036,904	586	471	226	4	1,240,046	94
386,704	1,820	248,313	38	636,837	15,921,535	414	213	208	2	65,616	7
2,829	0	0	0	2,829	76,338	12	0	0	0	88,056	7
31,098	0	92	23	31,163	1,039,031	160	258	18	23	1,086,374	80
247,329	758	4,060	15	252,147	7,770,469	2,330	4,400	1,698	23	9,485,938	803
65,210	85	15	1	65,307	2,094,877	1,084	161	493	4	53,002	21
8,055	0	15	1	8,070	201,932	120	0	0	0	0	0
4,188	0	0	0	4,188	122,761	43	0	0	0	21,118	∞
52,967	82	0	0	53,049	1,770,184	921	161	493	4	31,884	13
182,119	929	4,045	14	186,840	5,675,592	1,246	4,239	1,205	19	9,432,936	782
54,523	929	3,588	∞	58,787	1,470,093	270	0	0	0	6,047	63
10,406	0	176	1	10,582	288,029	51	0	0	0	452,576	44
117,190	0	182	9	117,471	3,917,470	925	4,239	1,205	19	8,974,313	735
	金額 (千円)	金額 (千円)	件数		価格 (千円) ③-⑥-①	件数 (イ)-(ロ)- (ハ)-(ニ)	価格 (千円)	面積(㎡)	件数 (二)	控除額 (千円)	件数
11-01-6	(1)	(2)		6	8		(1)			9	
調定額 (千円)	法第73条の2第6項、法 第73条の27の2から法第 73条の27の5まで及び注 附則第11条の4の規定に より漢免等をしたもの	法73条の31の規定、他法の規定により減免等をしたため	法73条の3 の規定によ たもの	減免等される前の税額 (千円)	課稅標準	enez.	票格標準の特例を適用した後の額 が法第73条の15の2に規定する免 税点に満たないもの	の特例を適 条の15の2は さないもの	課税標準6 が法第73 税点に満 <i>1</i>	##+(#+ (B)	nu.
(単位:件、千円)											

97,750 24,423 18,006,588 2,342,359 47,081 20,518,201 課税標準額 (千円) (3-4)-(5) 9 課税標準の特例を適用した後の額が法第73条の15の2に規定する免税点に満たないもの 14 0 89 0 0 03 海(田) (田) 2,035 (m^2) 20 0 0 0 2,085 (C) 面積(0 0 0 8 件数 法第73条の14第6項から第10項まで及び第14項並びに 法附則第11条等の課税標 準の特例に該当したもので ②以外のもの 0 4,978 2,493 7,471 控除額 (千円) \bigoplus 9 0 0 0 15 7 件数 2,342,359 20,525,775 18,011,580 24,423 100,332 47,081 注73条の3から注第73条の7まで及び法附則 第10条並びに①②に該当する以外のもの (田十 (田十 345,793 565,015 2,665,731 1,975,310 5,662,670 110,821 (m^2) \odot 面積(4,917 5,736 544 195 22 25 件数 法第73条の14第6項から第10項まで 及び第14項並びに法附則第11条等 } の課税標準の特例に該当し全額控 除されたもの 0 0 0 0 313 313 毎十 西田(田田) 面積(㎡) 0 0 0 0 30 ဓ္တ (3) 0 0 0 0 -午数 価格の全額が法第73条の15の2に規 定する免税点に満たないもの 2,415 11,068 0 5,349 0 3,304 角十 巻田 (田田) 0 0 83,153 158,224 336 74,735 面積(m³) Θ 0 73 192 436 171 件数 の地 型 * 尔 住宅用土地 割 上記以外6 6 丰 畖 \exists \times W

(2)土地に関する調

(単位:件、千円)

調定額	(7-8-9-10-11)		461,128	64,212	2,932	892	586	529,750
231, 他法の規 発等をしたもの	(1)	減免等した額 (千円)	1,943	232	0	518	148	2,841
法第73条の 定により減		件数	10	7	0	16	2	30
法第73条の27の2から法 第73条の27の6まで並び に法所則第11条の4、第12 条の規定により減額等をし たもの	(9)	減額等した額 (千円)	73	0	0	0	0	73
法第73条の2 第73条の22 に法附則第 条の規定に たもの		件数	2	0	0	0	0	2
24の規定に ので⑧以外の	6	減額した額 (千円)	44,732	3,670	0	0	0	48,402
法第73条の 該当したも もの		件数	269	46	0	0	0	638
法第73条の24の規定の 法第73条の24の規定に 適用により全額減額され 該当したもので®以外の るもの	8	減額した額 (千円)	32,062	2,151	0	0	0	34,213
法第73条の 適用により Sもの		件数	494	32	0	0	0	526
減免等される 前の税額 (千円)	©		539,938	70,265	2,932	1,410	734	615,279

(単位:件、千円)

									(117.117)
区	分	家			屋	土	地		計
),	趸	建築分	承約	迷分				
		件数	控除額	件数	控除額	件数	控除額	件数	控除額
	第6項該当	11	62,004	0	0	7	5,291	18	67,295
	第7・8項該当	0	0	0	0	0	0	0	0
法	第 9 項 該 当	-	_	-	-	8	960	8	960
法第73条の	第 10 項 該 当	0	0	0	0	0	0	0	0
	第 11 項 該 当	0	0	0	0	_	_	0	0
14	第 12 項 該 当	0	0	0	0	_	_	0	0
	第 13 項 該 当	0	0	0	0	_	_	0	0
	第 14 項 該 当	0	0	0	0	0	0	0	0
法	一 附則第11条該当*	112	1,454,344	0	0	0	0	112	1,454,344
法附貝	川第11条の5第1項該当	_	-	-	-	5,493	20,396,493	5,493	20,396,493
	合 計	123	1,516,348	0	0	5,508	20,402,744	5,631	21,919,092

^{*}法附則第11条該当・・・法附則第11条第9項及び第10項該当(認定長期優良住宅)分の控除額全額を計上 (平成23年度までは、1,200万円を超える控除額を計上)

8 県たばこ税

(単位:本、円)

		(単位:本、円)
月別	売渡したばこの本数	調定額
平成28年4月	97,554,312	81,517,924
5月	83,794,113	71,131,519
6月	87,328,325	73,959,787
7月	89,156,819	75,339,931
8月	91,592,891	77,434,207
9月	95,558,694	80,786,931
10月	89,652,829	75,767,425
11月	86,843,312	73,383,797
12月	85,364,444	72,135,478
平成29年1月	95,545,367	80,723,204
2月	74,985,484	63,435,335
3月	75,604,507	63,919,000
計	1,052,981,097	889,534,538

⁽注) 調定額には、平成28年度に課税したものについて月別に記載した。

9 ゴルフ場利用税

(単位:人、千円)

区分	施設数	28年度利用人員		28年度調定額
<u></u>	旭权数	20千及利用八頁	課税対象利用人員	20千及朔定镇
18ホールを超えるもの	5	123,787	98,229	87,855
18 ホール	9	246,448	207,049	163,360
9ホールを超えるもの	_	-	_	-
9 ホール	1	929	910	631
計	15	371,164	306,188	251,846

- (注) 1 施設数は、平成29年2月末現在の現状によった。2 施設数は、コース数と等しいものとした。3 利用人員は、年度の延数を記載した。4 課税対象利用人員は、利用人員から非課税対象利用人員を除いたものを記載した。

10 自動車取得税

	(1)新耳	(1)新車に関する調	却							(<u>F</u>	(単位:台、千円)
			新規登録、新	新規登録、新規事課稅、課稅免②	2 0 5 5	課 税 台 数	臣 須 年 按	バリアフリー特例	A S V 特	例課税標準額	
	X	尔	検査また	または除および免税点身体障害者等に	,身体障害者等に	(L) (S) (S) (S) (S) (S) (S) (S) (S) (S) (S	=	に係る控除額に係る控除	に係る控除額	(Q)+(Q)+(Q)	税額
			届出台数	①以下台数 ②)係る減免台数	3	4	(5)	9		
	#		車 11,039	39 4,342	129	269,9	19,542,639	0	0	19,542,639	408,126
	(田)	小型	車 10,994	94 3,857	179	7,137	11,338,278	0	0	11,338,278	167,414
4	<u></u>	栜	22,033	8,199	308	13,834	30,880,917	0	0	30,880,917	575,540
_ 		押	車 1,287	8 8	0	1,279	8,556,403	0	269,500	8,286,903	689,682
		けん 引	事	0 92	0	92	1,111,174	0	0	1,111,174	11,676
4	\ 3	被けん引	#	0 08	0	80	371,211	0	0	371,211	7,462
<u> </u>		貨客兼用	1,037	37 129	1	806	1,860,443	0	0	1,860,443	37,590
	<u> </u>	志	2,480	137	-	2,343	11,899,231	0	269,500	11,629,731	156,413
1	"\		7(109	0	94	1,339,642	100,000	52,500	1,187,142	14,681
H	響[11]	三輪の小型自動車	り車	0 0	0	0	0	0	0	0	0
	特	殊 用 途	車 48	481 65	26	416	2,371,162	0	89,250	2,281,912	34,168
	1	和	25,103	8,416	365	16,687	46,490,952	100,000	411,250	45,979,702	780,802
¥		輪 兼 用	車 13,489	680,7	8	6,480	8,401,850	0	0	8,401,850	108,265
# ·III	田田	輪トラッ	3,679	79 345	0	3,334	3,124,005	0	0	3,124,005	51,343
動士	111	輪トラッ	. 7	0 0	0	0	0	0	0	0	0
+	I	本	17,168	7,354	∞	9,814	11,525,855	0	0	11,525,855	159,608
	総	抽	42,271	71 15,770	373	26,501	58,016,807	100,000	411,250	57,505,557	940,410

·	2)中位	早車に	(2)中古車に関する調	軍										1	(単位:台、千円)
				新規登録、新規	新規 移	型	登	11111111	非課稅、課稅免除、	(4) O 5 5	課税台数	1	中古車特例に	課税標準額	
	X	1، ء	尔	検 香ま7	たは合	_	焱	(C) + (C)	減免および免税 点	身体障害者等に	3 - 4	英 年 春	係る控除額	L – 9	税額
				届出台数	Θ 2		©	3		係る減免台数	(2)	(0)	(L)	8	
	1	海 L	剰	車	2,904	1	11,199	14,103	11,469	38	2,634	3,131,029	545,100	2,585,929	75,810
	₭⊞ѣ	÷	型		2,932	П	10,533	13,465	12,500	17	965	742,046	246,750	495,296	14,222
-1111	+ 		iliz		5,836	6	21,732	27,568	23,969	55	3,599	3,873,075	791,850	3,081,225	90,032
		縆	浬	#	357		1,421	1,778	1,621	0	157	375,653	750	374,903	9,238
	11	か	γ <u>3</u> Ι	 	6		135	144	131	0	13	64,188	0	64,188	1,283
4	\ -	検	けん引	 	11		133	144	144	0	0	0	0	0	0
Ã		紅	客兼用	 	377		740	1,117	1,057	0	09	55,394	5,750	49,644	1,492
	1		抽		754		2,429	3,183	2,953	0	230	495,235	6,500	488,735	12,013
	~<			K	34		118	152	139	0	13	29,270	0	29,270	646
#	111	輪の小	三輪の小型自動車	₩	0		0	0	0	0	0	0	0	0	0
	华	茶	用除	₩	104		432	536	521	0	15	31,340	0	31,340	802
	1	₫ □	咖	9	6,728	2	24,711	31,439	27,582	55	3,857	4,428,920	798,350	3,630,570	103,493
		4	乗用	6 事	9,039	23	20,431	29,470	28,157	1	1,313	800,774	427,850	372,924	8,969
壁山		4	ドラ	2	2,582		5,517	8,099	7,987	0	112	65,353	18,400	46,953	904
車	111	华	ドラ	7	0		0	0	0	0	0	0	0	0	0
	ı	4 □	iliz	=	11,621	2	25,948	37,569	36,144	-	1,425	866,127	446,250	419,877	9,873
	€4€	貕	盂	18	18,349	Ω.	50,659	69,008	63,726	56	5,282	5,295,047	1,244,600	4,050,447	113,366

(注) 1 新規登録とは、未登録自動車を取得した場合の登録および福井運輸支局以外からの管轄変更登録をいう。 2 移転登録とは登録されている自動車の所有者(使用者)に変更があった場合の登録をいう。

⁷⁷

940,410 14,681 2,371,162 58,016,807 ⟨□ 26,502 417 11,676 10,592 29,378 7,267 300万円を超えるもの 8,085,221 361,419 9,708,611 1,111,174 21,227,667 4,348 7,831,025 4,348 1,829 1,157 3,374 943 92 62 320 108,993 7,157 113 15,940 1,883 108 134,990 8,670 1,674 5,672 74,526 80,166 5,406 5,919,288 133 256 26 59 121 2,676 3,639 118,097 921 772 127 127 5,941,714 127,766 2,120 51,916 2,083 6,197,291 2,715 2,607 9/ 2,704 1,899 708 21 130,798 7,245 12,492 10,561 1,954 3,276 541,159 1,088,188 8,580,606 5,374,374 189,258 349,901 5,042 4,034 3,207 175 286 4,361 681 110 41 681 57,496 177,062 108,529 756 119 12,828,559 8,141,451 4,687,108 4,476 10,143 3,059 6,514 1,080 529 2,706 6 38,264 41,051 2,787 2,379,910 115,723 2,261,507 625 625 2,055 50万円を超え (3)取得価格段階別に関する調(新車) 2,729 120 120 124 2,605 50 0 14 23 74 \mathbb{H} 貨客兼用車 三輪小型自動車 Щ $\langle R \rangle$ 浬 型 丰 浬 毒 盂 型 響 [11] \times

9,873 90,032 1,283 1,492 8,969 646 802 904 9,238 29,270 866,127 55,394 $\triangleleft \square$ 3,599 13 230 13 3,857 1,425 5,282 2,634 157 1,313 112 0 45,673 35,395 7,510 1,225 9,074 45,673 35,061 334 339 538 999 150万円を超えるもの 61,314 310,978 23,826 1,749,755 11,455 383,747 26,141 1,749,755 1,301,431 1,316,041 557 671 98 8 0 0 671 10 7,511 28 41 364 7,875 7,875 295 7,084 427 0 0 285,455 304,560 9,828 1,380 0 0 0 1,381 317,149 317,149 219 0 14 0 228 0 205 228 10,028 10,804 8,240 1,788 10,804 311 708 89 130万円以下のもの 461,700 3,423 10,645 461,700 351,526 25,088 363 12 6 69 387 387 7 294 12,079 302 503 40 12,670 106 134 12,804 2012,982 110万円以下のもの 550,108 572,500 7,681 10,768 18,449 2,021 8,892 401,580 148,528 1,922 5,947 2,945 581,392 2 **小数** 0 0 11 19 0 2 9 6 579 288 152556 404 11,216 48 2,537 14,365 223 11,828 2,488 7,732323 564 90万円以下のもの 195,278 354,164 194,537 548,701 9,404 23,243 1,606 573,550 192,807 768,828 12,951 888 2,471 70万円を超え 725 **小数** 978 447 247 694 16 12 29 250 253 12 276 80 7,202 8,596 6,375 21,845 827 5,207 70万円以下のもの 32,119 661,957 1,416,223 754,266 19,772 909 11,741 602,020 1,671 59,937 50万円を超え (4)取得価格段階別に関する調(中古車) 1,210 0 20 54 0 0 2,430 475 33 1,163 735 1,267 1,057 106 က 12,500 23,969 2,921 139 27,550 27,553 11,469 66 144 521 1,621 1,057 # 三輪小型自動車 盂 盂 ₹ 9 尔 型 낣 浬 盂 浬 本 Щ ÷ 縪 縪 族 靐 ŲΠ 粝 乗用車 华 |X|重 車剛甲種

11 軽油引取税

(1)軽油の引取数量等に関する調

ア引取数量					(単位:kL、	円)
区		分	数	量	等	
引 取	数	量 ①			296,730	
課税対象と	ならない数	量 ②			56,326	
差引計	① —	2 3			240,404	
	(特約業者分1/	/100)			2,367	
欠 減 量	(元売業者分0.	3/100)			11	
	計	4			2,378	
課税標準	量 ③ -	(4)(5)			238,026	
その他(申告	納付等)の	分 ⑥			765	
合 計 (5 + 6	7			238,791	
調	Ė	額		7,0	663,490,415	

- (注) 1 この調は平成28年度において課税されたものについて作成した。
 - 2 「引取数量」欄には法第144条の2第1項の規定により課税客体とされる特約業者からの 引取りに係る軽油の数量を記載した。したがって、特約業者または元売業者の自己消費 および法第144条の3に規定するみなし引取等は含まれていない。
 - 3 「課税対象とならない数量」の欄には、法令に基づき課税免除された軽油の数量を記載した。
 - 4 「その他(申告納付等)の分」欄には、法第144条の2の規定により課税されたものおよび みなす課税された軽油の数量を記載した。

欠減量とは、引取の段階において減少分を課税標準となる引取数量により一律に控除する量をいう。

イ 特別徴収義務者数

X	分	本店の数	登 録 数	営業所数
性即數面主教之粉	- 元売業者	0	18	7
特別徴収義務者数	特約業者	46	121	150
計		46	139	157

⁽注)特別徴収義務者数は、平成29年2月末日のものである。

区	分	免税軽油使用者数等	数 量 (k L)
法第144条の5関係	- 輸 出	0	0
(国外消費または 二重課税排除の	課 税 済	53	37,572
ための課税免除)	小 計 (A)	53	37,572
	_ 船 船 舶	1,169	5,724
	航 路 標 識 等	0	0
	鉄道用車両または軌道用車両	3	314
	農業等	6,406	3,787
	林	11	420
	陶磁器製造業	0	0
	セ メント 製 品 製 造 業 (生コンクリート製造業を除く)	14	286
	生コンクリート製造業	0	0
	電 気 供 給 業	1	2,484
	地熱資源開発事業	0	0
	鉱物の採掘事業	29	3,393
	とび・土木工事業	9	733
法附則第12条の2の7第 1項関係 (田冷による課刊会院)	鉱さいバラス製造業	0	0
(用途による課税免除)	化 学 工 業	0	0
	石油 製品製造業	0	0
	港湾運送業	6	465
	倉 庫 業	1	1
	貨物運送取扱事業等	0	0
	航空運送サービス業	0	0
	廃 棄 物 処 理 事 業	6	116
	木 材 加 工 業	18	729
	木 材 市 場 業	4	67
	たい肥製造業	1	22
	索 道 事 業	8	213
	小 計 (B)	7,686	18,754
アメリカ合衆国軍隊	関係 (C)	0	0
外国公館等の暖房	用ボイラー関係 (D)	0	0
合計 (A)-	+(B)+(C)+(D)	7,739	56,326

(注)法附則第12条の2の7第1項関係の「免税軽油使用者数等」欄には、平成29年2月末日現在の免税軽油使用者数を記載した。

307,752 308,804 4,538 111,087 3,943 3,272 254 143 270 291 3,347 3,347 3,347 365,379 362,126 359,519 358,682 2 41 889 20 20 95 95 1 年現登 12,844,503
12,773,731
12,773,731
12,451,477
18,811,676
3,603,737
4,380,270
3,503,757
1,840,959
329,5698
329,5698
329,5698
329,5698
329,5698
329,5698
329,5698
329,5698
329,5698
329,5698
329,5698
329,5698
329,5698
329,5698
329,5698
329,5698
329,5698
329,5698
329,5698
329,5698
329,5698
329,5698
329,5698
329,5698
329,5698
329,5698
329,5688
329,5688
329,5688
329,5688
329,5688
329,56888 日在額の 黙 賦現調 ⑤のうち積雪による軽減税率の適用を受けたものけたもの⑧ 347,401 344,008 340,435 337,198 1 1 27 908 177 99 99 294,565 295,621 4,555 10,904 3,803 3,222 269 127 262 273 3,248 6,244 8,011 **14,263** 1,056 13,591 129,514 90,025 41,045 10,431 5,520 1,801 1,222 1,377 39 ち免数の う減 の額 稅数④⑤ 1,056 13,871 132,484 91,813 41,982 10,716 5,661 1,846 1,262 1,262 1,414 39 301,088 302,144 4,557 10,905 3,804 3,223 2,69 127 2,62 2,73 3,248 3,248 2,54 2,54 2,54 き合き ち除数印 う免 の税 り難 60 ち税数◎ *e* 。解 302,034 4,634 11,233 3,308 2,69 135 262 272 272 272 27,255 844 日数 360,871 358,227 354,602 351,286 中羅 課在 试則 目録数① 367,367 365,379 362,126 359,519 1 27 27 17 17 17 17 17 17 17 1,056
113,924
113,924
192,479
42,286
10,946
10,946
10,916
11,307
11,432
303,628
4,658
11,255
23,833
3,313
2,889
3,313
2,889
2,37,313 政解 課在 賦現台 1,500cc以下 2,000cc以下 3,500cc以下 3,500cc以下 3,500cc以下 4,500cc以下 4,500cc以下 5,000cc以下 2,000c以下 2,500cc以下 3,000cc以下 3,500cc以下 3,500cc以下 4,000cc以下 4,500cc以下 6,000cc以下 →型車 普通車 小型車 普通車 度度度度 車種別課税状況に関する調 7. 1,000c以下 1,500c以下 1,500cd超 7. 被けん引車 ÷ 自動車税 車・貨客兼用車以外けん引車・被けん引 4444 嘭 継 FF 11% FF 資客兼用車 4111 胀 ⊞

12,376,401
12,259,639
11,073,897
11,645
271
28,722
28
00
0
0
27
41
11,645
28
390,644
4,247,698
3,404,459
1,748,029
309,606
118,161
118,161
118,161
118,161
118,161
118,161
118,161
118,161
118,161
118,161
118,161
118,161
118,161
118,161
118,161
118,161
118,161
118,161
118,161
118,161
118,161
118,161
118,161
118,161
118,161
118,161
118,161
118,161
118,161
118,161
118,161
118,161
118,161
118,161
118,161
118,161
118,161
118,161
118,161
118,161
118,161
118,161
118,161
118,161
118,161
118,161
118,161
118,161
118,161
118,161
118,161
118,161
118,161
118,161
118,161
118,161
118,161
118,161
118,161
118,161
118,161
118,161
118,161
118,161
118,161
118,161
118,161
118,161
118,161
118,161

297,793 298,845 4,503 10,950 3,909 3,239 254 140 270 289 3,347 26,901

21 68,811 **82,103** 73 87,085 131,190 **218,348 794,116**

古

â

344,008 340,233 337,618 337,350 20 41 889 20 20 95 95 1

度 使 課 合 年現免

11 庚 恶

末在数例

末在額(

40 巫 年 現 踝

83

450	3,153	349,961	11,937,638	363,841	12,369,722	0	347,004	6,584	353,588	440	3,825	357,853	358,682	(A)+(B)+(C)+(D)+(E)	(∀)	4 □
1	200,1	0,110	1000	2706			5	2	2000		200,11	11.6		<u>)</u>	2	2
0 :	0	9	41	9	35	0	5	0	2		,	,	2	(D) 由 H	# E	11 3
0	140	1,580	54,419	1,923	59,592	0	1,732	_	1,733	0			1,875		盂	
0	124	721	26,734	926	30,248	0	827	-	828				955		<	
0	0	0	0	0	0		0	0	0	0			0		80人超	
0	0	18	1,312	19	1,242	0	17	0	17				1.7		用 70人超	
0	1	6	220	10	537	0	8	0	∞	0			6			
0	6	27	1,627	36	1,772	0	30	0	30				39		※ 50人超	
0	18	33	1,764	53	2,034	0	39	0	39	0			57	50人以下		К
0	10	14	630	40	1,155	0	32	0	32				42		自 30人超	
0	98	620	20,831	798	23,508	0	701	1	702	0			791			
0	5	929	24,556	681	24,327	0	629	0	629				643	盂	÷	
0	0	1	70	1	70	0	_	0	П				П			
0	0	9	464	9	621	0	10	0	10				10			
0	0	30	1,455	30	1,388	0	26	0	26	0			26			
0	0	219	9,683	219	9,566	0	205	0	205				205			
0	T	110	4,350	111	4,256	0	104	0	104	0			105	50人以下	業 40人超	
0	2	30	1,017	32	1,014	0	30	0	30	0			32			
0	2	280	7,517	282	7,412	0	263	0	263	0			264		30人以下	
0	=	183	3,129	286	5,017	0	266	0	266	0			277	盂	<u></u>	~<
0	0	1	12	П	0	0	0	0	0	0			0			
0	0	12	370	23	740	0	29	0	29	0			29	80人以下		
0	0	20	411	28	563	0	25	0	25	0			25	70人以下	₩ ₩ 60人超	
0	2	55	1,058	113	2,160	0	108	0	108	0			110	60人以下		
0	0	20	368	31	260	0	32	0	32	0			32	50人以下		
0	6	54	672	69	754	0	52	0	52	0			61	40人以下		
0	0	21	238	21	240	0	20	0	20	0	0	20	20		道 30人以下	_
(I4)	(13)	(13)	_	<u>)</u>	千円)) けたもの (8)((L)	9	(2)			(3)	Θ			
免察力教	非課税台数多	課 税 台 数	定額	聚 台 数 調	定額	率の適用を受		小楼	- 3 - 4		小楼		小麥	2	₫	
在課	在		在	現 在規	女	による軽減税	9 - 9	減免	中教	果稅免除	課 税	年	在登録	<	Þ	
赵	展末	废末	展	展				8 2 2	引 課 税	3 0 0 0	0 5 5	賦 課 期 日	賦 課 期 日			
単位:台、千円)	Đ				ľ			,		,	7. 4					

13 餘区税

							(単位:百	(単位:百アール、千円)
	ל	総	総鉱区	非	非課税鉱区	課税	課税対象鉱区	出一路
	X	件数	面積	件数	面積	件数	面積	刚任領
之 社 年 4	- 石油および天然ガス鉱区	0	0	0	0	0	0	0
	その街	6	2,815	0	0	16	4,912	280
	F 石油および天然ガス鉱区	0	0	0	0	0	0	0
大招對人	その街	17	3,266	0	0	17	3,266	1,306
多色	F 本法附則第13条の規定の適用を受ける鉱区	0	0	0	0	0	0	0
¥ X	法第180条第1項第2号に規定する鉱区	0	0	0	0	0	0	0
		26	6,081	0	0	33	8,178	1,886

総鉱区および非課税鉱区は、平成29年3月31日現在のものについて記載した。 (洪)

2

課税対象鉱区は、平成28年度において課税したものについて記載した。

面積に百アール未満の端数があるときは、鉱区等ごとの合計数において四捨五入した。 ಣ

14 狩猟税

17 34 24 T					(単位	単位:件、千円)
		区分	狩猟者登録総件数	開	定	額
		第1号に該当するもの	634			8,394
			4			33
		うち法附則32条の2第2号に該当するもの(8,200円)	245			2,009
		上記に該当しないもの(16,500円)	385			6,352
		第2号に該当するもの	29			578
		̄うち法附則32条の2第1号に該当するもの(5,500円)	0			0
			29			160
		上記に該当しないもの(11,000円)	38			418
		第3号に該当するもの	593			3,349
		うち法附則32条の2第1号に該当するもの(4,100円)	26			106
	第1項	うち法附則32条の2第2号に該当するもの(4,100円)	343			1,406
共		上記に該当しないもの(8,200円)	224			1,837
逐		第4号に該当するもの	99			220
700		55法附則32条の2第1号に該当するもの(2,700円)	13			35
⋘		うち法附則32条の2第2号に該当するもの(2,700円)	38			103
6 E		上記に該当しないもの(5,500円)	15			82
7 E		第5号に該当するもの	14			61
· · · · · · · · · · · · · · · · · · ·		55法附則32条の2第1号に該当するもの(2,700円)	1			33
			2			14
		上記に該当しないもの(5,500円)	8			44
		44 小	1,374			12,602
		第1号に該当するもの(上記税額の1/4)	0			0
	第2項	第2号に該当するもの(上記税額の3/4)	0			0
		4 小 一	0			0
		A LA LI DIO O WAY A PART OF A LA L	· · ·			
	調節免除	法的則32条第1項に該当するもの 法附則32条第2項に該当するもの	104			I I
		4 小	104			ı
_		111111	1.478			12,602

(注)1 法第700条の52第1項第1号とは、第一種銃猟免許に係る狩猟者の登録を受ける者で、同項第2号に掲げる者以外のもの
2 法第700条の52第1項第1号とは、第一種銃猟免許に係る狩猟者の登録を受ける者で、当該年度の道府県民税の所得割額を納付することを要しないもののうち、第23条第1項第7号に規定する控除対象配偶者又は同項第8号に規定する扶養親族に該当するもの(農業、水産業または林業に従事しているものを除く。)以外の者3 法第700条の52第1項第3号とは、網猟免許またはわな猟免許に係る狩猟者の登録を受ける者で、同項第4号に掲げる者以外のもの
4 法第700条の52第1項第3号とは、網猟免許またはわな猟免許に係る狩猟者の登録を受ける者で、当該年度の道府県民税の所得額を納付することを要しないもののうち、年、第700条の52第1項第4号とは、網猟免許またはわな猟免許に係る狩猟者の登録を受ける者で、当該年度の道府県民税の所得額を納付することを要しないもののうち、第23条第1項第7号に規定する控除対象配偶者又は同項第8号に規定する扶養親族に該当するもの(農業、水産業または林業に従事しているものを除く)以外のもの5 法第700条の52第1項第5号とは、第二種銃猟免許に係る狩猟者の登録を受ける者
5 法第700条の52第2項については、放鳥獣猟免 [鳥獣の保護及び狩猟の適正化に関する法律(平成14年法律第88号)第68条第2項第4号に規定する放鳥獣猟区をいう。)のみに係る獣猟者の登録に係る規定であるが、福井県においては、当該区域は該当がない。

15 減免に関する調

15 減免に関	可の調				(単位:円)	(単位:円)
	区 分	平) 件数	成28年度 減免額	平成25年度 減免額	平成26年度 減免額	平成27年度 減免額
	公益社団法人または公益財団法人(第1項第1号)	91	1,820,000	1,260,000	1,730,000	1,805,000
	一般社団法人(非営利型)または一般財団法人(非営利型) (第1項第2号)	124	2,342,900	1,511,300	2,203,000	2,246,300
法人県民税	特例民法法人(旧民法第34条の公益法人)	0	0	1,263,100	106,200	0
(条例第41条)	認可を受けた地縁による団体(第1項第3号)	856	16,767,000	30,156,300	16,017,900	16,362,500
	特定非営利活動法人(第1項第4号)	207	4,012,700	79,099,300	4,054,400	4,004,300
	- 計	1,278	24,942,600	23,274,600	24,111,500	24,418,100
	災害被害者に対する減免(第1項第1号)	0	0	0	0	0
個人事業税 (条例第57条)	生活扶助者に対する減免(第1項第2号)	0	0	0	0	0
	- 計	0	0	0	0	0
	取得直後の災害滅失等による滅免(第1項第1号)	0	0	0	0	0
	災害などによる代替不動産の取得に対する減免 (第1項第2号)	7	190,500	0	0	362,600
	国・県・市町村の補助金の交付に係る不動産の取得に対する減免 (第1項第3号)	20	14,878,000	76,752,000	27,308,900	13,827,100
不動産取得税 (条例第77条)	生活扶助者の無償取得に対する減免(第1項第4号)	0	0	0	0	0
	住宅を住宅公団などに新築させた土地の取得者に対する減免 (第1項第5号)	0	0	0	0	0
	その他	33	2,636,400	3,336,100	1,447,000	3,492,000
計		60	17,704,900	80,088,100	28,755,900	17,681,700
	災害等による減免	0	0	0	0	0
	公益のため直接専用する自動車の減免 (過疎バス、社会福祉)	695	23,021,400	27,687,900	26,669,400	22,479,500
自動車税 (条例第149	身体障害者等に対する減免 (身体障害者が運転するもの)	6,798	260,128,900	266,104,000	265,955,700	263,454,300
•150条)	身体障害者等に対する減免(身体障害者と生計を一にするもの (常時介護する者)が運転するもの)	2,299	87,289,500	93,465,300	91,596,200	89,734,700
	身体障害者等の利用に供するための自動車の減免	880	20,623,900	14,769,400	14,736,700	19,545,500
'	計	10,672	391,063,700	402,026,600	398,958,000	395,214,000
	災害等による減免	0	0	0	0	0
	救急自動車等の減免	1	181,000	0	162,900	0
自動車取得税	身体障害者等に対する減免(身体障害者が運転するもの)	265	10,094,700	19,630,700	6,392,000	6,788,700
(条例第111 ・112条)	身体障害者等に対する減免(身体障害者と生計を一にするもの (常時介護する者)が運転するもの)	123	5,116,000	6,960,500	2,310,600	3,621,700
	身体障害者等の利用に供するための自動車の減免	50	3,884,100	7,604,300	4,599,300	2,723,300
	. 計	439	19,275,800	34,195,500	13,464,800	13,133,700
	合 計	12,449	452,987,000	466,973,000	539,584,800	465,290,200

16 特定地域等振興条例に基づく課税免除等に関する調

(単位:円)

区	分		平成28年度	平成25年度	平成26年度	平成27年度
	カ	件数	免除等の額	免除等の額	免除等の額	免除等の額
	個人事業税	0	0	0	0	0
特定地域等 振興条例に 基づく課税 免除	法人事業税	20	30,189,700	11,003,600	30,156,300	40,080,000
	不動産取得税	34	250,411,700	106,426,900	79,099,300	34,923,400
合	ā l	54	280,601,400	117,430,500	109,255,600	75,003,400

17 地方法人特別税

:千円)		当該年度	において発生した	遠付額							25,760
(単位:千円]			盐			6	®+£	3,941,353	3,299,305	5,652,274	12,892,932
	度分		19	剛左俄				70,556	164	41,227	111,947
	過事業年度分		基準法人	が (収入) 割額				110,935	203	50,144	161,282
				調件銀		0	1+2-3+4 +5+6	3,870,797	3,299,141	5,611,047	12,780,985
		り還付額	1	当該年度に収入したまの			⊖				
		中間納付額の還付額		前年度に収入した。		<u></u>		123,181	53	155,909	279,143
		!が翌年度 納付額		税額		(G)		6,230	0	8,421	14,651
		確定申告期限が翌年度 となる見込納付額		事業 年度数				9	0	က	6
		/翌年度]申告額		税額		(4)		1,054,932	1,631,073	2,294,510	4,980,515
		確定申告が翌年度 になる中間申告額		車業 年度数				2,702	51	601	3,354
	F度分	J税額に対応 中間申告額		税額		69		914,192	1,571,892	2,253,743	4,739,827
	現事業年度分	確定地方法人特別税額に対応 する前年度分の中間申告額		事業 年度数				2,468	40	603	3,111
			よび決定間申告	177 AGE	祝領	(S)		0	0	0	0
			確定申告および決定 のない中間申告	無	年度数			0	0	0	0
			HIT!	わったもの	うち決定 したもの			36	0	0	36
		確定額	税額	確定申告があったもの		Θ		3,600,646	3,239,907	5,405,950	12,246,503
		() () () () () () () () () ()		基準法人 所得(収 7.)割縮	7 Table ()			8,335,678	7,499,792	5,878,060	21,713,530 12,246,503
する調					うち決定 したもの			20	0	0	20
税に関			事業年度数	確定申告があったもの				18,878	62	855	19,795
地方法人特別税に関する調		•						所得課税分 (外形対象法人分を除く)	収入金額課税分	外形対象法人分	华

第5 納税獎励

1 納税貯蓄組合に対する補助金交付額

(1)地区納税貯蓄組合連合会

(単位:円)

平成2	5年度	平成2	6年度	平成2	27年度	平成2	8年度
連合会数	金額	連合会数	金額	連合会数	金額	連合会数	金額
6	432,000	6	432,000	6	427,795	6	432,000

(2) 県納税貯蓄組合総連合会

(単位:円)

平成25年度	平成26年度	平成27年度	平成28年度
金額	金額	金 額	金額
144,000	144,000	143,232	144,000

2 間税関係報償金交付額

(1)ゴルフ場利用税

(単位:円)

区分	ļ	特別徴収義務者	計
四刀	対象者	金額	ĦI
平成24年度	13	4,187,000	4,187,000
平成25年度	13	4,126,000	4,126,000
平成26年度	13	4,103,000	4,103,000
平成27年度	13	3,957,000	3,957,000
平成28年度	13	3,724,000	3,724,000

(2)軽油引取税

(単位:円)

区分	計
平成24年度	202,497,000
平成25年度	196,881,000
平成26年度	197,301,000
平成27年度	191,655,000
平成28年度	189,531,000

平成28年度県税の課税標準および税率一覧表

(29.3.31 現在)

	I		(29. 3. 31 現在)
税目	課税標準	税率	納期
	個人 ○均等割 ・県内に住所を有する個人 ・県内に事務所、事業所または家屋敷を有する個人で、当該事務所、事業所または家屋敷を有する市町村内に住所を有しない者 ○所得割 県内に住所を有する個人の前年中課税所得金額	1,500円 課税所得金額の4/100	(1) 賦課徴収は市町村が市町村 民税の賦課徴収と合わせて 行う。 (2) 納付(納入) 期限は市町村 民税と同じ。
県 民 税	法人 〇	1 ア	(1)確告

			Г
	○法人税割 県内に事務所または事 業所を有する法人の法人 税額または個別帰属法人 税額	億円以下であるもの 年額54万円 5 資本金等の額を有する法人で 資本金等の額が50億円を超える もの 年額80万円 平成26年9月30日以前に開始する 事業年度 5.8/100 (資本金の額または出資金の額が 1億円以下で、かつ、法人税額ま	
	代 紀	たは個別帰属法人税額が1,000 万円以下の法人にあっては、 5/100) 平成26年10月1日以後に開始する 事業年度 4.0/100 (資本金の額または出資金の額が 1億円以下で、かつ、法人税額ま たは個別帰属法人税額が1,000 万円以下の法人にあっては、	
	利子割	3. 2/100) 利子等の額の5/100	金融機関などが毎月分を翌月
	支払を受ける利子等の額	利于寺の領の3/100	金融機関などが毎月分を翌月 10日までに申告納入
	配当割 支払を受ける配当等の額	配当等の額の5/100	株式会社などが毎月分を翌月 10日までに申告納入(源泉徴収 口座を利用する場合は、証券会 社などが年間の損益を通算し、 年間分を一括し、翌年の1月10 日までに申告納入)
	株式等譲渡所得割 支払を受ける株式等譲渡 益の額	株式等譲渡益の額の5/100	証券会社などが年間の損益を 通算し、年間分を一括し翌年の 1月10日までに申告納入
事業税	個人 前年中の所得 (事業税の各種控除した 後の金額)	第1種 課税所得の 5/100 第2種 課税所得の 4/100 第3種 (次に掲げるものを除く) 5/100 あん摩業等 3/100	個人 1期 8月31日まで 2期 11月30日まで

 税目	課税標準		
	法人	平成20年10月1日から平成26年9月30日ま	711.4
	○外形標準課税法人(資	でに開始する事業年度	 (1)確定申告
	本金の額または出資金の	各事業年度の付加価値額 0.48/100	各事業年度終了の日か
	額が1億円を超える法人)	各事業年度の資本金等の額 0.2/100	ら2月以内
	各事業年度の付加価値	各事業年度の所得または清算所得のうち	清算中に残余財産の確
	額、資本金等の額ならび	年400万円以下の金額	定の日の属する事業年
	に所得および清算所得	1. 5/100 (3. 8/100)	度が終了した場合には、
	(電気供給業、ガス供給	年400万円を超え年800万円以下の金額	当該事業年度終了の日
	業、保険業および貿易保	2. 2/100 (5. 5/100)	から1月以内(当該期間
	険業に係るものを除く。)	年800万円を超える金額および清算所得	内に残余財産の分配ま
		2. 9/100 (7. 2/100)	たは引渡しが行われる
		(3以上の都道府県において事務所等を設	ときは、その行われる日
		けて事業を行う法人で資本金の額または	の前日まで)
		出資金の額が1,000万円以上のものの所得	(2)中間申告
		および清算所得にあっては、一律2.9/100	事業年度が6月を超える
		(7. 2/100))	場合において、当該事業
			年度開始の日から6月を
		平成26年10月1日から平成27年3月31日ま	経過した日から2月以内
事		でに開始する事業年度	(新設法人を除く。)
,		各事業年度の付加価値額 0.48/100	(3)清算法人(平成22年9月
業		各事業年度の資本金等の額 0.2/100	30日以前に解散(合併によ
		各事業年度の所得または清算所得のうち	る解散を除く。)した法人
税		年400万円以下の金額	に限る。)
		2. 2/100 (3. 8/100)	(イ)事業年度終了の日か
		年400万円を超え年800万円以下の金額	ら2月以内
		3. 2/100 (5. 5/100)	(ロ)残余財産の一部の分
		年800万円を超える金額および清算所得 4.3/100 (7.2/100)	配または引渡しの日
		(3以上の都道府県において事務所等を設	の前日まで (ハ)残余財産確定の日か
		けて事業を行う法人で資本金の額または	ら1月以内(その日ま
		出資金の額が1,000万円以上のものの所得	でに残余財産の最後
		および清算所得にあっては、一律4.3/100	の分配または引渡し
		(7. 2/100)	を行うときはその行
		(112/100)	われる日の前日まで)
		 平成27年4月1日から平成28年3月31日ま	4-4-6-17
		でに開始する事業年度	
		各事業年度の付加価値額 0.72/100	
		各事業年度の資本金等の額 0.3/100	
		各事業年度の所得または清算所得のうち	
		年400万円以下の金額	
		1. 6/100 (3. 1/100)	
		年400万円を超え年800万円以下の金額	

2. 3/100 (4. 6/100)

年800万円を超える金額および清算所得 3.1/100 (6/100)

(3以上の都道府県において事務所等を設けて事業を行う法人で資本金の額または 出資金の額が1,000万円以上のものの所得 および清算所得にあっては、一律3.1/100 (6/100))

平成28年4月1日から平成31年9月30日ま でに開始する事業年度

各事業年度の付加価値額 1.2/100 各事業年度の資本金等の額 0.5/100 各事業年度の所得または清算所得のうち 年400万円以下の金額

0.3/100 (1.9/100)

年400万円を超え年800万円以下の金額 0.5/100 (2.7/100)

年800万円を超える金額および清算所得 0.7/100 (3.6/100)

(3以上の都道府県において事務所等を設けて事業を行う法人で資本金の額または 出資金の額が1,000万円以上のものの所得 および清算所得にあっては、一律0.7/100 (3.6/100))

平成20年10月1日から平成26年9月30日ま でに開始する事業年度

各事業年度の所得または清算所得のうち 年400万円以下の金額 2.7/100 (5/100) 年400万円を超える金額および清算所得 3.6/100 (6.6/100)

(3以上の都道府県において事務所等を設けて事業を行う法人で資本金の額または 出資金の額が1,000万円以上のものの所得 および清算所得にあっては、一律3.6/100 (6.6/100))

平成26年10月1日以後に開始する事業年度 各事業年度の所得または清算所得のうち 年400万円以下の金額 3.4/100 (5/100) 年400万円を超える金額および清算所得 4.6/100 (6.6/100)

(3以上の都道府県において事務所等を設けて事業を行う法人で資本金の額または

○特別法人

各事業年度の所得および清算所得(電気供給業、ガス供給業、保険業および貿易保険業に係るものを除く。)

○特別法人および外形標 準課税法人以外の法人

各事業年度の所得および清算所得(電気供給業、ガス供給業、保険業および貿易保険業に係るものを除く。)

出資金の額が1,000万円以上のものの所得 および清算所得にあっては、一律4.6/100 (6.6/100))

平成20年10月1日から平成26年9月30日ま でに開始する事業年度

各事業年度の所得または清算所得のうち 年400万円以下の金額 2.7/100 (5/100) 年400万円を超え800万円以下の金額 4/100 (7.3/100)

年800万円を超える金額および清算所得 5.3/100 (9.6/100)

(資本金等の額が1,000万円以上で3以上の都道府県において事業所等を有する法人の所得および清算所得にあっては、一律5.3/100 (9.6/100))

平成26年10月1日以後に開始する事業年度 各事業年度の所得または清算所得のうち 年400万円以下の金額 3.4/100 (5/100) 年400万円を超え800万円以下の金額

5. 1/100 (7. 3/100)

年800万円を超える金額および清算所得 6.7/100 (9.6/100)

(資本金等の額が1,000万円以上で3以上の都道府県において事業所等を有する法人の所得および清算所得にあっては、一律6.7/100(9.6/100))

○収入金額課税法人(電 気供給業、ガス供給業、 保険業および貿易保険業 を行う法人)

電気供給業、ガス供給 業、保険業および貿易保 険業に係る各事業年度の 収入金額 平成20年10月1日から平成26年9月30日までに開始する事業年度

収入金額

0.7/100 (1.3/100)

平成26年10月1日以後に開始する事業年度 収入金額 0.9/100 (1.3/100)

[※] 平成20年9月30日以前に開始する事業年度に係る所得および同日以前の解散に係る清算所得については、 ()内の税率を適用する。

[※] 平成22年10月1日以後に解散した法人については、清算所得課税の廃止により、通常の所得課税を適用する。

 税目	課税標準		 税	率		納期
地方消費税	譲渡割 国内取引に係 る消費税額 貨物割 輸入取引に係 る消費税額	消費税額の17/(消費税率換金)				国(税務署)において、消費税の例により、消費税と併せて行う 国(税関)において、消費税の例により、消費税と併せて
	不動産の 価格	不動産の種類		家	屋	随時 (知事が納税通知書
		不動産の 取得日	土地	住宅	住宅以外の 家屋	に定めるところに よる)
不動		∼ H15.3.31	4/100		4/100	
不動産取得税		H15. 4. 1 ~ H18. 3. 31		3/100 H30.3.31まで	3/100	
		H18. 4. 1 ~ H20. 3. 31	3/100 H30.3.31 まで		3. 5/100	
		H20.4.1∼			4/100	
県たばこ税	売渡しまたは 消費等に係る 製造たばこの 本数	1,000本につき (旧3級品1,000		60円 81円)		毎月分を翌月末まで

税目	課税標準	税率					納期
	定額課税	ゴル	フ場				
	利用人員	1人	、1日につき				
			1 級	1, 200	円		
			2 級	1, 150			
ゴ			3 級	1,080			
ルフ			4 級	1,010			 前月分を
ゴルフ場利用税			5 級	940			師万万を 毎月15日まで
用			6 級	870			再月10日よく
税			7 級	800			
			8 級	730			
				660			
			1,50				
			10 級	590			
				区 分	年 移	短 額	
		車	種別		自家用	営業用	
				. OL以下	29, 500	7, 500	
				.5L以下	34, 500	8, 500	
				. OL以下	39, 500	9, 500	
		乗		. 5L以下 . 0L以下	45, 000 51, 000	13, 800 15, 700	
		乗用車		. 5L以下	51,000	15, 700	
		- 単		. OL以下	66, 500	20, 500	
				. 5L以下	76, 500	23, 600	
			4.5L超 ~ 6	. OL以下	88,000	27, 200	
			6.0L超 ~		111,000	40, 700	
				1 t以下	8,000	6, 500	
				2 t以下	11, 500	9,000	5月31日まで
自動	自動車の			3 t以下 4 t以下	16, 000 20, 500	12, 000 15, 000	(新規登録分等は、
動車税	台数			5 t以下	25, 500	18, 500	届出時に証紙徴
税		毒		5 t以下	30, 000	22, 000	収)
		通ト		7t以下	35, 000	25, 500	
		トラッ	7 t超 ~ 8	3 t以下	40, 500	29, 500	
		ツク		9 t以下	46, 800	34, 200	
				0t以下	53, 100	38, 900	
				1t以下	59, 400	43, 600	
			11 t 超 ~ 1		65, 700	48, 300	
			以後1tまで増す を加算した額	ことに目豕用10,	300円、呂莱	. 用4,700円	
			批片	 〔量 1.0L以下	13, 200	10, 200	
		貨	取入惧戦里 1 0I	超~1.5L以下	14, 300	11, 200	
		貨客兼	1 t以下 1.5I		16, 000	12, 800	
		兼用		(量 1.0L以下	16, 700	12, 700	
		車	I 1.0I	超~1.5L以下	17,800	13, 700	
			1 t超 1.5I	超	19, 500	15, 300	

	課税標準		 稅	į			率		納期
		けん!	引宙		普	通	20,600	15, 100	
		() N:	71 平		小	型	10, 200	7, 500	
			普通最大積載	量	8 t 以下		10, 200	7,500	
			8 t 超	\sim	9 t 以下		15, 300	11, 300	
			9 t 超	\sim	10t 以下		20, 400	15, 100	
			10 t 超	\sim	11t 以下		25, 500	18, 900	
			11 t 超	\sim	12t 以下		30, 600	22, 700	
			12 t 超	\sim	13t 以下		35, 700	26, 500	
		被	13 t 超	\sim	14t 以下		40,800	30, 300	
		け	14 t 超	\sim	15t 以下		45, 900	34, 100	
		ん	15 t 超	\sim	16t 以下		51,000	37, 900	
		引		\sim	17t 以下		56, 100	41,700	
		車		\sim	18t 以下		61, 200	45, 500	
					19t 以下		66, 300	49, 300	
					20t 以下		71, 400	53, 100	
					21t 以下		76, 500	56, 900	
			以後1 tまで		ごとに自	家用5,	100円、営業	用3,800円	
			を加算した額				Г		
			小		型		5, 300	3, 900	
			定員 30 人以了	-			12,000	12,000	
自		一般			40 人以		14, 500	14, 500	5月31日まで
自動車税	自動車の	般乗合バフ	/ •/ •		50 人以		17, 500	17, 500	(新規登録分等は、
里 税	台 数		50 人超		60 人以		20,000	20,000	届出時に証紙徴
70		通学用			70 人以		22, 500	22, 500	収)
		囲	70 人超	\sim	80 人以	F	25, 500	25, 500	
			80 人超				29, 000	29, 000	
		, in	定員 30 人以了			_	33, 000	26, 500	
		バス			40 人以		41,000	32,000	
		(2	40 人超				49, 000	38, 000	
		そ の	50 人超			•	57, 000	44,000	
		他	60 人超				65, 500	50, 500	
			70 人超	\sim	80 人以	<u> </u>	74, 000	57, 000	
		→ ±∧	80 人超				83, 000	64, 000	
			の小型自動車				6,000	4, 500	
			のけん引車 ウ料束に見よる	구(·마수	·) =1 ±		5, 300	3, 900	
		小型	自動車に属する 「	倣り		\.\.\.\.	5, 300	3, 900	
			霊柩車		普	通	17, 000	12, 500	
		特	₩ - II		小	型	10,000	7, 500	
		特種	その他	2.	普	通	25, 500	18, 500	
			(タンク車等を	を	小	型	12,000	9,000	
		(20.3	除く)	y	小型		6,000	4, 500	
		(注)					た地域の自		
			ては、上記年						
			運行できな	い期	1	月以上	3月未満 10	分の8.5	

税目	課税標準	税率	納期
	鉱区の面積	(1)砂鉱を目的としない鉱業権の鉱区	5月31日まで
鉱		試掘鉱区 面積100アールごとに 年額200円	
		採掘鉱区 面積100アールごとに 年額400円	
区		(2)石油または可燃性天然ガスを目的とする鉱業権の鉱区	
七 丛		(1)のそれぞれ3分の2の税率	
税		(3)砂鉱を目地とする鉱業権の鉱区	
		面積100アールごとに 年額200円	
狩 猟 税	狩猟者登録件数	(1)第一種銃猟免許に係る狩猟者の登録を受ける者で、(2) に規定する以外のもの 16,500円 (2)第一種銃猟免許に係る狩猟者の登録を受ける者で、当該年度の道府県民税の所得額を納付することを要しないもののうち、法第23条第1項第7号に規定する控除対象配偶者または同項第8号に規定する扶養親族に該当する者(農業、水産業または林業に従事している者を除く。)以外の者 11,000円 (3)網猟免許またはわな猟免許に係る狩猟者の登録を受ける者で、(4)に規定する以外のもの 8,200円 (4)網猟免許またはわな猟免許に係る狩猟者の登録を受ける者で、当該年度の道府県民税の所得額を納付することを要しないもののうち、法第23条第1項第7号に規定する控除対象配偶者または同項第8号に規定する扶養親族に該当する者(農業、水産業または林業に従事している者を除く。)以外の者 5,500円 (5)第二種銃猟免許に係る狩猟者の登録を受ける者	狩猟者の登録を受ける日(証紙徴収)
県固定資産税	大規模償却資産 の価格が課する 市町村ができる 定資産なるで課税を 選を超える の金額	価格の1.4/100	1期4月末日まで2期7月末日まで3期12月末日まで4期2月末日まで
自動車取得税	自動車取得価額 (取得価額が50 万円以下免税)	自家用 3/100 営業用 2/100 軽自動車 2/100 特殊自動車と2輪自動車を除く自動車に課税	登録、届出時(証紙による)
軽油引取税	特約業者又は元売業者からの引取の数量	軽油1キロリットルにつき 32,100円	毎月分を翌月末日まで

税目	課税標準	税 率	納期
	価額割 発電用原子炉に 挿入された核燃 料の価額	価額の8.5/100	核燃料を挿入した 日(定期検査の期間 内に行われた場合 は、当該定期検査が 終了した日)の属す る月の翌月末日ま で
核燃料税	出力割 発電用原子炉の 熱出力	熱出力1,000キロワットにつき 45,750円 (廃止措置中は税率を2分の1とする。)	毎年6月、9月、12 月、3月の末日の翌 日から起算して2月 以内
	搬出促進割 発電用原子炉に 5年を超えて貯 蔵されている使 用済燃料の重量	使用済燃料1キログラムにあたり 250円	毎年6月、9月、12 月、3月の末日の翌 日から起算して2月 以内

税目	課税標準	税率	納	期
		平成20年10月1日から平成26年9月30日までに開始する事		
	法人事業税の所	業年度	法人事業	税の申告
	得割額または収	外形標準課税法人 所得割額の148/100	と併せて約	納付する。
	入割額	所得金額課税法人 所得割額の 81/100		
		収入金額課税法人 収入割額の 81/100		
地方法人特別税		平成26年10月1日から平成27年3月31日までに開始する事業年度 外形標準課税法人 所得割額の67.4/100 所得金額課税法人 所得割額の43.2/100 収入金額課税法人 収入割額の43.2/100		
		平成27年4月1日から平成28年3月31日までに開始する事 業年度		
		外形標準課税法人 所得割額の93.5/100		
		所得金額課税法人 所得割額の43.2/100		
		収入金額課税法人 収入割額の43.2/100		

T-400/F 4月 4 月 3 2 3 4 0 1 /F 0 月 0 0 日 4 一 3 7 円 4 1 1 1 1 1 1 7 末	
平成28年4月1日から平成31年9月30日までに開始する事 業年度	
外形標準課税法人 所得割額の414.2/100	
所得金額課税法人 所得割額の 43.2/100 収入金額課税法人 収入割額の 43.2/100	

[※] 課税標準となる「所得割額または収入割額」は、課税免除、不均一課税、仮装経理控除、租税条約控除または減免の適用受けている場合は、これらの適用を受ける前の額による。

自動車税のグリーン化および自動車取得税の低燃費車特例等

1 自動車税

自動車税について、排気ガスおよび燃費性能の優れた環境負荷の小さい自動車はその排出ガス性能 に応じ税率を軽減し、新車新規登録から一定年数を経過した環境負荷の大きい自動車は税率を重くす る特例措置を、税収中立を前提に講ずる。

環境負荷の小さい自動車 (軽課)

平成27年度に登録した次の自動車は、翌年度の自動車税が次のとおり軽減される。

対 象 自 動 車	軽課措置
電気自動車(燃料電池自動車を含む)・天然ガス自動車・プラグインハイブリッド車	
「★★★★」かつ「平成27年度燃費基準+20%達成」	おおむね75%軽減
(※平成32年度燃費基準達成)	
「★★★★」かつ「平成27年度燃費基準+20%達成」	
(※平成32年度燃費基準未達成)	ナッナッナッチっこのの/ 市又が上
「★★★★」かつ「平成27年度燃費基準達成+10%達成」	おおむね50%軽減
(※平成22年度燃費基準+38%達成)	

- (注1) 「★★★★」:平成17年排出ガス基準値より75%以上排出ガス性能のよい自動車
- (注2) 平成22年度燃費基準については、JC08モード燃費値を算定していない自動車の場合に限り適用

環境負荷の大きい自動車(重課)

	対 象 自 動 車	重課措置
\$ -	新車新規登録の日から11年を経過しているディーゼル車	la lask lagen/ ====
バス・トラック以外	新車新規登録の日から13年を経過しているガソリン車 (LPG車を含む)	おおむね15%重課
	新車新規登録の日から11年を経過しているディーゼル車	
バス・トラック	新車新規登録の日から13年を経過しているガソリン車 (LPG車を含む)	おおむね10%重課

(注)電気自動車、天然ガス自動車、メタノール自動車、ガソリンハイブリッド車、一般乗合用バスおよび被けん引自動車は除く。

2 自動車取得税

自動車取得税について、排出ガス性能および燃費性能の優れた環境負荷の小さい自動車は、以下の とおり軽減措置がある。

自動車取得税(普通車) エコカー減税【平成27年度~平成28年度】

乗用車			
	排ガス要件	燃費要件	軽減率
電気自動車、燃料電池車			
天然ガス車(ポスト新長期	規制からNOx10%低	咸)、	
ブラグインハイブリッド車、			-0-0m xx
低排出ガスディーゼル乗り	月車(クリーンディーゼ	ル車)	非課税
		H32年度燃費基準十20%達成	
		H32年度黨員墨华干2070建成	
		H32年度燃費基準十10%達成	80%軽減
		1102年及黨員坐年十1070建成	00704East
ガソリンハイブリッド車 ガソリン車	****	H32年度燃費基準達成	60%軽減
カッリン単			
		H27年度燃費基準+10%達成	40%軽減
		H97年度恢要其准十506達成	2096軽減

2.5t以下パス・トラック

	排ガス要件	燃費要件	軽減率			
電気自動車、燃料電池車、						
天然ガス車(ポスト新長期規制からNOx10%低減)						
プラグインハイブリッド車						
		H27年度燃費基準+25%達成				
		H27年度燃費基準+20%達成	80%軽減			
ガソリンハイブリッド車 ガソリン車	****	H27年度燃費基準+15%達成	60%軽減			
		H27年度燃費基準+10%達成	40%軽減			
		H27年度燃費基準+5%達成	20%軽減			

2.5t超~3.5t以下のパス・トラック

	排ガス要件	燃費要件	軽減率
電気自動車、燃料電池車			
天然ガス車(ポスト新長期	規制からNOx10%低	咸)、	
ブラグインハイブリッド車			非課税
		H27年度燃費基準十15%達成	
	****	H27年度燃費基準+10%達成	80%軽減
ガソリンハイブリッド車		H27年度燃費基準+5%達成	60%軽減
ガソリン車		H27年度燃費基準達成	40%軽減
		H27年度燃費基準+15%達成	80%軽減
	***	H27年度燃費基準+10%達成	60%軽減
		H27年度燃費基準+5%達成	40%軽減
		H27年度燃費基準+15%達成	非課税
	ポスト新長期規制か らNOxかつPM10% 低減	H27年度燃費基準+10%達成	80%軽減
		H27年度燃費基準+5%達成	60%軽減
ディーゼルハイブリッド車 ディーゼル車		H27年度燃費基準達成	40%軽減
	ポスト新長期規制適合	H27年度燃費基準+15%達成	80%軽減
		H27年度燃費基準+10%達成	60%軽減
		H27年度燃費基準+5%達成	40%軽減

自動車取得税 パリアフリー・ASV特例【平成27年度~28年度】

パリアフリー対応バス・タクシー

	対象車	控除額
ノンステップバス	ē	1,000万円控除
リフト付きバス	乗車定員30人以上	650万円控除
	乗車定員30人未満	200万円控除
ユニバーサルデザインタクシー		100万円控除

先准安全自動車(ASV)

対象車	控除額
衝突被害軽減ブレーキ搭載のトラック (車両総重量3.5t超8t以下)	
衝突被害軽減ブレーキ搭載のトラック (車両総重量8t超20t以下)	
衝突被害軽減ブレーキ搭載のトラック (車両総重量20t超22t以下)	
衝突被害軽減ブレーキ搭載のバス等 (5t以下かつ乗車定員10人以上で立席のないバス等)	
衝突被害軽減ブレーキ搭載のバス等 (5t超12t以下かつ乗車定員10人以上で立席のないバス等)	350万円控除
車両安定性制御装置搭載車両 (3.5t超8t以下トラック)	
車両安定性制御装置搭載車両 (8t超20t以下トラック)	
車両安定性制御装置搭載車両 (20t超22t以下トラック)	
車両安定性制御装置搭載車両 (5t超12t以下かつ乗車定員10人以上で立席のないバス等)	
衝突被害軽減ブレーキ及び車両安定性制御装置搭載車両 (3.5t超8t以下トラック)	
衝突被害軽減ブレーキ及び車両安定性制御装置搭載車両 (8t超20t以下トラック)	525万円控除
衝突被害軽減ブレーキ及び車両安定性制御装置搭載車両 (20t超22t以下トラック)	
衝突被害軽減ブレーキ及び車両安定性制御装置搭載車両 (20t超22t以下トラック)※H28.11.1以降	350万円控除
衝突被害軽減ブレーキ及び車両安定性制御装置搭載車両 (5t超12t以下かつ乗車定員10人以上で立席のないバス等)	525万円控除

自動車取得税(普通車) 中古車特例[27年度~28年度]

乗用車			
	排ガス要件	燃費要件	軽減率
電気自動車、燃料電池 実然ガス重(ポスト新長	車、 崩規制からNOx10%低減)、		
プラグインハイブリッド』 低排出ガスディーゼル	t <u>、</u> 映用車(クリーンディーゼル車)		45万円控除
		H32年度燃費基準+20%達成 (※H22年度燃費基準+80%達成)	
		H32年度燃費基準十10%達成 (※H22年度燃費基準+65%達成)	35万円控除
ガソリンハイブリッド車 ガソリン車	***	H32年度懲費基準達成 (※H22年度燃費基準+50%達成)	25万円控除
		H27年度燃費基準十10%達成 (※H22年度燃費基準+38%達成)	15万円控除
		H27年度燃費基準十5%達成 (※H22年度燃費基準+32%達成)	5万円控除

	排ガス要件	燃費要件	经减率
電気自動車、燃料電池 天然ガス車(ポスト新長 ブラグインハイブリッド車	車、 崩規制からNOx1096低減)、 -		45万円控除
		H27年度燃費基準+25%達成 (※H22年度燃費基準+57%達成)	
ガンリンハイブリッド車 ガンリン車 ・****	H27年度燃費基準+20%達成 (※H22年度燃費基準+50%達成)	35万円控除	
	****	H27年度燃費基準+15%達成 (※H22年度燃費基準+44%達成)	25万円控除
		H27年度燃費基準+10%達成 (※H22年度燃費基準+38%達成)	15万円控除
		H27年度燃費基準十5%達成	5万円控除

t超~3	5t以了	5のバ	ス・トラ	ラック

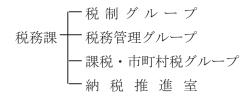
	排ガス要件	燃費要件	軽減率
電気自動車、燃料電池 天然ガス車(ポスト新長 ブラグインハイブリッド車	車、 期規制からNO×10%低減)、 I、		45万円控除
		H27年度燃費基準+15%達成	1
	***	H27年度燃費基準+10%達成	35万円控除
ガソリンハイブリッド車 ガソリン車		H27年度燃費基準+5%達成	25万円控筒
		H27年度燃費基準達成	15万円控除
		H27年度燃費基準+15%達成	35万円控除
		H27年度燃費基準+10%達成	25万円控除
		H27年度燃費基準+5%達成	15万円控除

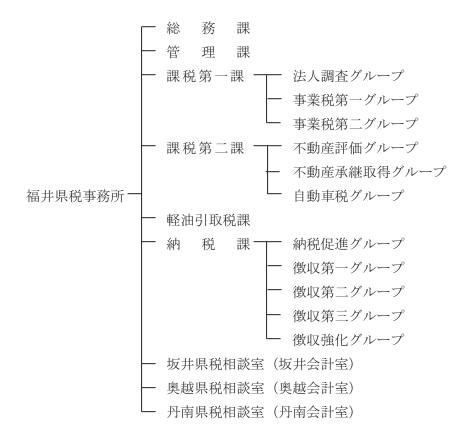
3.5t超のパス・トラック

3.5t超のバス・トラック			400.00
泰有点私主 地名美沙	排ガス要件	燃費要件	軽減率
東ス日則学、	車、 期規制からNO×10%低減)。 L、		ł
ブラグインハイブリッド			45万円控除
	ポスト新長期規制からNOxかつ PM10%低減	H27年度燃費基準+15%達成	
		H27年度燃費基準+10%達成	35万円控除
ディーゼルハイブリッド 車		H27年度燃費基準+5%達成	25万円控除
		H27年度燃費基準達成	15万円控除
	ポスト新長期規制適合	H27年度燃費基準+15%達成	35万円控除
		H27年度燃費基準+10%達成	25万円控除
		H27年度燃費基準+5%達成	15万円控除

第7税務機構等

1 税務機構 (29.4.1 現在)







管轄区域一覧表

	名 称	所 在 地	電話番号	管 轄 区 域
福井	‡県税事務所	〒910-8555 福井市松本3丁目16-10 (福井合同庁舎内)	0776-21-0020	福井市、大野市
	坂井県税相談室 (坂井会計室)	〒913-8511 坂井市三国町水居 17-45 (坂井合同庁舎内)	0776-81-3179	勝山市、鯖江市あわら市、越前市
	奥越県税相談室 (奥越会計室)	〒912-0016 大野市友江 11-10 (奥越合同庁舎内)	0779-65-1281	坂井市、永平寺町 池田町、南越前町
	丹南県税相談室 (丹南会計室)	〒915-0882 越前市上太田町 41-5 (南越合同庁舎内)	0778-23-4544	越前町
嶺南	可振興局税務部	〒917-0297 小浜市遠敷 1 丁目 101 (若狭合同庁舎内)	0770-56-2222	敦賀市、小浜市 美浜町、高浜町
	二州県税相談室 (二州会計室)	〒914-0811 敦賀市中央町1丁目7-42 (敦賀合同庁舎内)	0770-22-0050	おおい町、若狭町

2 税務職員数 (29.4.1現在)

(1) 税 務 課 (嘱託を含む)

区分	課長	課長補佐	税制G	税務管理G	課税G	派遣	計
人員	1	1	4	5	6	1	18

納税推進室

区 分	室長	室員	計
人員	1	8	9

(2) 出先機関

(兼務職員・再任用職員・事務補助員・嘱託を含む)

区分	福井	(坂 井)	(奥 越)	(丹南)	若狭	(二 州)	計
所長(部長)	1				1		2
次 長	1						1
県 税 相 談 室 長		1	1	1		1	4
課長	5				1		6
総 務 課	3						3
管理課(管理納税課)	7				8		15
県 税 相 談 室		4	5	7		5	21
課 税 課	27				6		33
軽 油 引 取 税 課	6						6
納 税 課	19						19
計	69	5	6	8	16	6	110

(3) 税務職員年齢別職員数

(铅软磁昌	(華黎磁昌	• 再任用職	目お今まご	(DZ)
		• +1-+ HI JIRV	= x 4 0 r	101011

区分	18~20才	21~25才	26~30才	31~35才	36~40才	41~45才	46~50才	51才以上	計
税 務 課		4	3	3		2	9	5	26
福井県税事務所		8	4	6	8	7	9	25	67
(坂井県相談室)		1					2	2	5
(奥越県税相談室)		1			1			3	5
(丹南県税相談室)		1				1		4	6
嶺南振興局税務部		4	2		1	1	5	3	16
(二州県税相談室)		1			1		2	2	6
合 計	0	20	9	9	11	11	27	44	131
比率 %	0.0%	15.3%	6.9%	6.9%	8.4%	8.4%	20.6%	33.6%	100.0%

(4) 税務職員稅務経験年数調

	1 VM-T							(税務職	員(兼	務職員・再任	用職員を	員・再任用職員を含む)のみ)
X X	1	1 中汉十	2 年 八 年 新 新	34年八八年34年末新	4 5 以 有 活 新	5 6 以4年 武米布	9年汉十 10年米誆	10年以十15年米龍	1 2 年又年 2 日 2 日 1 日 2 日 1 日 2 日 1 日 1 日 1 日 1 日	2 2 0 年 以十 上 公 中 公 5 5 章 未 插	22年27日	11 α
税務課	8	5	1	4			10		2	1		26
福井県税事務所	10	11	2	4	2	9	16	8	3	2		29
(坂井県税相談室)	3				1			1				2
(奥越県税相談室)	1	2	I						1			2
(丹南県税相談室)	2			4								9
嶺南振興局税務部	3	2	I		П	2	3	3	1			16
(二州県税相談室)	1	1		4								9
合	23	21	2	16	7	∞	29	12	7	က	0	131
比率%	17.6%	16.0%	3.8%	12.2%	5.3%	6.1%	22.1%	9.2%	5.3%	2.3%	0.0%	100.0%

3 事務分掌(29.4.1現在)

(1) 税 務 課



(2)福井県税事務所および嶺南振興局税務部

ア 福井県税事務所

総務課

- 1 所内事務の総合調整に関すること
- 2 職員の身分および服務に関すること
- 3 県税予算の総括、監査資料等の調整に関すること
- 4 県税の広報、相談に関すること
- 5 公用車の安全管理および使用に関すること
- 6 地区税務協議会に関すること
- 7 個人県民税に関すること
- 8 ゴルフ場利用税交付金の交付に関すること
- 9 口座振替に関すること

管理課

- 1 所内徴収に関すること
- 2 納税証明書の交付および手数料の徴収に関すること
- 3 過誤納金の還付および充当に関すること
- 4 徴収金領収書の検査および出納保管に関すること
- 5 有価証券による納付(納入)の受託および再委託に関すること
- 6 徴収金および徴収金に係る歳入歳出外現金の出納保管に関すること
- 7 督促状の発付に関すること
- 8 延滞金ならびに引継ぎおよび引受けに係る徴収金の調定に関すること
- 9 自動車税証紙、自動車取得税証紙および狩猟税証紙の管理に関すること
- 10 県税の相談(管理収納)に関すること
- 11 管理事務に係る不服申し立てに関すること
- 12 税務統計(他課の所管に属するものを除く。)に関すること

課税第一課

- 1 県民税(個人県民税を除く。)、事業税およびゴルフ場利用税に係る徴収金(延滞金および滞納処分費を除く。)の賦課(納税の告知を含む。)および減免に関すること
- 2 前号に掲げる県税の課税標準の分割に関すること
- 3 第1号に掲げる県税の課税標準の調査、検査および犯則の取締りに関すること
- 4 未登録法人、外形標準課税法人・分割法人の調査に関すること
- 5 第1号に掲げる県税の賦課に係る不服申立てに関すること
- 6 県税の周知啓発および納税奨励(第1号に揚げる税目)に関すること
- 7 税務統計(第1号に揚げる税目)に関すること
- 8 県税の相談(第1号に揚げる税目)に関すること

課税第二課

- 1 不動産取得税、自動車税、自動車取得税、鉱区税、固定資産税および狩猟税に係る徴収金(延滞金および 滞納処分費を除く。)の賦課(納税の告知を含む。) および減免に関すること
- 2 前号に掲げる県税の課税標準の調査、検査および犯則の取締りに関すること
- 3 市原始家屋および県評価分非木造家屋の賦課等に関すること
- 4 自動車税、自動車取得税の申告の指導および受理ならびに証紙徴収に関すること
- 5 自動車取得税の還付申請受付に関すること
- 6 県税の周知啓発および納税奨励(第1号に揚げる税目)に関すること
- 7 第1号に掲げる県税の賦課に係る不服申し立てに関すること
- 8 税務統計(第1号に揚げる税目)に関すること
- 9 県税の相談(第1号に揚げる税目)に関すること

軽油引取税課

- 1 軽油引取税に係る徴収金(延滞金および滞納処分費を除く。)の賦課(納税の告知を含む。)および減免に関すること
- 2 軽油引取税の課税標準の調査、検査および犯則の取締りに関すること
- 3 軽油引取税に係る特別徴収義務者登録証票の交付に関すること
- 4 免税軽油使用者証および免税証の交付に関すること
- 5 軽油引取税の賦課に係る不服申立てに関すること
- 6 県税の周知啓発および納税奨励(第1号に揚げる税目)に関すること
- 7 税務統計(第1号に揚げる税目)に関すること
- 8 県税の相談(第1号に揚げる税目)に関すること

納税課

- 1 滞納処分の企画、執行および差押財産の管理に関すること
- 2 納税の猶予に関すること
- 3 滞納処分の執行の停止に関すること
- 4 不納欠損に関すること
- 5 徴収の嘱託および受託に関すること
- 6 徴収の引継ぎ、引受けに関すること
- 7 個人県民税の徴収対策の支援に関すること
- 8 延滞金の減免に関すること
- 9 納税課の分掌事務に係る不服申立てに関すること
- 10 県税の周知啓発および納税奨励(他課の所管に属するものを除く。)に関すること
- 11 税務統計(納税)に関すること
- 12 県税の相談(納税)に関すること

県税相談室

- 1 所内徴収に関すること
- 2 納税証明書の交付および手数料の徴収に関すること
- 3 県税の相談に関すること
- 4 県税関係の申告書等の収受に関すること
- 5 一般旅券の交付に関する事務(坂井県税相談室を除く。)

イ 嶺南振興局税務部

管理納税課

- 1 部の職員の服務に関すること
- 2 歳入出納員印および検印の管守に関すること
- 3 県税の広報に関すること
- 4 アの管理課および納税課の分掌事項

課税課

1 アの課税第一課および課税第二課(5、6を除く。)の分掌事務

県税相談室

- 1 所内徴収に関すること
- 2 納税証明書の交付および手数料の徴収に関すること
- 3 県税の相談に関すること
- 4 県税関係の申告書等の収受に関すること

4,188.76K㎡ 828,944人 4,189.25K㎡ 821,592人 4,189.83K㎡ 806,314人 4,188.38Km² 818,975人 816,198人 825,880人 826,996 A 電算係新設 企画管理係を企画係に電算係を 812,479 808,589 集中管理係・調査係 課税指導係・調査係を改組し 直税係と間税係とする 直税係・間税係を課税係とする 税政·税務広報·課税指導·税 税制・税務管理・課税の3グル 17市町 務電算の4グループに再編 県合計 管理係に名称変更 ープに再編 納税推進室新設 税務 課課稅計算係 証紙徴収係 58. 5.16 9. 4. 1 13, 4, 1 18. 4. 1 499.55K㎡ 88,939人 89,536人 89,715人 89,192 A 89,056 88,926, 88,872, 88,729, 88,612, 88,057 こ州会計室と兼務 (二州県税相談室) 日二十甲区域 若狭町のうち 44. 4. 1 8. 4. 1 美浜町· 5.5 145,761人 1,099.4K㎡ 144,740人 143,568人 142,314人 140,904人 45,404人 31. 36. $39,964 \lambda$ 146,362) 機構改革に より二州税務 64,449人 64,409人 64,858人 598.79K㎡ 599.25Km $59,961 \, \text{Å}$ 64,025 63,546 60,486 63,689 63,670 598.92Kr 62,401 61,177, 63,592 部を箱の 小浜市 高浜町・おおい町・ 四下中門內其 **若狭町のうち** 2. 4. 1 3, 5, 15 8. 4. 1 20.10.1 10. 191,098人 191,361人 191,893人 192,520人 1,006.86K㎡ 191,229人 1,006.90K㎡ 194,594人 193,092 / 193,533 / 194,040 / 194,244 / 194,235 / 194,455 / 192,456 (丹南県税相談室) (丹南会計室と兼務) 鯖江市・越前市 池田町・南越前町・ 191,904 194,247 193,729 193,200 村 10 9.4.1 越前町 71,179人 70,848人 70,707人 70,493人 1125.98K㎡ 70,231人 1125.98K㎡ 67,775人 人988,89 67,475人 66,927人 66,282人 65,637人 1125.98Km 64,804人 69,875人 $69.553 \, \lambda$ 64,170人 $69,212 \lambda$ (奥越県税相談室) (奥越会計室と兼務) 刊 大野市・勝山市 10 4. 4. 1 9. 4. 1 5.5 3,090.43Km² 658,476人 655,559人 652,178人 660,910 A 36. 662,828 666,117 115,831人 116,711人 117,626人 118,876人 326.87K㎡ 122,780人 326.90K㎡ 119,302人 121,508123,351人 124,449人 $326.90 \mathrm{Km}^2$ 123,399人 123,265人 (坂井会計室と兼務) 122,190 (坂井県税相談室) あわら市・坂井市 機構改革に より各県税事 290,866人 291,313人 291,926人 292,465人 630.50K㎡ 293,153人 し、総務管 理課を設置 軽油引取税 630.51Km² 290,739人 務所を統合 292,932 A 292,638 $289,074 \lambda$ 292,767 289,908 課新設 福井市・永平寺町 39. 4. 1 43.11.10 44. 4. 1 12. 4. 1 18, 4, 1 20.10.1 16.4.1 祝務機構と管轄区域等の変通等 26.4.1 24.10.1推計人口 25.10.1推計人口 26.10.1推計人口 27.10.1推計人口 28.10.1推計人口 3.10.1推計人口 4.10.1推計人口 5.10.1推計人口 6.10.1推計人口 13.10.1推計人口 14.10.1推計人口 15.10.1推計人口 19.10.1推計人口 20.10.1推計人口 10.10.1推計人口 11.10.1推計人口 8.10.1 推計人口 9.10.1 推計人口 18.10.1 推計人口 21.10.1 推計人口 23.10.1推計人口 在 往 往 在 16.10.1 推計 22.10.1現 務所機構の変 7.10.1 現 12.10.1現 17.10.1 現 事務所管内 の市町(数)、 面積およびそ の人口

5 北陸三県徴税費調

				福	井	石	JII	富	(単位:千円) 山
		区 分		27年度	28年度	27年度	28年度	27年度	28年度
			(イ)	108,735,322	108,968,025	142,373,534	147,515,473	138,654,462	138,895,831
税	収入	調定(見込)額	(口)	112,574,709	111,301,513	149,253,072	153,032,764	142,834,229	142,789,647
		収入(見込)額	(M)	110,501,567	109,519,857	145,669,067	149,882,366	139,896,636	139,884,967
	Γ	<u>►</u> 職 員	給	409,840	414,123	466,392	456,315	527,165	518,621
		超過勤務手	当	22,478	18,673	16,834	18,322	15,200	14,842
	人	諸 税務特別手	当	797	781	22,794	22,428	13,107	12,598
	件	手 その他の手	当	192,234	197,761	221,469	222,857	252,409	254,458
	費	小	計	215,509	217,215	261,097	263,607	280,716	281,898
		し その他の人件	費	7,032	7,036	187,611	186,258	180,345	175,197
		計	Α	632,381	638,374	915,100	906,180	988,226	975,716
	旅	└ そ 費	В	2,094	1,912	2,071	1,962	2,838	2,983
	J JI	_							
	需	需用	費	18,900	18,864	44,562	43,075	36,173	35,524
徴		通信運搬	費	33,836	33,726	49,689	49,431	64,578	64,778
1994	用	備 品 そ の	費	5,781	2,663	2,717	2,907	1,071	0
	費	そ の 計	他 C	316,142 374,659	184,155 239,408	261,290	258,259 353,672	290,995	219,696 319,998
-7.6						358,258	·	392,817	
税		果 都 納税通知		1,210,587	1,239,768	1,744,525	1,763,032	1,677,710	1,689,186
		税 原 公金額		1,332	1,003	1,894	977	1,372	1,273
		徴し、段して、	他	67,851	60,951	93,574	89,433	90,490	86,262
費	徴	収		1,279,770	1,301,722	1,839,993	1,853,442	1,769,572	1,776,721
	収	扱 地 方 消 3	費 税	62,084	59,856	93,250	93,658	100,996	96,569
	取	小計		1,341,854	1,361,578	1,933,243	1,947,100	1,870,568	1,873,290
	扱	納税貯蓄組合補	助 金	571	576	940	940	0	0
		特に 特別地方消 別対	費税	0	0	0	0	0	0
	費	徴すずルフ場利	用 税	3,957	3,724	8,286	8,158	5,027	4,630
	等	収る 義交 軽 油 引] 務付	取 税	191,655	189,531	255,144	251,160	270,960	265,648
		者金 小 計		195,612	193,255	263,430	259,318	275,987	270,278
		その	他	20,125	23,901	250	250	0	0
		計	D	1,558,162	1,579,310	2,197,863	2,207,608	2,146,555	2,143,568
	合言	† A + B + C + 1	o (=)	2,567,296	2,459,004	3,473,292	3,469,422	3,530,436	3,442,265
		対 予 算	額	2.36%	2.26%	2.44%	2.35%	2.55%	2.48%
	又入に対 税費の割		額	2.28%	2.21%	2.33%	2.27%	2.47%	2.41%
		対 収 入	額	2.32%	2.25%	2.38%	2.31%	2.52%	2.46%
		吏	員	117	116	152	150	125	127
aufr	税吏員等	嘱託、雇入、	傭 人	3	3	11	10	0	0
以	/冗丈貝。	計	(木)	120	119	163	160	125	127
		臨 時 職	員	2	3	4	3	15	13
徴	税吏員	1人当たり徴税額 (ハ)/	(木)	920,846	920,335	893,675	936,765	1,119,173	1,101,456
		人 件	費	5,287	5,381	5,627	5,676	7,929	7,706
	税吏員 たり徴利		費	16,107	15,283	15,682	16,008	20,315	19,398
_		計 (二)/	(木)	21,394	20,664	21,309	21,684	28,243	27,104
		一税務事務所の 所管する事務		1	1	2	2	1	1
	事務所数	₩ 税務事務所を付	并せて	1	1	2	2	0	0
		~ 所管する事務 計	所 数	2	2	4	4	1	1
		L "'		_		7		'	·

第8 そ の 他

1 租税負担の推移

(1) 福井県

年度	県民所得	租移	魚 負 拮	担 額	租移	. 負 打	旦 率	一人	当たり負	負担額
干及		総額	国 税	地方税	総額	国税	地方税	総額	国 税	地方税
	百万円	百万円	百万円	百万円	%	%	%	円	円	円
16	2,362,673	390,314	171,198	219,116	16.5	7.3	9.3	472,604	207,292	265,312
17	2,352,543	402,990	183,626	219,364	17.0	7.8	9.3	490,499	223,500	266,999
18	2,370,154	420,581	192,387	228,194	17.9	8.2	9.7	513,462	234,874	278,588
19	2,409,129	442,240	187,420	254,820	18.5	7.8	10.6	544,310	230,677	313,633
20	2,265,615	413,765	166,430	247,335	18.4	7.4	11.0	509,262	204,842	304,420
21	2,215,776	368,713	150,403	218,310	16.8	6.9	10.0	455,996	186,007	269,989
22	2,316,685	368,123	151,990	216,133	16.0	6.6	9.4	456,551	188,500	268,051
23	2,310,233	368,461	155,446	213,015	16.0	6.8	9.3	458,733	193,530	265,203
24	2,285,427	372,538	156,152	216,386	16.6	6.9	9.6	472,568	201,790	270,778
25	2,316,808	376,718	161,256	215,462	16.7	7.1	9.5	474,162	202,967	271,195
26	2,347,117	416,760	196,977	219,783	17.8	8.4	9.4	527,790	249,454	278,336

(2) 全国

年度	国民所得	租移	2 負 打	担 額	租移	1 負 打	担 率	一人	当たり負	負担額
十反	图以仍待	総額	国 税	地方税	総額	国税	地方税	総額	国 税	地方税
	億円	億円	億円	億円	%	%	%	円	円	円
16	3,826,819	816,417	481,029	335,388	21.3	12.6	8.8	639,525	376,805	262,720
17	3,873,557	870,949	522,905	348,044	22.5	13.5	9.0	681,654	409,255	272,399
18	3,923,513	906,231	541,169	365,062	23.1	13.8	9.3	708,657	423,185	285,472
19	3,922,979	929,226	526,558	402,668	23.7	13.4	10.3	725,958	411,373	314,584
20	3,639,913	853,894	458,309	395,585	23.5	12.6	10.9	666,844	357,914	308,930
21	3,534,222	754,263	402,433	351,830	21.3	11.4	10.0	589,130	314,327	274,803
22	3,619,241	780,237	437,074	343,163	21.6	12.1	9.5	609,417	341,384	268,033
23	3,584,029	793,468	451,754	341,714	22.1	12.6	9.5	621,159	353,651	267,507
24	3,598,267	815,100	470,492	344,608	22.7	13.1	9.6	639,294	369,013	270,281
25	3,740,063	866,017	512,274	353,743	23.2	13.7	9.5	680,403	402,478	277,925
26	3,783,183	946,347	578,492	367,855	25.0	15.3	9.7	744,745	455,255	289,490
27	3,884,604	990,679	599,694	390,986	25.5	15.4	10.1	780,124	472,237	307,887

⁽注) 1 国民所得は、内閣府の「国民経済計算(2008SNA)」による実績値である。

² 人口は毎月全国推計人口(総務省)の年度平均である。

2. 平成28年度都道府県税決算(見込)額

(単位:千円、%)

税目	予 算	額	調定	額	収 入	額	収 力	
都道府県名	税額	前年度比	税額	前年度比	税額	前年度比	28年度	27年度
総額	18,014,893,779		18,421,368,360	100.2	18,114,030,540	100.5	98.3	98.1
北海道	602,492,088		616,561,191	102.0	603,841,498	102.4	97.9	97.5
青森	142,552,583		145,275,772	102.0	142,908,659	102.4	98.4	98.2
岩手	132,026,000		135,217,335	101.0	133,311,064	104.2	98.6	98.3
宮城	313,530,000		318,461,410	101.9	313,821,455	104.2	98.5	98.3
秋 田	90,292,683		92,540,813	101.5	90,931,807	102.2	98.3	98.1
山形	109,000,000		110,935,905	100.3	109,362,786	101.3	98.6	98.4
福島	238,128,420		242,762,310	100.9	238,433,836	101.3	98.2	98.1
茨城	366,303,665		375,155,979	100.3	368,016,619	100.5	98.1	97.7
栃木	242,500,000		248,313,748	99.1	243,126,979	99.5	97.9	97.6
群馬	250,000,000		256,256,683	102.3	251,546,192	102.6	98.2	97.9
埼 玉	760,400,000		790,570,775	101.7	770,022,378	102.2	97.4	96.9
千葉	932,717,000		962,838,335	98.3	940,881,306	98.6	97.7	97.4
東京	3,909,814,524		3,955,789,257	101.0	3,904,590,136	101.2	98.7	98.5
神奈川	1,227,227,679		1,258,015,972	98.9	1,237,164,989	99.2	98.3	98.0
新潟	270,006,000		273,581,544	99.3	270,536,905	99.4	98.9	98.8
富山	138,760,000		142,559,212	100.0	139,763,212	100.0	98.0	98.0
石川	147,515,473		153,032,764	102.5	149,882,366	102.9	97.9	97.6
福井	108,968,025		111,301,513	98.9	109,519,857	99.1	98.4	98.2
山梨	95,021,636		97,280,852	97.5	95,409,570	97.7	98.1	97.9
長野	230,132,340		233,580,471	101.2	230,278,934	101.4	98.6	98.4
岐阜	235,600,000		244,488,610	100.9	239,213,180	101.1	97.8	97.7
静岡	488,200,000		499,309,720	100.1	490,330,810	100.4	98.2	97.9
愛知	1,257,800,000		1,284,729,850	101.1	1,266,346,156	101.3	98.6	98.3
三重	241,099,000		246,354,688	97.8	242,372,567	98.0	98.4	98.3
滋賀	156,140,000		162,239,879	101.4	158,411,511	101.6	97.6	97.4
京 新 大 阪	285,860,012		283,372,171	97.6	279,406,759	97.7	98.6	98.5
大 阪 兵 庫	1,395,285,400		1,439,064,507	99.0	1,415,881,869	99.2	98.4 98.2	98.2 98.0
共	701,827,000		720,402,196	98.6	707,431,137 115,498,758	98.8		98.0 97.0
宗 及 和歌山	114,500,000 90,750,000		118,521,260 93,166,876	98.7 96.2	91,325,581	99.1 95.9	97.4 98.0	98.3
鳥取	52,665,438		53,574,909	102.4	52,889,601	102.6	98.7	98.5
島根	67,501,717		68,459,650	102.4	67,877,585	102.8	99.1	99.1
岡山	232,545,137		238,987,317	97.8	235,041,150	98.1	98.3	98.1
広島	343,618,040		354,368,907	101.2	348,071,867	101.4	98.2	98.0
山 口	172,393,282		176,688,753	98.4	174,194,345	98.5	98.6	98.5
徳島	75,000,000		77,883,315	99.3	76,620,340	99.5	98.4	98.2
香川	122,329,011	102.6	125,639,207	101.1	123,874,016	101.2	98.6	98.5
愛媛	144,300,000		146,902,247	98.8	144,968,962	99.1	98.7	98.4
高知	64,983,921	101.4	66,095,809	102.5	65,156,614	102.7	98.6	98.4
福岡	630,256,714		645,835,176	102.3	633,992,990	102.7	98.2	97.9
佐賀	83,893,000		85,771,165	101.2	84,701,501	101.8	98.8	98.6
長崎	113,458,553		115,449,866	99.5	113,674,442	99.8	98.5	98.2
熊本	149,740,365		154,886,275	95.4	151,784,613	95.5	98.0	97.9
大分	123,076,000		125,092,377	101.7	123,151,841	102.2	98.4	97.9
宮崎	97,730,000		100,257,146	103.0	98,737,248	103.3	98.5	98.2
鹿児島	146,034,724		149,644,955	102.0	147,272,120	102.5	98.4	98.0
沖縄	120,918,349		124,149,688	105.6	122,452,430	102.0	98.6	98.3
11 /14-13	(100.0	122, 102, 100	100.0	20.0	50.0

(資料:地方行財政調査会)

税目	個人道府県民	税(均等割と所	行得割)	Į)	配当割)		(株式等	· 譲渡所得割)	
都道府県名	調定額	収入額	収入率	調 定 額	収入額	収入率	調定額	収入額	収入率
総額	5,122,068,934	4,888,780,890	95.4	128,159,786	128,159,787	100.0	76,512,589	76,512,589	100.0
北海道	171,391,740	163,063,806	95.1	2,018,140	2,018,140	100.0	1,218,240	1,218,240	100.0
青 森	34,928,120	32,818,750	94.0	346,529	346,529	100.0	175,945	175,945	100.0
岩 手	36,138,603	34,823,417	96.4	385,078	385,078	100.0	216,151	216,151	100.0
宮 城	82,271,850	78,435,698	95.3	1,068,886	1,068,886	100.0	616,447	616,447	100.0
秋 田	26,190,671	24,946,027	95.2	307,251	307,251	100.0	163,417	163,417	100.0
山 形	32,277,819	30,944,881	95.9	447,962	447,962	100.0	230,945	230,945	100.0
福島	62,418,157	59,290,627	95.0	934,953	934,953	100.0	514,020	514,020	
茨 城	108,886,521	103,621,553	95.2	2,114,885	2,114,885	100.0	1,240,963	1,240,963	
栃 木	73,981,529	69,347,784	93.7	1,346,208	1,346,208	100.0	777,836	777,836	
群馬	70,400,246	66,285,349	94.2	1,352,952	1,352,952	100.0	786,842	786,842	
埼 玉	312,947,559	294,657,083	94.2	6,838,665	6,838,665		4,168,065	4,168,065	
千 葉	279,571,720	261,099,242	93.4	6,583,875	6,583,875	100.0	4,290,020	4,290,020	
東京	871,885,915	835,763,143	95.9	27,178,041	27,178,041	100.0	15,817,708	15,817,708	
神奈川	462,563,618	446,798,863	96.6	11,732,020	11,732,020	100.0	7,252,343	7,252,343	
新潟	69,547,444	67,072,502	96.4	1,312,506	1,312,506	100.0	780,396	780,396	
富山	38,950,187	36,905,179	94.7	1,051,855	1,051,855		523,018	523,018	
石 川	41,859,153	39,549,903	94.5	825,972	825,972	100.0	514,560	514,560	
福井	27,743,439	26,242,387	94.6	683,239	683,239	100.0	408,431	408,431	
山 梨	28,909,018	27,535,939	95.3	554,537	554,537	100.0	324,783	324,783	
長 野	70,299,994	67,683,614	96.3	1,394,424	1,394,424	100.0	814,778	814,778	
岐阜	73,518,839	69,735,567	94.9	1,662,305	1,662,305	100.0	976,278	976,278	
静岡	147,061,456	139,509,648	94.9	3,169,800	3,169,800	100.0	2,407,820	2,407,820	
愛 知	347,564,718	332,716,944	95.7	10,995,677	10,995,677	100.0	5,692,847	5,692,847	
三重	68,263,442	65,053,884	95.3	1,775,811	1,775,811	100.0	1,043,643	1,043,643	
滋賀	52,644,765	50,260,815	95.5	1,146,251	1,146,251	100.0	737,691	737,691	
京都	95,069,874	92,533,540	97.3	3,188,616	3,188,616	100.0	1,876,875	1,876,875	
大阪	334,362,882	319,978,919	95.7	10,756,298	10,756,298	100.0	6,352,741	6,352,741	
兵 庫	224,238,557	213,615,297	95.3	7,999,458	7,999,458	100.0	5,016,463	5,016,463	
奈 良	49,570,117	47,566,362	96.0	2,237,788	2,237,788	100.0	1,162,686	1,162,686	
和歌山	28,814,602	27,686,111	96.1	1,003,742	1,003,742	100.0	499,716	499,716	
鳥取	15,885,428	15,327,693	96.5	339,697	339,697	100.0	200,379	200,379	
島根	19,710,920	19,292,304	97.9	334,521	334,521	100.0	218,726	218,726	
岡山	64,320,313		95.2	1,682,440	1,682,440			1,131,190	
広 島 山 口	106,065,185 45,499,615	101,455,272	95.7 95.6	2,374,364	2,374,364		1,301,668	1,301,668	
		43,514,868		979,286	979,286		587,803	587,803	
徳 島 香 川	23,029,723	22,036,655 31,649,593	95.7 95.9	1,091,254	1,091,254		675,445	675,445 524,632	
愛 媛	32,991,467 40,794,389	39,325,867	96.4	1,086,744 945,123	1,086,744 945,123		524,632 623,065	623,065	
高知	20,619,556	19,947,421	96.7	403,772	403,772		237,832	237,832	
福岡	174,835,175	166,049,897	95.0	3,328,701	3,328,701		2,214,497	2,214,497	
佐賀	23,471,822	22,685,971	96.7	337,724	337,724		221,961	221,961	
長崎	38,507,819	37,024,492	96.1	529,718	529,718		309,345	309,345	
熊本	49,684,207	47,121,140	94.8	693,466	693,466		503,422	503,422	
大分	33,271,524	32,048,500	96.3	460,968	460,968		303,790	303,790	
宮崎	29,140,424	27,908,143	95.8	365,435	365,435		270,756	270,756	
鹿児島	43,645,086	41,818,977	95.8	461,726	461,726		326,607	326,607	
沖縄	36,323,726	34,801,684	95.8	331,123	331,124		259,803	259,803	
11 /11-12	55,525,126	51,001,001	30.0	001,120	551,121	100.0	200,000	200,000	10.0

税目	法人	道府県民税			· · · · · · · · · · · · · · · · · · ·		個人事業税			
都道府県名	調定額	収入額	収入率	調定額	収 入 額	収入率	調 定 額	収入額	収入率	
総額	758,404,418	753,461,505	99.3	44,451,352	44,451,375	100.0	203,823,831	197,960,698	97.1	
北海道	19,059,921	18,866,114	99.0	1,340,740	1,340,740	100.0	4,860,111	4,565,415	93.9	
青 森	3,883,044	3,866,933	99.6	330,051	330,051	100.0	958,489	936,211	97.7	
岩 手	5,093,571	5,081,584	99.8	262,811	262,811	100.0	1,266,962	1,230,446	97.1	
宮 城	13,394,267	13,358,379	99.7	505,429	505,429	100.0	3,363,772	3,272,831	97.3	
秋 田	3,236,413	3,217,210	99.4	272,470	272,470	100.0	791,539	772,038	97.5	
山 形	3,865,125	3,844,025	99.5	359,469	359,469	100.0	1,099,400	1,068,519	97.2	
福島	8,734,048	8,670,866	99.3	446,885	446,885	100.0	2,609,145	2,494,654	95.6	
茨 城	12,844,849	12,775,829	99.5	642,963	642,963	100.0	3,152,618	3,014,084	95.6	
栃 木	9,856,450	9,813,380	99.6	432,602	432,602	100.0	2,010,088	1,946,751	96.8	
群馬	12,661,649	12,634,805	99.8	528,014	528,014	100.0	1,988,047	1,907,232	95.9	
埼 玉	25,105,298	24,990,801	99.5	1,871,831	1,871,831	100.0	12,821,267	12,494,278	97.4	
千 葉	23,257,963	23,099,304	99.3	1,646,641	1,646,641	100.0	8,031,802	7,739,070	96.4	
東京	225,988,722	223,401,066	98.9	8,122,868	8,122,874	100.0	51,277,918	50,259,215	98.0	
神奈川	38,947,941	38,928,369	99.9	2,557,896	2,557,913	100.0	18,659,821	18,238,546	97.7	
新潟	9,030,636	9,004,341	99.7	630,471	630,471	100.0	2,203,651	2,108,174	95.7	
富山	5,002,014	4,984,056	99.6	373,454	373,454	100.0	1,260,403	1,170,487	92.9	
石川	6,556,592	6,511,203	99.3	331,271	331,271	100.0	1,663,759	1,457,792	87.6	
福井	3,840,547	3,817,190	99.4	281,834	281,834	100.0	915,235	883,673	96.6	
山 梨	4,283,465	4,255,233	99.3	287,805	287,805	100.0	1,019,700	993,500	97.4	
長 野	9,067,507	9,027,130	99.6	607,674	607,674	100.0	1,856,140	1,784,326	96.1	
岐 阜	8,588,238	8,498,781	99.0	875,097	875,097	100.0	2,686,309	2,541,829	94.6	
静岡	16,637,517	16,572,086	99.6	1,318,433	1,318,433	100.0	5,722,301	5,546,088	96.9	
爱知	59,968,563	59,927,528	99.9	3,247,819	3,247,819	100.0	13,726,360	13,345,641	97.2	
三重	7,940,513	7,902,983	99.5	818,932	818,932	100.0	2,178,176	2,138,579	98.2	
滋賀	6,496,404	6,457,112	99.4	511,811	511,811	100.0	1,458,427	1,396,892	95.8	
京都	11,124,721	11,058,610	99.4	978,179	978,179	100.0	3,979,407	3,887,246	97.7	
大阪	69,373,143	69,028,441	99.5	4,036,148	4,036,148	100.0	15,236,767	14,857,679	97.5	
兵 庫奈 良	22,010,883	21,888,867	99.4	2,274,374	2,274,374	100.0	7,175,131	6,959,333	97.0	
奈 良 和歌山	3,352,369	3,328,353	99.3	633,512	633,512	100.0	1,312,673 1,038,883	1,285,380	97.9 99.2	
鳥取	3,127,762 1,973,471	3,118,953 1,969,930	99.7 99.8	453,709 205,812	453,709 205,812	100.0 100.0	461,973	1,030,565 446,059	96.6	
島根	2,480,757	2,468,138	99.5	240,856	240,856		679,856	652,664	96.0	
岡山	8,609,062	8,569,602	99.5	603,637	603,637		1,792,443	1,706,758	95.2	
広島	15,076,338	15,008,181	99.5	1,031,478	1,031,478	100.0	3,980,327	3,859,460	97.0	
山口	6,207,456	6,194,413	99.8	557,191	557,191	100.0	1,568,715	1,528,335	97.4	
徳島	3,003,424	2,987,077	99.5	263,128	263,128		591,775	571,812	96.6	
香川	5,521,670	5,493,681	99.5	426,300	426,300		870,960	844,209	96.9	
愛媛	5,728,968	5,703,645	99.6	670,673	670,673	100.0	1,266,278	1,208,158	95.4	
高知	2,362,534	2,356,356	99.7	438,463	438,463		830,888	819,596	98.6	
福岡	24,062,748	23,873,830	99.2	1,216,312	1,216,312		6,783,731	6,576,102	96.9	
佐賀	2,971,359	2,958,067	99.6	214,778	214,778		894,513	870,696	97.3	
長崎	4,205,904	4,190,855	99.6	291,862	291,862		1,345,875	1,316,024	97.8	
熊本	5,806,267	5,780,266	99.6	354,001	354,001	100.0	1,559,270	1,506,433	96.6	
大 分	4,414,995	4,378,754	99.2	254,774	254,774	100.0	1,018,925	977,549	95.9	
宮崎	3,512,027	3,489,322	99.4	160,359	160,359	100.0	1,041,740	1,016,372	97.6	
鹿児島	5,340,296	5,316,607	99.6	289,948	289,948	100.0	1,291,554	1,243,140	96.3	
沖 縄	4,797,007	4,793,249	99.9	250,587	250,587	100.0	1,520,707	1,490,857	98.0	

	税目	法	人事業税		地方消	費税 譲渡割		地方消	i費税 貨物割	
都道系	守県名	調定額	収入額	収入率	調定額	収入額	収入率	調定額	収入額	収入率
総	額	4,074,777,736	4,063,318,118	99.7	3,606,564,139	3,606,564,139	100.0	1,096,263,867	1,096,263,867	100.0
北海	事道	110,834,582	110,331,886	99.5	113,493,710	113,493,710	100.0	19,376,812	19,376,812	100.0
青	森	23,749,023	23,727,629	99.9	23,383,706	23,383,706	100.0	1,636,535	1,636,535	100.0
岩	手	27,272,330	27,243,573	99.9	22,711,544	22,711,544	100.0	65,273	65,273	100.0
宮	城	75,140,031	75,057,821	99.9	55,769,342	55,769,342	100.0	10,509,788	10,509,788	100.0
秋	田	17,571,947	17,538,579	99.8	15,331,240	15,331,240	100.0	1,352,519	1,352,519	100.0
Щ	形	20,337,227	20,308,753	99.9	20,369,398	20,369,398	100.0	876,936	876,936	100.0
福	島	59,927,118	59,725,846	99.7	38,878,702	38,878,702	100.0	1,354,249	1,354,249	100.0
茨	城	76,454,098	76,249,795	99.7	51,491,719	51,491,719	100.0	16,342,074	16,342,074	100.0
栃	木	55,138,440	55,057,295	99.9	35,003,047	35,003,047	100.0	338,963	338,963	100.0
群	馬	64,358,798	64,289,309	99.9	40,640,206	40,640,206	100.0	179,767	179,767	100.0
埼	玉	134,957,610	134,819,611	99.9	118,522,824	118,522,824	100.0	422,369	422,369	100.0
千	葉	132,961,738	132,692,399	99.8	93,841,623	93,841,623	100.0	260,491,267	260,491,267	100.0
東	京	1,051,012,564		99.3	1,280,500,000	1,280,500,000	100.0	158,348,687	158,348,687	100.0
神寿		243,836,461	244,106,012	99.9	174,804,108	174,804,108	100.0	112,035,197	112,035,197	100.0
新	潟	59,384,714	59,235,989	99.7	49,296,302	49,296,302	100.0	12,479,796	12,479,796	100.0
富	Щ	29,066,887	29,036,798	99.9	30,419,449	30,419,449	100.0	1,911,169	1,911,169	100.0
石	Ш	35,194,475	35,103,403	99.7	29,025,173	29,025,173	100.0	2,045,300	2,045,300	100.0
福	井	27,318,802	27,285,512	99.9	18,927,610	18,927,610	100.0	843,246	843,246	100.0
Щ	梨	23,485,871	23,412,523	99.7	13,194,953	13,194,953	100.0	134,452	134,452	100.0
長	野	50,988,339	50,877,225	99.8	37,848,759	37,848,759	100.0	105,468	105,468	100.0
岐	阜	49,338,313	49,118,642	99.6	45,994,141	45,994,141	100.0	215,986	215,986	100.0
静	畄	120,675,166	120,573,244	99.9	72,608,650	72,608,650	100.0	13,685,048	13,685,048	100.0
愛	知	340,612,102	340,751,644	100.0	190,445,555	190,445,555	100.0	89,970,357	89,970,357	100.0
三	重	52,048,111	51,933,778	99.8	29,859,366	29,859,366	100.0	21,768,282	21,768,282	100.0
滋	賀	40,212,424	40,126,969	99.8	19,696,245	19,696,245	100.0	131,546	131,546	100.0
京	都	64,503,368	64,576,704	100.1	47,631,816	47,631,816	100.0	681,721	681,721	100.0
大	阪	339,469,187	338,960,039	99.9	320,346,552	320,346,552	100.0	146,548,627	146,548,627	100.0
兵	庫	134,321,637	134,037,654	99.8	102,992,505	102,992,505	100.0	81,816,420	81,816,420	100.0
奈	良	17,394,900	17,349,794	99.7	14,392,993	14,392,993	100.0	4,119	4,119	100.0
和歌		17,303,177	17,296,216	100.0	15,248,592	15,248,592	100.0	3,678,719	3,678,719	100.0
鳥	取	10,491,848	10,477,368	99.9	9,169,880	9,169,880	100.0	402,633	402,633	100.0
島	根	15,143,125	15,111,563	99.8	12,100,447	12,100,447	100.0		663,420	
岡	山	46,640,842	46,588,288	99.9	40,539,394	40,539,394			18,717,849	
広	島	81,444,511	81,284,143	99.8	59,906,508	59,906,508			10,558,441	100.0
山	口	36,633,776	36,619,848	100.0	28,100,638	28,100,638	100.0	18,321,393	18,321,393	
徳	島	17,418,146	17,334,980	99.5	10,805,450	10,805,450	100.0	1,353,409	1,353,409	100.0
香	川	29,306,587	29,258,030	99.8	24,273,057	24,273,057	100.0	3,111,294	3,111,294	100.0
愛	媛	32,407,270	32,366,200	99.9	22,109,206	22,109,206	100.0	8,108,273	8,108,273	100.0
高	知	12,958,418	12,948,878	99.9	12,161,019	12,161,019	100.0	259,464	259,464	100.0
福	岡加	129,374,388	128,876,374	99.6	122,394,138	122,394,138		53,669,521	53,669,521	100.0
佐	賀	17,082,926	17,058,796	99.9	14,087,258	14,087,258		1,085,859	1,085,859	100.0
長	崎士	22,104,223	22,068,482	99.8	19,558,587	19,558,587	100.0	3,266,096	3,266,096	100.0
熊	本ハ	29,625,284	29,568,377	99.8	21,977,237	21,977,237	100.0	700,840	700,840	100.0
大京	分岐	24,466,350	24,357,233	99.6	20,738,240	20,738,240	100.0	10,735,188	10,735,188	100.0
宮田田田	崎ョ 自	20,150,830	20,092,378	99.7	17,397,352	17,397,352	100.0	448,990	448,990	100.0
鹿児 沖	1局 縄	28,880,022 25,779,750	28,846,423 25,982,244	99.9 100.8	26,440,659 22,135,239	26,440,659 22,135,239	100.0 100.0	3,418,028 2,092,477	3,418,028 2,092,477	100.0 100.0
1世	心电	45,119,100	45,304,444	100.8	44,130,439	44,130,439	100.0	4,034,411	4,094,411	100.0

税目	不動	加産取得税				ゴルフ場利用税			
都道府県名	調定額	収 入 額	収入率	調定額	収 入 額	収入率	調定額	収入額	収入率
総額	415,016,009	396,717,355	95.6	148,902,648	148,901,058	100.0	46,019,425	45,940,351	99.8
北海道	16,718,353	15,706,714	93.9	7,640,850	7,640,850	100.0	1,612,115	1,607,811	99.7
青 森	2,146,709	2,108,525	98.2	1,737,074	1,737,074	100.0	156,060	156,060	100.0
岩 手	2,418,417	2,358,830	97.5	1,530,915	1,530,915	100.0	293,633	293,633	100.0
宮城	6,463,211	6,305,752	97.6	3,047,965	3,047,965	100.0	760,131	760,131	100.0
秋 田	1,880,208	1,695,045	90.2	1,180,844	1,180,844	100.0	171,475	171,475	100.0
山 形	2,293,160	2,253,288	98.3	1,186,143	1,186,143	100.0	127,912	127,912	100.0
福 島	3,805,167	3,590,708	94.4	2,651,643	2,651,643	100.0	676,896	667,522	98.6
茨 城	7,271,610	7,044,099	96.9	3,663,756	3,663,756	100.0	2,791,330	2,787,940	99.9
栃 木	5,056,279	4,946,959	97.8	2,411,204	2,411,204	100.0	2,376,136	2,376,136	100.0
群馬	5,776,300	5,684,665	98.4	2,352,204	2,352,204	100.0	1,267,861	1,267,861	100.0
埼 玉	20,457,741	20,018,453	97.9	7,860,393	7,860,393	100.0	2,240,214	2,240,214	100.0
千 葉	18,384,393	17,443,755	94.9	6,884,757	6,884,757	100.0	4,484,438	4,484,438	
東京	83,418,849	81,656,106	97.9	17,245,558	17,243,970	100.0	652,332	652,332	100.0
神奈川	30,882,169	28,957,663	93.8	9,424,633	9,424,633	100.0	1,577,401	1,577,401	100.0
新 潟	5,078,829	4,926,538	97.0	2,542,528	2,542,528	100.0	581,627	577,725	99.3
富山	3,011,910	2,939,616	97.6	1,180,089	1,180,089	100.0	316,024	316,024	
石 川	2,914,371	2,761,587	94.8	1,350,919	1,350,919	100.0	563,322	563,322	100.0
福井	1,756,966	1,706,391	97.1	889,535	889,535	100.0	251,846	251,846	
山 梨	2,088,956	1,882,844	90.1	1,014,510	1,014,510	100.0	776,458	768,070	98.9
長 野	4,868,707	4,721,074	97.0	2,191,934	2,191,934	100.0	898,284	888,959	99.0
岐 阜	4,646,970	4,519,659	97.3	2,106,862	2,106,862	100.0	1,813,141	1,811,279	99.9
静岡	11,795,696	11,489,775	97.4	4,140,760	4,140,760	100.0	2,597,024	2,597,024	100.0
愛 知	23,913,052	23,223,973	97.1	8,492,871	8,492,871	100.0	1,541,576	1,541,576	
三 重	4,802,119	4,716,154	98.2	2,054,544	2,054,544	100.0	1,772,587	1,772,587	100.0
滋賀	4,234,806	3,681,423	86.9	1,520,179	1,520,179	100.0	1,069,457	1,061,636	99.3
京 都	8,328,303	7,824,016	93.9	2,707,236	2,707,236	100.0	796,376	796,446	100.0
大 阪	43,304,980	38,483,626	88.9	11,963,856	11,963,855	100.0	1,481,764	1,471,332	99.3
兵 庫	17,437,345	16,876,861	96.8	5,639,918	5,639,918	100.0	3,677,669	3,677,669	100.0
奈 良	2,347,326	2,108,309	89.8	1,235,769	1,235,769	100.0	881,694	881,694	
和歌山	2,053,804	1,932,568	94.1	1,129,861	1,129,861	100.0	358,314	358,314	
鳥 取	1,278,920	1,214,999	95.0	630,544	630,544	100.0	97,114	97,114	
島根	1,231,685	1,199,448	97.4	689,008	689,008	100.0	130,374	129,810	99.6
岡山	5,199,903	5,123,195	98.5	2,116,283	2,116,283		714,906	712,402	99.6
広 島	8,378,753	7,851,872	93.7	3,067,588	3,067,588	100.0	739,778	739,778	
山口	2,598,448	2,557,841	98.4	1,540,433	1,540,433		505,347	505,347	100.0
徳島	1,796,101	1,751,968	97.5	852,787	852,787	100.0	265,915	265,915	
香川	2,362,810	2,287,381	96.8	1,124,744	1,124,744	100.0	361,924	361,924	
愛媛	3,498,558	3,373,027	96.4	1,509,820	1,509,820	100.0	352,971	352,971	100.0
高知	1,334,323	1,309,654	98.2	868,684	868,683	100.0	245,676	245,676	
福岡	16,521,273	15,836,318	95.9	6,372,730	6,372,730	100.0	1,012,868	1,004,348	99.2
佐 賀	1,819,605	1,781,666	97.9	1,046,871	1,046,871	100.0	281,934	281,934	
長崎	2,211,037	2,150,047	97.2	1,616,148	1,616,148		293,750	293,750	
熊本	3,356,713	3,198,455	95.3	2,121,869	2,121,869	100.0	495,497	487,122	98.3
大分	2,823,251	2,776,109	98.3	1,371,729	1,371,729	100.0	338,510	338,510	100.0 100.0
宮崎田田島	2,325,839	2,278,169	98.0	1,320,150	1,320,150	100.0	452,456	452,456	99.9
鹿児島 沖 縄	4,036,976 4,685,109	3,892,286 4,569,944	96.4 97.5	1,873,492	1,873,492 1,800,459	100.0 100.0	397,424 767,884	397,042 767,884	
沖縄	4,000,109	4,509,944	J1.0	1,800,459	1,000,409	100.0	767,884	101,004	100.0

税目	自動車取得税			軽	油引取税		自動車税			
都道府県名	調定額	収入額	収入率	調定額	収 入 額	収入率	調定額	収入額	収入率	
総額	146,076,340	146,059,607	100.0	944,981,858	933,157,590	98.7	1,555,046,063	1,534,926,933	98.7	
北海道	7,373,599	7,372,458	100.0	59,199,695	58,296,067	98.5	77,742,853	76,268,344	98.1	
青 森	1,604,074	1,603,854	100.0	13,486,823	13,483,829	100.0	16,716,720	16,560,158	99.1	
岩 手	1,690,499	1,690,499	100.0	17,963,972	17,617,162	98.1	17,798,407	17,692,246	99.4	
宮 城	2,917,199	2,917,133	100.0	28,921,368	28,771,856	99.5	33,229,075	32,941,502	99.1	
秋 田	1,368,733	1,368,733	100.0	8,724,320	8,724,320	100.0	13,775,482	13,671,681	99.2	
山 形	1,436,331	1,436,331	100.0	9,754,737	9,752,625	100.0	16,103,136	15,985,394	99.3	
福島	2,616,473	2,616,473	100.0	24,318,123	24,231,410	99.6	31,048,301	30,537,072	98.4	
茨 城	3,694,935	3,694,935	100.0	31,991,341	31,909,005	99.7	51,304,215	50,159,438	97.8	
栃 木	2,633,035	2,633,035	100.0	21,730,895	21,724,199	99.9	35,185,748	34,936,535	99.3	
群馬	2,891,858	2,891,858	100.0	16,643,266	16,643,266	100.0	34,403,054	34,076,243	99.1	
埼 玉	7,865,347	7,865,347	100.0	48,332,874	48,126,026	99.6	86,131,979	85,099,781	98.8	
千 葉	6,100,889	6,086,454	99.8	39,955,651	39,948,282	100.0	76,272,690	74,471,879	97.6	
東京	14,348,448	14,347,887	100.0	42,153,129	40,773,818	96.7	105,615,334	104,648,409	99.1	
神奈川	9,647,663	9,648,489	99.9	41,311,222	39,552,481	95.7	92,534,812	91,533,698	98.9	
新 潟	2,776,853	2,776,853	100.0	22,784,664	22,719,583	99.7	31,744,054	31,666,129	99.8	
富山	1,353,994	1,353,994	100.0	11,089,585	10,687,704	96.4	17,041,148	16,902,873	99.2	
石 川	1,541,475	1,541,773	100.0	10,180,248	10,117,625	99.4	17,683,792	17,400,181	98.4	
福井	1,053,776	1,053,776	100.0	7,664,593	7,663,605	100.0	12,087,316	11,946,484	98.8	
山 梨	1,038,584	1,038,584	100.0	7,157,000	7,157,000	100.0	12,993,691	12,837,768	98.8	
長 野	3,006,106	3,006,106	100.0	17,479,882	17,479,501	100.0	32,123,971	31,819,458	99.1	
岐 阜	2,886,650	2,886,603	100.0	16,729,481	16,543,067	98.9	32,298,680	31,673,505	98.1	
静岡	4,759,996	4,759,996	100.0	36,814,144	36,811,849	100.0	54,543,464	53,853,548	98.7	
愛 知	12,199,610	12,199,322	100.0	59,879,505	58,540,869	97.8	115,535,419	114,315,415	98.9	
三 重	2,569,872	2,569,872	100.0	21,370,296	21,075,618	98.6	27,531,093	27,330,633	99.3	
滋賀	1,717,917	1,717,807	100.0	12,463,788	12,020,174	96.4	18,150,227	17,897,326	98.6	
京 都	2,759,084	2,758,926	100.0	14,095,402	13,835,419	98.2	25,573,004	24,997,281	97.7	
大 阪	8,760,574	8,759,743	100.0	47,295,238	46,647,090	98.6	79,023,520	77,573,872	98.2	
兵 庫	5,973,543	5,973,543	100.0	37,657,993	37,556,105	99.7	62,119,596	61,059,852	98.3	
奈 良	1,337,314	1,337,314	100.0	6,878,507	6,571,376	95.5	15,625,510	15,249,983	97.6	
和歌山	1,017,157	1,017,157	100.0	6,226,570	5,740,229	92.2	11,196,255	11,115,116	99.3	
鳥 取	611,233	611,233	100.0	4,855,618	4,855,618	100.0	6,948,210	6,921,518	99.6	
島根	717,242	717,242	100.0	5,121,526	5,121,062	100.0	8,101,493	8,042,852	99.3	
岡山	2,195,095	2,195,095	100.0	18,567,017	18,246,295	98.3		25,396,210	99.1	
広 島	3,125,318	3,125,318	100.0	23,514,736	22,993,122	97.8	33,286,623	32,997,383	99.1	
山口	1,640,319	1,640,319	100.0	13,856,139	13,562,834	97.9	17,825,122	17,719,499	99.4	
徳島	737,364	737,364	100.0	5,765,028	5,761,516	99.9	10,215,709	10,113,429	99.0	
香川	998,209	998,209	100.0	9,467,496	9,437,259	99.7	13,205,433	12,991,079	98.4	
爱媛	1,252,329	1,252,329	100.0	10,143,377	10,143,377	100.0	15,784,980	15,570,262	98.6	
高知	645,302	645,302	100.0	4,782,388	4,744,141	99.2	7,917,131	7,739,998	97.8	
福岡	5,335,171	5,335,171	100.0	39,264,775	38,480,465	98.0	59,250,103	58,568,098	98.8	
佐 賀	745,798	745,798	100.0 100.0	9,307,736	9,195,384	98.8	10,239,826	10,167,843	99.3	
長 崎熊 本	1,013,790 1,772,335	1,013,790 1,772,335	100.0	7,257,992 14,514,008	7,184,853 14,514,008	99.0 100.0	12,859,164 21,551,524	12,781,940 21,321,340	99.4 98.9	
大 分	1,772,333	1,772,335	100.0	8,864,208	8,842,979	99.8	14,254,857	14,099,973	98.9	
宮 崎	985,679	985,679	100.0	9,265,620	9,209,625	99.8	13,144,477	13,067,050	99.4	
^呂 呵 鹿児島	1,312,014	1,312,014	100.0	12,555,849	12,554,998	100.0	17,964,074	17,672,422	99.4	
庭	963,247	963,247	100.0	7,624,033	7,588,894	99.5	13,727,204	13,534,232	98.6	
1.1. 小巴	500,241	505,241	100.0	1,024,000	1,000,034	00.0	10,121,204	10,001,202	50.0	

税目	鉱区税			固定資産税			法定外普通税		
都道府県名	調定額	収入額	収入率	調定額	収入額	収入率	調定額	収入額	収入率
総額	347,000	331,450	95.5	2,792,787	2,792,787	100.0	39,887,458	39,887,458	100.0
北海道	32,935	32,097	97.5	921,106	921,106	100.0	899,960	899,960	100.0
青 森	2,904	2,904	100.0	222,725	222,725	100.0	19,707,633	19,707,633	
岩 手	18,484	17,217	93.1	0	0	0.0	0	0	0.0
宮 城	2,914	2,914	100.0	0	0	0.0	0	0	0.0
秋 田	15,946	15,214	95.4	0	0	0.0	0	0	0.0
山 形	3,258	3,258	100.0	0	0	0.0	0	0	0.0
福島	11,208	10,984	98.0	1,331,626	1,331,626	100.0	0	0	0.0
茨 城	4,323	3,770	87.2	0	0	0.0	1,214,895	1,214,895	100.0
栃 木	7,393	7,305	98.8	0	0	0.0	0	0	0.0
群馬	1,743	1,743	100.0	0	0	0.0	0	0	0.0
埼 玉	4,933	4,933	100.0	0	0	0.0	0	0	0.0
千 葉	41,224	41,224	100.0	0	0	0.0	0	0	0.0
東京	2,119	2,119	100.0	0	0	0.0	0	0	0.0
神奈川	1	1	100.0	0	0	0.0	0	0	0.0
新潟	49,621	49,620	100.0	0	0	0.0	3,209,844	3,209,844	
富山	1,173	592	50.5	0	0	0.0	0	0	0.0
石 川	514	514	100.0	0	0	0.0	770,452	770,452	
福井	1,886	1,886	100.0	0	0	0.0	6,620,610	6,620,610	100.0
山 梨	243	243	100.0	0	0	0.0	0	0	0.0
長 野	2,661	2,661	100.0	0	0	0.0	0	0	0.0
岐 阜	18,949	15,036	79.3	0	0	0.0	0	0	0.0
静岡	3,909	3,909	100.0	0	0	0.0	1,240,416	1,240,416	100.0
愛 知	2,687	2,687	100.0	317,330	317,330	100.0	0	0	0.0
三 重	2,914	2,914	100.0	0	0	0.0	0	0	0.0
滋賀	7,156	7,156	100.0	0	0	0.0	0	0	0.0
京都	666	632	94.9	0	0	0.0	0	0	0.0
大 阪	40	40	100.0	0	0	0.0	0	0	0.0
兵 庫	8,741	8,741	100.0	0	0	0.0	0	0	0.0
奈 良	820	820	100.0	0	0	0.0	0	0	0.0
和歌山	94	94	100.0	0	0	0.0	0	0	0.0
鳥取	727	727	100.0	0	0	0.0	0	0	0.0
島根	1,235	1,235	100.0	0	0	0.0	627,350	627,350	
岡山	10,828	10,761	99.4	0	0	0.0	0	0	0.0
広島	4,660	4,660	100.0	0	0	0.0	0	0	0.0
山 つ 徳 島	9,121 1,312	9,121 1,312	100.0 100.0	0	0	0.0	0	0	0.0
香川	1,312	1,312	100.0	0	0	0.0	0	0	0.0
愛 媛	3,296	3,296	100.0	0	0	0.0	1,463,265	1,463,265	
高知	6,692	6,692	100.0	0	0	0.0	1,403,203	1,403,203	0.0
福岡	7,510	4,953	66.0	0	0	0.0	0	0	0.0
佐賀	232	232	100.0	0	0	0.0	1,866,864	1,866,864	100.0
長崎	3,877	3,774	97.3	0	0	0.0	1,000,004	1,000,004	0.0
熊本	9,919	8,407	84.8	0	0	0.0	0	0	0.0
大分	10,873	10,728	98.7	0	0	0.0	0	0	0.0
宮崎	5,800	5,800	100.0	0	0	0.0	0	0	0.0
鹿児島	11,300	8,965	79.3	0	0	0.0	1,216,841	1,216,841	100.0
沖縄	8,147	7,546	92.6	0	0	0.0	1,049,328	1,049,328	100.0

税目		狩猟税	法定	三外目的税		旧法による税			
都道府県名	調定額	収入額	収入率	調定額	収入額	収入率	調定額	収入額	収入率
総額	881,072	881,072	100.0	9,280,983	8,930,517	96.2	1,110,053	31,385	2.8
北海道	52,393	52,393	100.0	772,221	768,435	99.5	1,115	400	35.9
青 森	6,398	6,398	100.0	97,210	97,210	100.0	0	0	0.0
岩 手	14,586	14,586	100.0	76,099	76,099	100.0	0	0	0.0
宮 城	13,518	13,518	100.0	465,943	465,943	100.0	274	120	43.8
秋 田	4,272	4,272	100.0	199,132	199,132	100.0	2,934	340	11.6
山 形	6,120	6,120	100.0	160,827	160,827	100.0	0	0	0.0
福島	16,784	16,784	100.0	468,812	468,812	100.0	0	0	0.0
茨 城	44,286	44,286	100.0	0	0	0.0	4,598	630	13.7
栃 木	27,740	27,740	100.0	0	0	0.0	155	0	0.0
群馬	23,876	23,876	100.0	0	0	0.0	0	0	0.0
埼 玉	21,694	21,694	100.0	0	0	0.0	112	10	8.9
千 葉	33,925	33,925	100.0	0	0	0.0	3,719	3,151	84.7
東京	4,126	4,126	100.0	2,216,766	2,216,766	100.0	174	0	0.0
神奈川	16,570	16,570	100.0	0	0	0.0	232,086	672	0.3
新 潟	13,451	13,451	100.0	134,157	134,157	100.0	0	0	0.0
富山	6,853	6,853		0	0	0.0	0	0	0.0
石 川	11,416	11,416		0	0	0.0	0	0	0.0
福井	12,602	12,602	100.0	0	0	0.0	0	0	0.0
山 梨	16,826	16,826	100.0	0	0	0.0	0	0	0.0
長 野	25,843	25,843	100.0	0	0	0.0	0	0	0.0
岐 阜	22,279	22,279	100.0	13,735	13,735	100.0	96,357	2,529	2.6
静岡	41,916	41,916	100.0	0	0	0.0	86,204	800	0.9
愛 知	13,454	13,454	100.0	604,631	604,631		5,717	16	0.3
三 重	23,950	23,950	100.0	531,037	531,037	100.0	0	0	0.0
滋賀	13,473	13,473	100.0	26,571	26,571	100.0	741	434	58.6
京 都	19,980	19,980	100.0	53,355	53,355		4,188	161	3.8
大 阪	7,877	7,877	100.0	88,037	88,037	100.0	656,276	20,953	3.2
兵 庫	38,077	38,077	100.0	0	0	0.0	3,886	0	0.0
奈 良	11,655	11,655	100.0	140,851	140,851	100.0	657	0	0.0
和歌山	15,919	15,919	100.0	0	0	0.0	0	0	0.0
鳥 取	6,689	6,689	100.0	11,708	11,708		3,025	0	0.0
島根	13,022	13,022		254,087	253,917	99.9	0	0	0.0
岡山	20,048			488,480	452,123	92.6	0	0	0.0
広 島	25,066	25,066		487,565	487,565		0	0	0.0
山口	14,476	14,476		243,475	240,700	98.9	7.40	0	0.0
徳島	16,596	16,596		0	0	0.0	749	243	32.4
香川	5,868	5,868	100.0	012.054	012.054	0.0	0	0	0.0
愛媛	27,351	27,351	100.0	213,054	213,054		0	0	0.0
高 福 岡	23,667	23,667 20,326	100.0 100.0	171 200	0 171,209	0.0	0	0	0.0
	20,326 9,032	9,032		171,209	84,206			_	65.2
佐 賀 長 崎	9,032 8,693		100.0	84,206 65,986	65,986		861 0	561 0	0.0
熊 本	21,698	21,698		134,101	134,101	100.0	4,615	96	2.1
大分	21,098	28,664		651,224	343,846	52.8	4,015	0	0.0
宮崎	27,976	27,976		241,236	241,236		0	0	0.0
声 鹿児島	28,025	28,025		153,920	153,920		1,115	0	0.0
沖縄	2,016	2,016		31,347	31,347		495	269	54.3
177: 小巴	2,010	2,010	100.0	01,041	01,041	100.0	430	203	01.0