

平成30年版

福井県勢要覧

SURVEY OF FUKUI PREFECTURE (2018)



芦湯(あわら市)



東尋坊(坂井市)



福井県立恐竜博物館(勝山市)



越前大野城(大野市)



越前がに「極」



一乗谷朝倉氏遺跡(福井市)



大本山永平寺(永平寺町)



西山公園(鯖江市)



福井県宮陸上競技場(9.98スタジアム)



越前古窯博物館(越前町)



紙の文化博物館(越前市)



福井ブランド米「はまれ」



ツルギエリックドベンチャーWJた(池田町)



若狭和田海水浴場(高浜町)



三丁町(小浜市)



赤レンガ倉庫(敦賀市)



北前船主の館右近家(南越前町)



スーパー大火勢(おおい町)



福井県年縞博物館(若狭町)



三方五湖(美浜町)



ふし



国体・障スポ
2018 in 福井

福井県のシンボル

Symbols of Fukui

幕末明治 福井 150 年博
ニッポンの夜明けは福井から

花

FLOWER

水仙
The narcissus



日本海のきびしい風雪に耐えぬいて寒中に咲く忍耐の強さは、県民性に通じる。

(昭和29年5月指定)

鳥

BIRD

つぐみ
The dusky thrush



毎年秋になるとシベリアから本県に渡ってきて、厳しい冬を県民と共に過ごす冬鳥の代表である。

(昭和42年12月指定)

木

TREE

松
The pine



清楚で、岩や砂地にもたくましく育つ生命力は、質実剛健な県民性を象徴している。

(昭和41年9月指定)

魚

MARINE PRODUCTS

越前がに
The Echizen Gani crab



荒々しい日本海で成育し、福井の味として広く定着しており、冬の味覚の王様として親しまれている。

(平成元年3月指定)

福井県への交通のご案内



交通アクセス Traffic access

- 東京から
 - [J R] 北陸新幹線・北陸線特急で……………約3時間20分
 - 東海道新幹線・北陸線特急で……………約3時間30分
 - [飛行機] 羽田ー小松空港ー福井(バス)…………約2時間
 - [自動車] 東名・名神・北陸自動車道で…………約6時間30分
 - [高速バス] 東京駅八重洲南口ー福井……………約8時間20分
- 大阪から
 - [J R] 湖西線特急で……………約1時間50分
 - 新快速で(敦賀まで)……………約2時間
 - [自動車] 名神・北陸自動車道で……………約3時間
 - 舞鶴若狭自動車道で……………約3時間
 - [高速バス] 阪急三番街ー福井……………約3時間30分
- 名古屋から
 - [J R] 北陸線特急で……………約2時間
 - [自動車] 名神・北陸自動車道で……………約2時間
 - 東海北陸自動車道白鳥IC経由で…………約3時間
 - [高速バス] 名鉄バスセンター
 - JR名古屋駅ー福井……………約2時間50分

福井県観光情報センター

パソコン <https://www.fukui-e.com/>

携帯 <https://www.fukui-e.com/sp/>

<http://www.pref.fukui.lg.jp/>

編集／発行

福井県総合政策部政策統計・情報課

〒910-8580 福井県福井市大手3丁目17番1号
TEL. (0776) 20-0271
FAX. (0776) 20-0630
E-mail: toukei-jouhou@pref.fukui.lg.jp

福井県のホームページ・アドレス
<http://www.pref.fukui.lg.jp/>
福井県統計情報のホームページ・アドレス
<http://www.pref.fukui.lg.jp/doc/toukei/>

幸せ度いちばん福井県

あらかじめ、
幸せだったらいいな。

幸せ度
いちばん
福井県

一般財団法人日本総合研究所が発表した「都道府県別幸福度ランキング2018年版」において
福井県は、**3回連続**【2016年版(前回)、2014年版(前々回)】、**総合1位**になっています!!

女性活躍 女性がいきいき働けるまち・福井

Fukui・A place where working women can thrive

共働き率

Dual-income percentage

58.6% (1位)

(H27国勢調査)

待機児童数

Number of children on wait list to get into nursery school

0人 (1位)

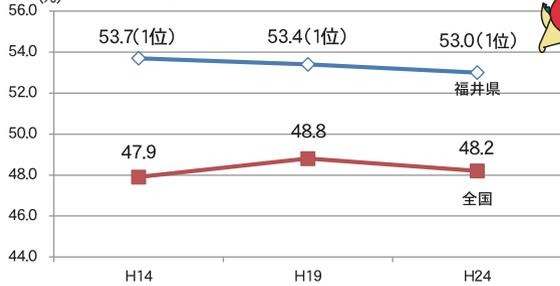
(資料：H29保育所等関連状況取りまとめ)

子育てと仕事を両立しやすい環境です。

An environment that makes it easy to raise children while working

女性の有業率

Percentage of women employed



(資料：就業構造基本調査)

らくらく、余裕の通勤♪

通勤・通学時間

Average commute time to work and school

58分(※5位)

(資料：H28社会生活基本調査)

雇用環境No.1! 働くなら福井

No.1 employment environment! Fukui is the place to work!

正規就業者割合 **69.8%** (3位)

Percentage of regular employees
全国平均 65.1% (H27国勢調査)

完全失業率 **1.9%** (※4位)

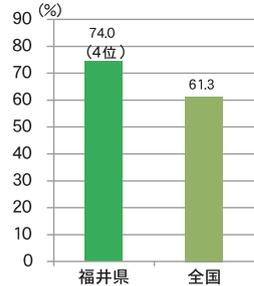
Percentage of those completely unemployed
全国平均 2.8% (H29労働力調査)

住まい暮らし みんなで安心♪のびのび暮らす

A safe and peaceful life

持ち家比率

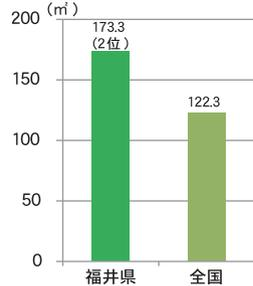
Ratio of homeowners



(資料：H27国勢調査)

持ち家延べ面積

Floor area of owned homes (1戸当たり)



(資料：H25住宅・土地統計調査)

生活

Life

3世代世帯割合 **15.0%** (2位)

Percentage of three-generation households (資料：H27国勢調査)

一人暮らし高齢者率 **12.2%** (※3位)

Percentage of elderly people living alone (資料：H27国勢調査)

生涯未婚率 男性 **19.19%** (※3位)

Rate of individuals never married

女性 **8.66%** (※1位)

(資料：H27国勢調査)



※は低い(少ない)順での順位

防災

Disaster prevention

住宅用火災警報器設置率 **94.6%** (1位)

Percentage of homes with smoke detectors

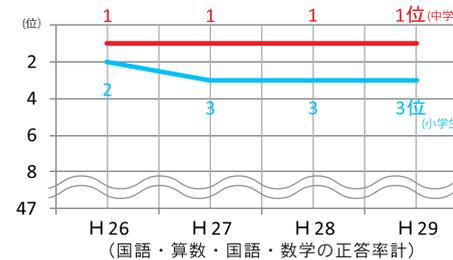
(H29住宅用の火災警報器設置率等の調査)

教育 福井の子どもは文武両道

Children educated in Fukui are both scholars and athletes

全国学力・学習状況調査における正答率

Percentage of correct responses by subject according to the 2017 National Survey on Scholastic Aptitude and Learning Environment

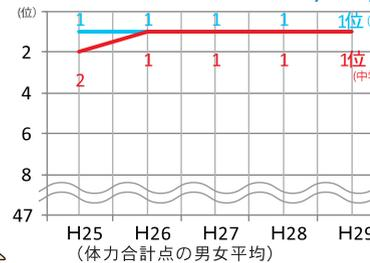


小学生	国語	3位
	算数	3位
中学生	国語	2位
	数学	1位



全国体力・運動能力、運動習慣等調査における体力合計点

Total scores in the 2017 National Survey on Physical Strength, Athletic Performance, and Exercise Habits



小学生	男子	1位
	女子	1位
中学生	男子	1位
	女子	1位



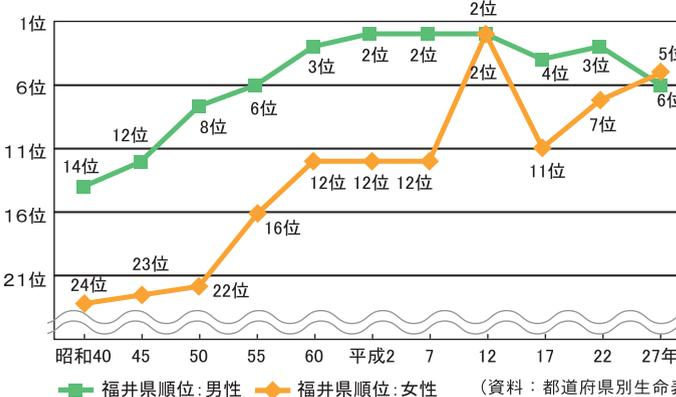
健康長寿

元気に長生き!健康長寿な福井です

Healthy and long lives! Fukui, a place to lead a healthy and long life

平均寿命

Life expectancy



平均寿命の全国順位の推移

健康寿命

Healthy life expectancy

男性 **79.40年** (4位)

女性 **84.00年** (5位)

健康上の問題で日常生活が、制限されることなく生活できる期間

※健康日本21の推進に関する研究 (H25~H27年度)

健康長寿の秘訣は……?

福井県には、おいしくて体にいい食べ物がいっぱい!これが秘訣かも?!

- ・六条大麦 (収穫量 1位)
- ・うめ (収穫量 4位)
- ・そば (収穫量 5位)



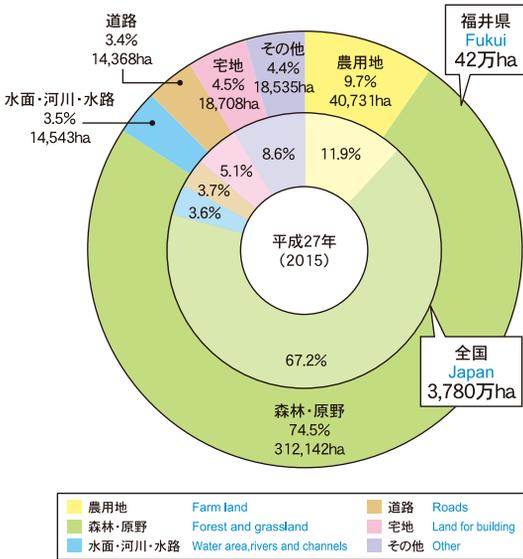
(H28作物統計)

土地・気象

Land and Climate

地目別面積

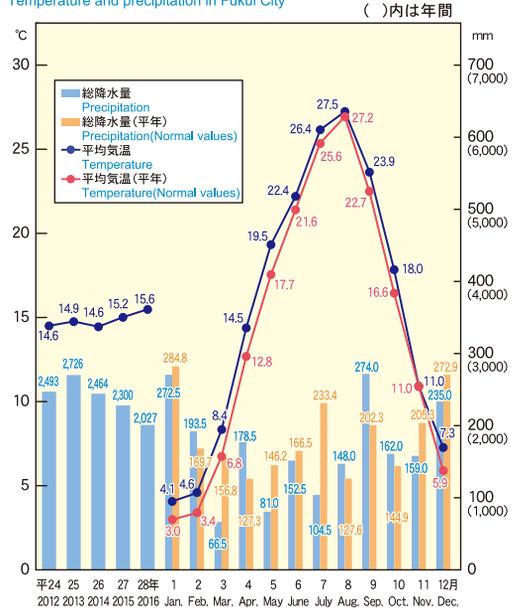
Area by land category



国土交通省「土地白書」、福井県土木管理課「土地利用現況把握調査」

気温・降水量(福井市)

Temperature and precipitation in Fukui City



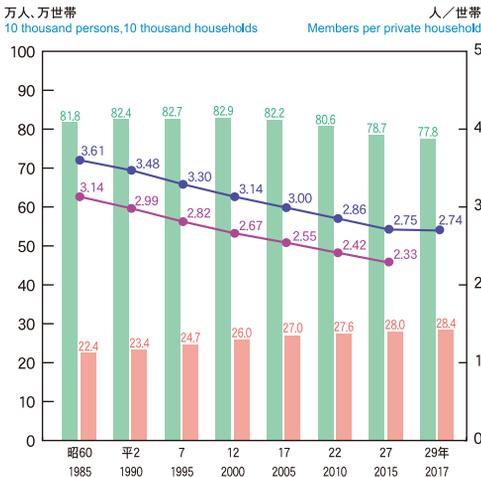
福井地方気象台「気象統計情報」

人口・世帯

Population and Households

人口・世帯・1世帯当たり人員

Population, households, and members per private household

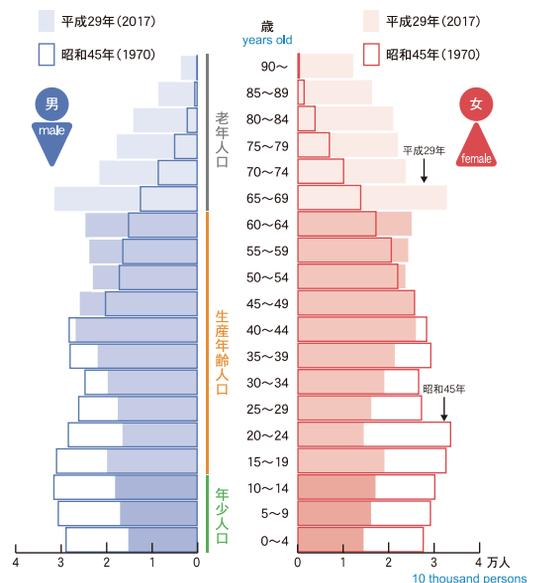


※平成29年は推計人口、その他は国勢調査による。
29年の世帯当たり人員は(総人口÷総世帯)により算出している。

総務省「国勢調査」、福井県政策統計・情報課「福井県推計人口」

人口ピラミッド

Population pyramid



※昭和45年は10月1日現在の国勢調査。
平成29年は10月1日現在の推計人口による。

総務省「国勢調査」、福井県政策統計・情報課「福井県推計人口」

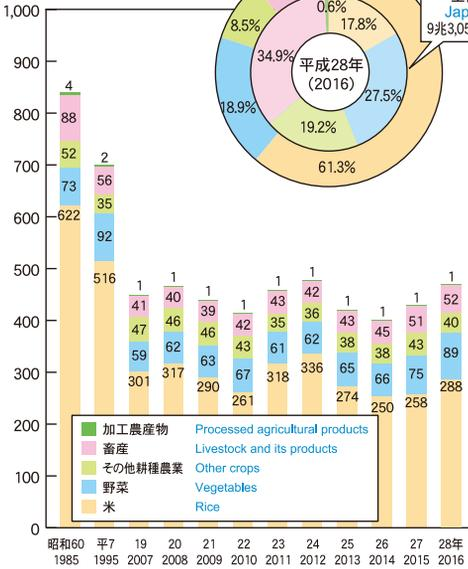
農業

Agriculture

農業産出額

Gross agricultural output

億円 100 million yen



農林水産省「生産農業所得統計」

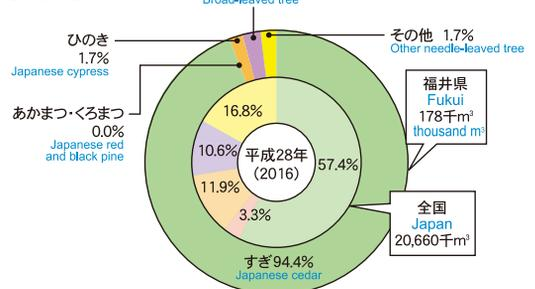
林業

Forestry

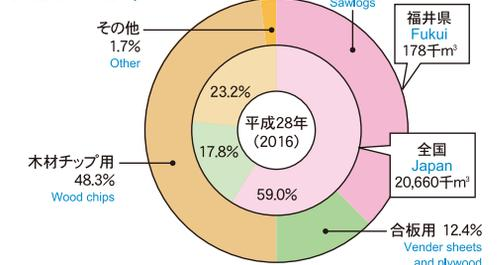
素材生産量(樹種別、需要部門別)

Production of logs by tree species and utilization

【樹種別】 By tree species



【需要部門別】 By utilization



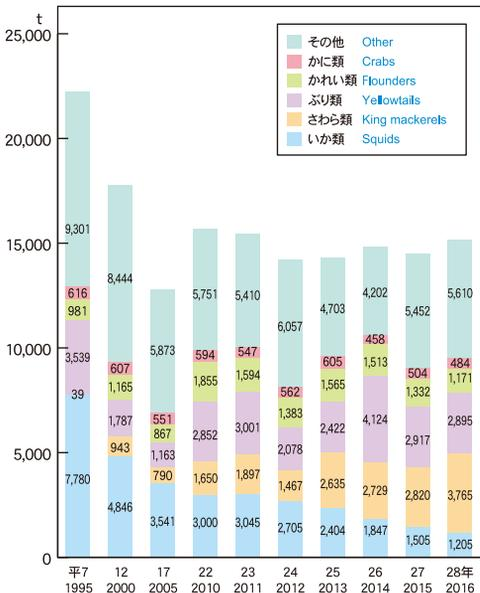
県産材活用課「木材需給報告書」

水産業

Fisheries

海面漁業魚種別漁獲量

Quantity of catches of marine fisheries by species



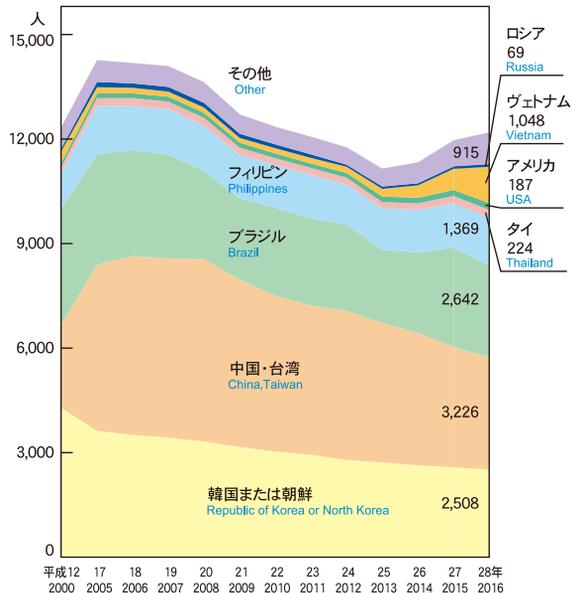
農林水産省「漁業・養殖業生産統計」

国際交流

International Relations

国籍別外国人登録者数

Registered foreigners by nationality

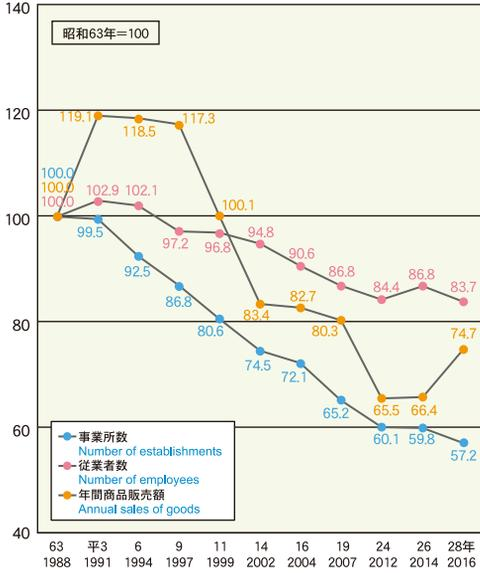


福井県観光振興課調べ

商業

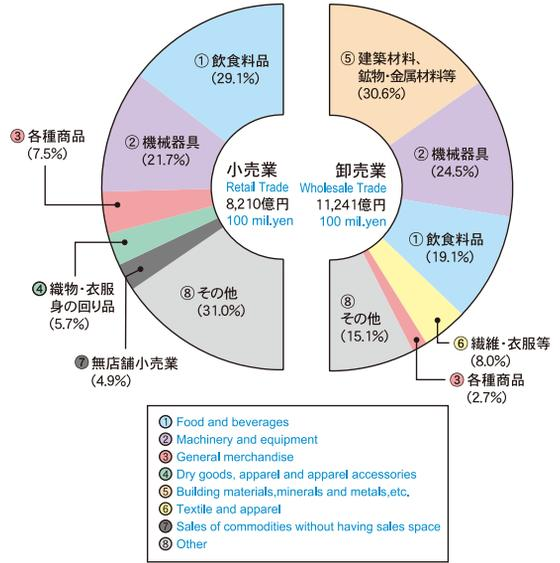
Domestic Trade

事業所数・従業者数・年間商品販売額
Indexes of number of establishments, total number of employees and annual sales of goods



福井県政策統計・情報課「商業統計調査」福井県の商業

年間販売額の産業構成比(平成28年)
Composition of annual sales of wholesale and retail trade by industry in 2016



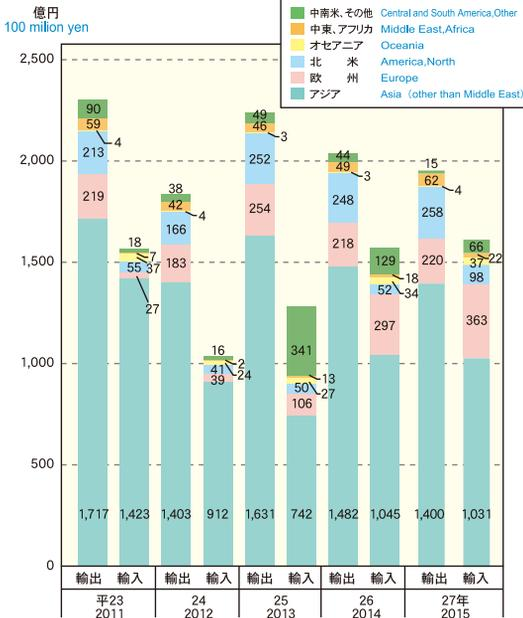
福井県政策統計・情報課「商業統計調査」福井県の商業

貿易

Foreign Trade

地域別輸出入額の推移

Change in exports and imports amount by area



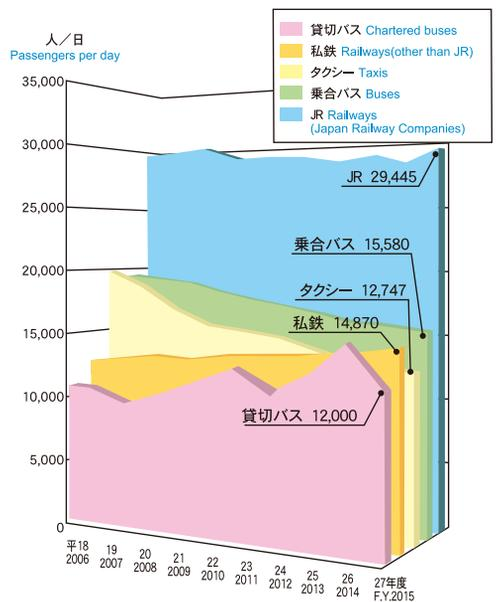
ジェトロ福井貿易情報センター「福井県の貿易」

交通

Transport

輸送人員(1日平均)

Volume of traffic passengers carried per day

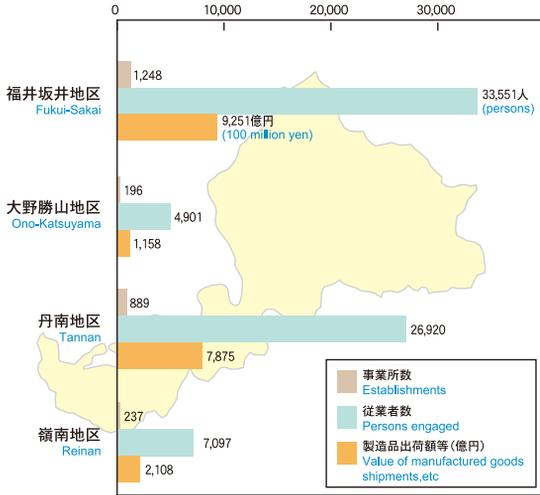


福井県政策統計・情報課「福井県統計年鑑」

鉱工業

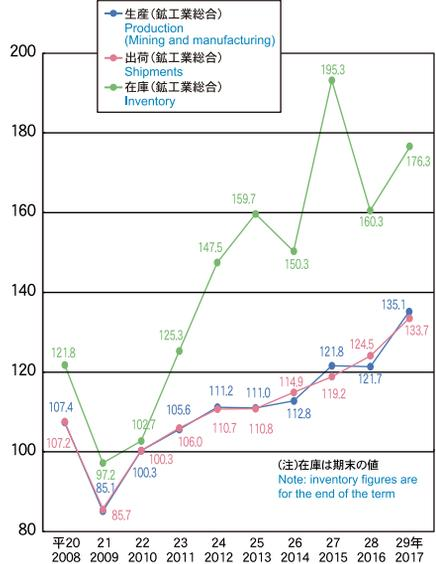
Mining and Manufacturing

製造業の地域別事業所数、従業者数および
製造品出荷額等(従業者4人以上の事業所)(平成28年)
Number of businesses, number of employees,
value of shipments of manufactured goods by area (2016)



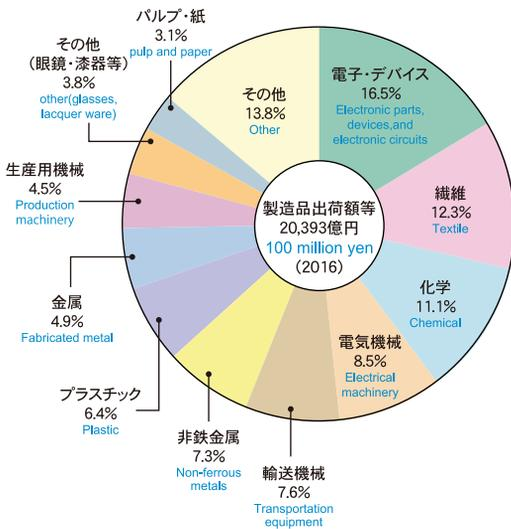
福井県政策統計・情報課「福井県の工業」

鉱工業指数の推移 (H22=100)
Indexes of industrial production, shipment and
inventory(2010=100)



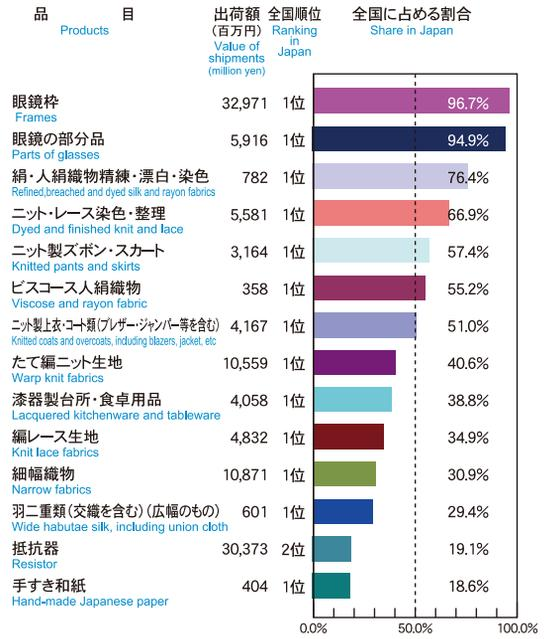
福井県政策統計・情報課「福井県鉱工業指数」

製造品出荷額等の構成比
(4人以上の事業所)(平成28年)
Percentage distribution for value of
shipments of manufactured goods
(for businesses with four or more employees)(2016)



福井県政策統計・情報課「福井県の工業」

主な工業製品と全国シェア(平成26年)
Value of shipments, national ranking, and share in national market
for major industrial products produced by businesses
with four or more employees (2014)

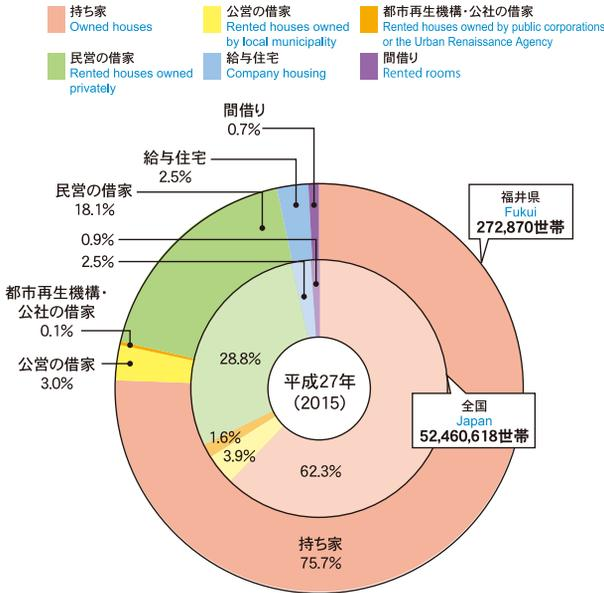


住宅

Housing

住宅の所有の関係別世帯割合

Principal households by tenure of dwelling



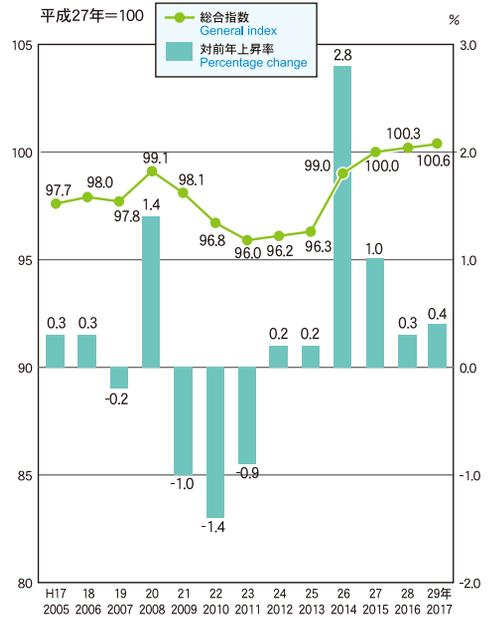
総務省「国勢調査」

物価

Prices

福井市消費者物価指数の推移

Consumer price index(Fukui City)



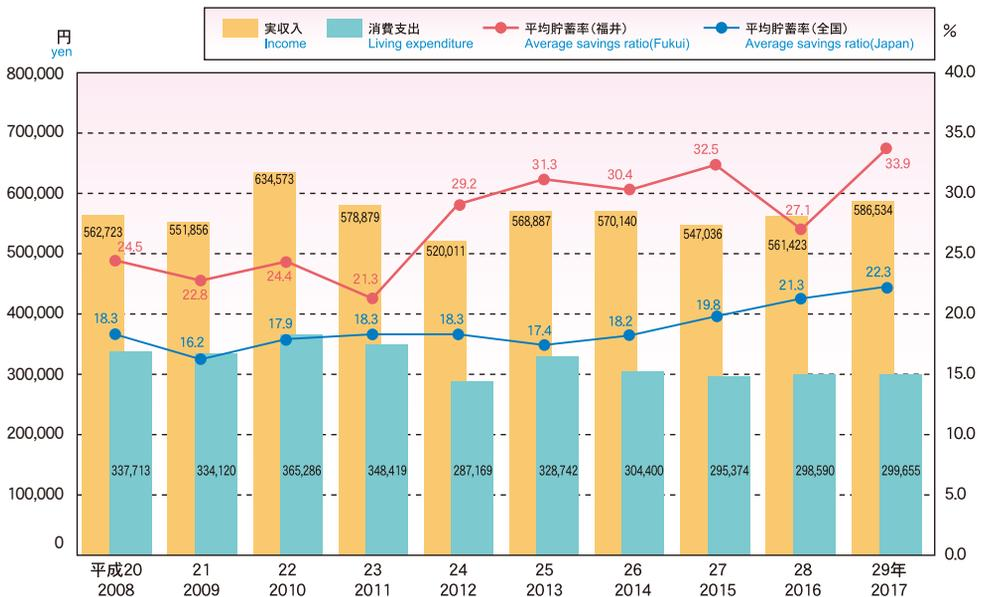
福井県政策統計・情報課「福井市消費者物価指数」

家計

Family Income and Expenditure

実収入と消費支出の推移(福井市、勤労者世帯(農林漁家世帯を含む)、1世帯当たり1か月平均)

Income and living expenditure (Fukui City, monthly average per household for wage-earning families including workers in agriculture, forestry, and fishing)



(平均貯蓄率:可処分所得に占める貯蓄純増の割合)

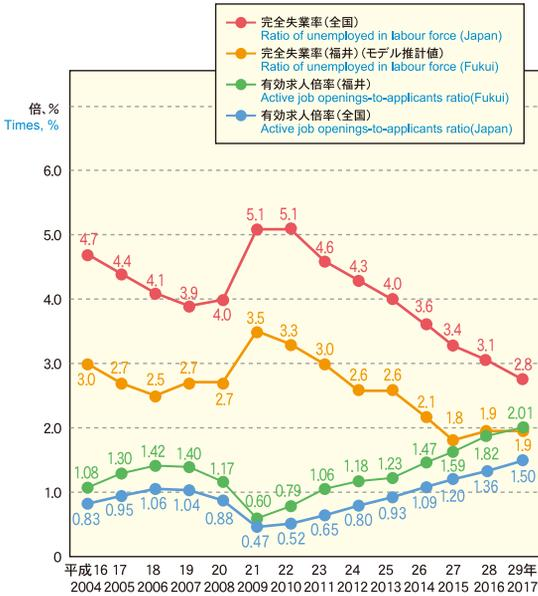
総務省「家計調査」

労働

Labour

有効求人倍率と完全失業率の推移

Active job opening to applicant ratio and overall unemployment rate

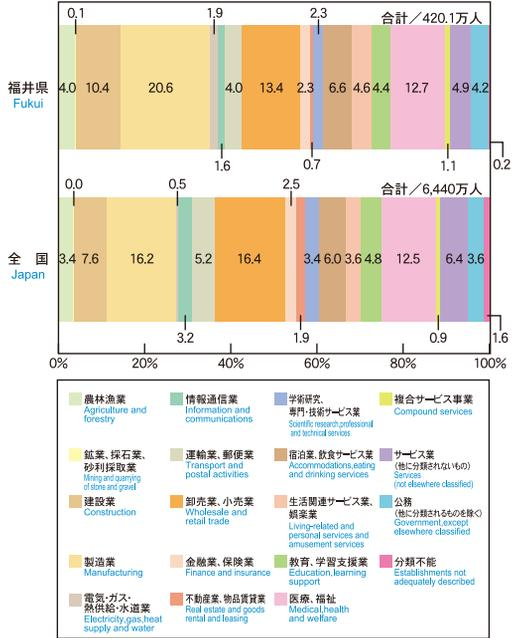


※平成23年の完全失業率(全国)は、岩手県、宮城県及び福島県を除く結果

総務省「労働力調査」、厚生労働省「福井労働局「一般職業紹介状況」

産業別就業者割合(福井県・全国)(平成28年)

Ratio of employed persons by industry in 2016

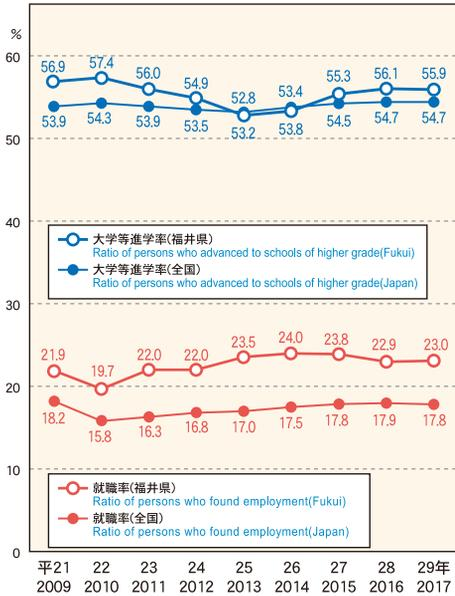


教育

Education

高等学校卒業者の進学率・就職率

Ratio of high school graduates enrolling in higher education to those entering the workforce(March graduation)



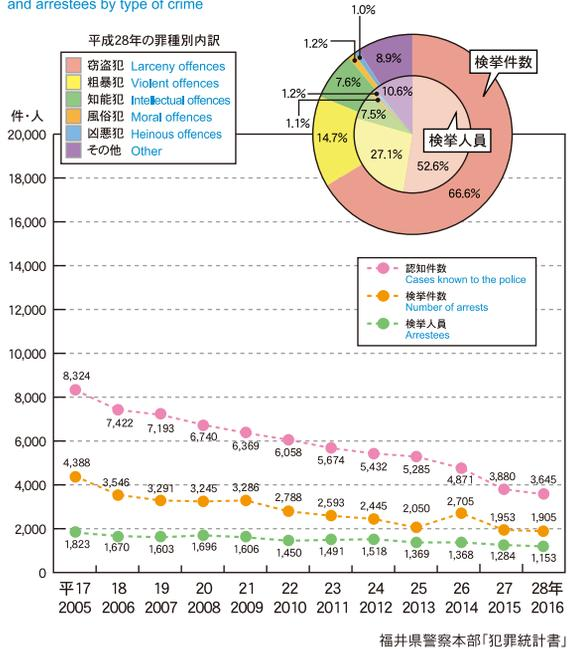
福井県政策統計・情報課「学校基本調査報告書」

司法・警察

Justice and Police

刑法犯の罪種別認知件数・検挙件数・検挙人員

Penal code crime cases known to the police,number of arrests, and arrestees by type of crime



福井県警察本部「犯罪統計書」

福祉

Social Welfare

要介護(要支援)認定者と介護保険給付額

Persons recognized as requiring nursing care (support) and amount of insurance benefits for which beneficiary is eligible

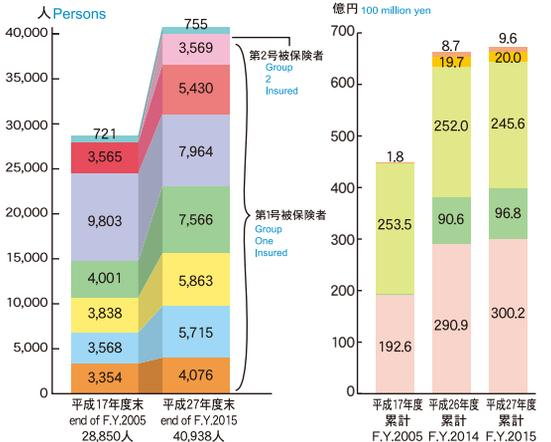
要介護(要支援)認定者



介護保険給付額



※「介護予防」を含む



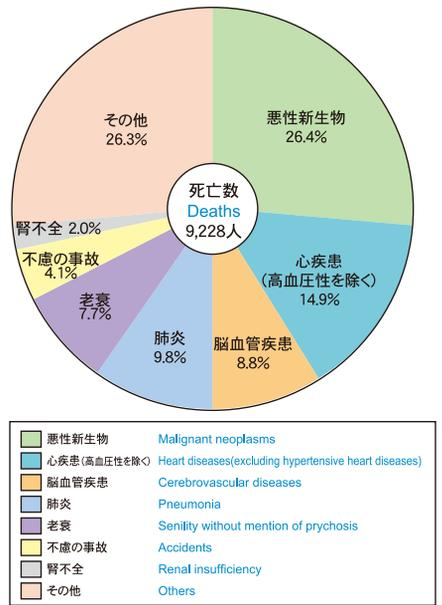
厚生労働省「介護保険状況報告年報」

保健・衛生

Health and Sanitation

死因別死亡者数の構成割合(平成28年)

Percentage distribution of deaths by cause (2016)



厚生労働省「人口動態統計」



福井県の1日

An Average Day In Fukui



平均気温 (福井地方気象台) 28年 15.6 ℃ <small>Yearly average of temperature C.Y.2016 (At Fukui Local Meteorological Observatory)</small>	電力需要量 28年度 2,201 万kWh <small>Electricity demand FY.2016 10 thousand kWh</small>	鉄道乗車人員 28年度 45,154 人 <small>Passengers carried by railways FY.2016 persons</small>
降水量 (福井地方気象台) 28年 5.5 mm <small>Precipitation C.Y.2016 (At Fukui Local Meteorological Observatory)</small>	新設住宅着工戸数 28年 11.0 戸 <small>New construction of house C.Y.2016</small>	海外渡航者数 28年 165 人 <small>Travelers abroad C.Y.2016 persons</small>
出生数 28年 16.7 人 <small>Live births C.Y.2016 persons</small>	新車登録台数 29年 115.1 台 <small>New car registrations C.Y.2017</small>	火災発生件数 28年 0.54 件 <small>Cases of fires C.Y.2016</small>
死亡数 28年 25.2 人 <small>Deaths C.Y.2016 persons</small>	上水道給水量 28年度 262.1 千m ³ <small>Water supplies FY.2016 thousand m³</small>	救急自動車出場件数 28年 77.9 件 <small>Frequencies of calls for ambulances C.Y.2016</small>
転入数 29年 37.0 人 <small>In-migrants from other prefectures C.Y.2017 persons</small>	1世帯当たり消費支出 28年 9,825 円 <small>Living expenditure per household (勤労者世帯) C.Y.2016 yen</small>	外来患者延べ人数 28年 10,833 人 <small>Total outpatients C.Y.2016 persons</small>
転出数 29年 37.6 人 <small>Out-migrants to other prefectures C.Y.2017 persons</small>	清酒消費量 (1.8ℓびん) 28年度 6,711 本 <small>Sake consumed FY.2016 bottles</small>	交通事故件数 28年 65.5 件 <small>Number of road traffic accidents C.Y.2016</small>
婚姻数 28年 9.4 件 <small>Marriages C.Y.2016</small>	ビール消費量 (633mlびん) 28年度 69,610 本 <small>Beer consumed (発泡酒含まない) FY.2016 bottles</small>	交通事故死亡者数 28年 0.14 人 <small>Persons killed by road traffic accidents C.Y.2016 persons</small>
離婚数 28年 3.1 件 <small>Divorces C.Y.2016</small>	ごみ排出量 (一人当たり) 27年度 891.0 g <small>Total volume of waste matter(per person) FY.2015</small>	道路交通法違反検挙件数 28年 92 件 <small>Arrests for traffic violations C.Y.2016</small>
睡眠時間 28年 7.47 時間、分 <small>Sleeping time per day (weekly average) C.Y.2016 hours,minutes</small>	公立図書館図書貸出数 (個人) 28年度 13,527 冊 <small>Books lent individually at public libraries FY.2016</small>	刑法犯認知件数 28年 10.0 件 <small>Penal code crime cases known to the police C.Y.2016</small>

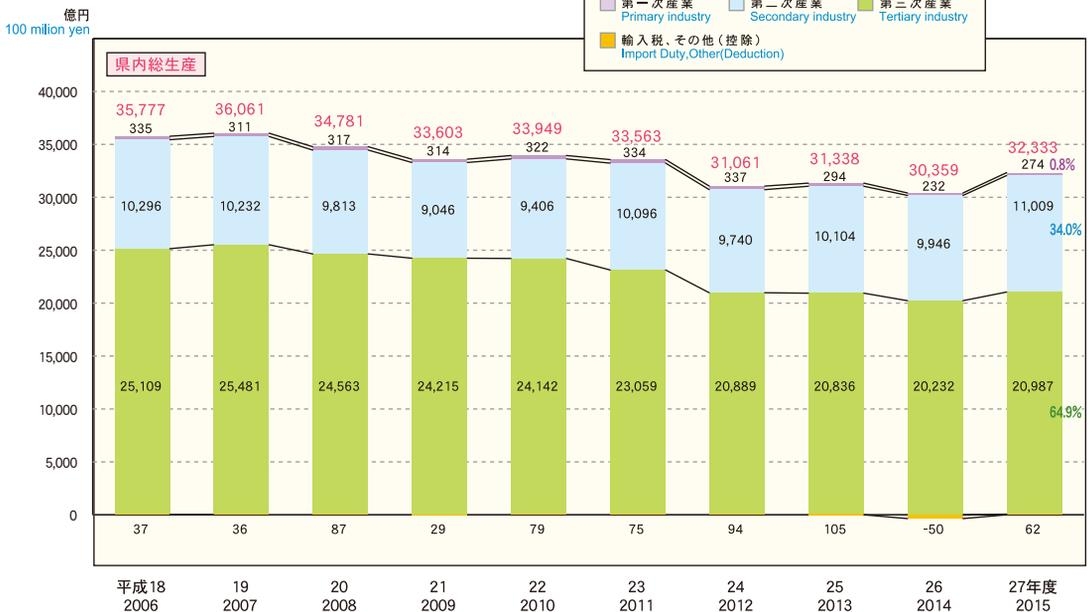


県民経済計算

Prefectural Accounts

県内総生産と産業別構成比の推移

Gross prefectural product and percentage distribution by industry



市町勢

Data by municipality

項目	人口 Population	世帯数 Households	総面積 Area	耕地面積 Area of arable land	事業所数 Establishments	従業者数 Persons engaged	製造品出荷額等 (4人以上) Value of manufactured goods shipments etc	年間商品販売額 Annual sales of goods	
	H29.10.1 Oct.01.2017 人 persons	H29.10.1 Oct.01.2017 世帯 households	H29.10.1 Oct.01.2017 km ²	H29 C.Y. 2017 ha	H26.7.1 Jul.01.2014 事業所 establishments	H26.7.1 Jul.01.2014 人 Persons	H28 C.Y. 2016 百万円 million yen	H25 C.Y.2013 百万円 million yen	
福井県計	778,329	284,100	4,190.51	40,300	44,543	408,503	2,039,261	1,843,056	Total
福井市	264,520	101,983	536.41	7,950	16,581	162,048	400,689	1,126,128	Fukui-shi
敦賀市	65,421	26,767	251.41	884	3,652	36,072	105,303	159,846	Tsuruga-shi
小浜市	29,116	11,313	233.11	1,440	1,927	14,917	34,847	52,230	Obama-shi
大野市	32,225	10,740	872.43	4,210	2,058	15,205	50,397	38,804	Ono-shi
勝山市	23,370	7,640	253.88	1,930	1,239	9,465	65,417	22,306	Katsuyama-shi
鯖江市	68,494	23,113	84.59	2,070	3,643	31,595	162,664	94,851	Sabae-shi
あわら市	28,159	9,776	116.98	3,430	1,386	14,198	195,676	26,042	Awara-shi
越前市	80,988	28,590	230.70	3,670	4,711	44,163	562,706	130,291	Echizen-shi
坂井市	89,755	30,031	209.67	6,650	4,106	37,896	311,995	116,067	Sakai-shi
永平寺町	19,463	7,313	94.43	1,010	866	9,079	16,789	14,623	Eiheiji-cho
池田町	2,492	873	194.65	471	165	1,055	1,869	711	Ikeda-cho
南越前町	10,491	3,337	343.69	1,060	453	3,049	10,813	6,618	Minami-echizen-cho
越前町	20,871	6,509	153.15	1,410	1,206	7,955	49,494	17,310	Echizen-cho
美浜町	9,610	3,866	152.35	845	598	5,186	2,884	9,155	Mihama-cho
高浜町	10,442	4,248	72.40	455	604	5,199	4,885	8,602	Takahama-cho
おおい町	8,131	3,194	212.19	745	529	4,861	2,898	4,363	Oi-cho
若狭町	14,781	4,807	178.49	2,110	819	6,560	59,934	15,110	Wakasa-cho

項目	歳入決算額 (普通会計) Revenues of ordinary accounts of local governments	歳出決算額 (普通会計) Expenditures of ordinary accounts of local governments	ごみ焼却量 Total volume of waste collection	道路実延長 Total real length of road	自家用乗用自動車数 (注) Passenger cars for household use	一般病院・一般診療所数 General hospitals and clinics	刑法犯認知件数 (注) Penal code crime cases known to the police	交通事故発生件数 Road traffic accidents	火災発生件数 Cases of fires	
	H28年度 F.Y.2016 百万円 million yen	H28年度 F.Y.2016 百万円 million yen	H27年度 F.Y.2015 トン ton	H28.4.1 Apr.01.2016 km	H29.3.31 Mar.31.2017 台	H28.10.1 Oct.01.2016 施設	H29 C.Y.2017 件	H28 C.Y.2016 件	H28 C.Y.2016 件	
福井県計	391,218	379,873	261,137	10,648.6	507,097	639	3,213	1,807	196	Total
福井市	105,657.7	104,347.7	88,633	2,464.7	173,414	281	1,468	833	53	Fukui-shi
敦賀市	28,626.5	27,062.6	24,464	514.7	41,653	51	320	152	17	Tsuruga-shi
小浜市	18,090.4	17,541.2	11,825	553.9	17,864	22	138	36	9	Obama-shi
大野市	18,982.9	18,115.5	11,332	758.0	21,915	26	86	45	4	Ono-shi
勝山市	12,576.4	12,419.4	7,375	567.5	14,926	13	45	17	8	Katsuyama-shi
鯖江市	26,525.2	25,957.9	24,059	707.6	43,698	46	224	199	19	Sabae-shi
あわら市	15,639.4	15,171.5	9,701	413.5	19,130	18	92	53	9	Awara-shi
越前市	37,464.2	35,958.5	24,776	1,059.3	52,484	58	282	130	18	Echizen-shi
坂井市	41,343.2	40,539.5	27,904	995.7	60,572	54	304	217	13	Sakai-shi
永平寺町	9,601.3	9,401.2	5,052	262.1	12,066	11	63	32	5	Eiheiji-cho
池田町	4,122.8	3,711.6	602	164.1	1,730	3	5	1	1	Ikeda-cho
南越前町	9,349.6	8,891.0	2,866	418.6	6,962	8	25	13	4	Minami-echizen-cho
越前町	14,141.1	13,304.2	6,501	474.9	14,246	12	37	27	9	Echizen-cho
美浜町	11,305.2	10,847.6	3,527	207.2	6,203	10	30	14	3	Mihama-cho
高浜町	14,998.7	14,659.9	4,186	206.7	5,802	8	30	16	9	Takahama-cho
おおい町	11,600.2	11,172.0	3,465	319.9	5,106	7	18	6	4	Oi-cho
若狭町	11,193.5	10,771.5	4,869	560.2	9,322	11	46	16	11	Wakasa-cho

(注)県計には市町不明分を含む。

The total includes the number of cars and crime cases whose locations or scenes are unidentified.

